Bruno César Grossi de Souza

ORÇAMENTO E SEGURANÇA PÚBLICA
Um Estudo de Caso do Fundo Nacional de Segurança Pública

Monografia apresentada ao Núcleo de Pesquisa em Políticas Públicas da Universidade de Brasília e à Associação Brasileira de Orçamento Público como requisito parcial à obtenção do Título de Especialista em Orçamento e Políticas Públicas.

Brasília – DF

2004

Agradecimentos

Ao longo da elaboração deste trabalho, contei com o apoio e amizade de algumas pessoas. Ainda que algumas possam ser esquecidas, não posso deixar de agradecer ao Arthur, pela ajuda e incentivo constante ao longo de sua elaboração; à Célia, pela paciência e colaboração; ao Fabiano, ao José Roberto Faria e ao professor Paulo Calmon, pela disponibilidade e atenção nos encontros e *e-mails* trocados.

Também contei com o apoio do Núcleo de Pesquisa em Políticas Públicas e da Associação Brasileira de Orçamento Público, que propiciaram um ambiente importante de reflexão e de discussão sobre finanças e políticas públicas.

Por fim, este trabalho não seria possível sem o incentivo e ajuda da Lúcia e de minha esposa Letícia, a quem dedico esta monografia.

Resumo

Este trabalho trata de um marco na história do combate à violência no País: o Plano Nacional de Segurança Pública - PNSP. Criado em 2000 pelo Governo Federal, o PNSP foi instituído em conjunto com o Fundo Nacional de Segurança Pública - FNSP. Ambos representam um claro esforço em garantir a efetividade da atuação governamental na prevenção e no combate à insegurança crescente que o País vivia.

Tais instrumentos contam exclusivamente com recursos oriundos dos Orçamentos da União, porém, na sua grande maioria, são operacionalizados com o apoio dos Estados e Municípios. Neste contexto de dualidade de recursos e operacionalização, e da ambigüidade na definição da competência legal para tratar do assunto, é que se desenvolve a presente monografia.

Visando demonstrar a situação, é desenvolvida ao longo do trabalho uma análise dos orçamentos de 1992 a 2003, com especial atenção para os convênios firmados pelo FNSP, desde sua criação.

Sumário

Introdução 8

***1 – Aspectos Conceituais* 11**

Federalismo 11

A Figura do Fundo 13

Convênios 18

***2 – Segurança Pública – Orçamentos da União* 22**

Universo Trabalhado 22

Classificações Orçamentárias anteriores a 2000 22

Classificações Orçamentárias posteriores a 1999 23

Equivalência nas Classificações Orçamentárias 24

Gastos com Segurança Pública – Todas as Despesas 29

Gastos com Segurança Pública – Exceto Pessoal 31

***3 – O Plano Nacional de Segurança Pública e o Fundo Nacional de Segurança Pública* 34**

Evolução do Papel do Ministério da Justiça 34

O Início dos Trabalhos 37

Evolução dos Dispêndios 38

O Ano 2000 39

O Ano 2001 43

O Ano 2002 45

O Ano 2003 45

Estrutura Programática do Fundo 47

4 – Conclusão 50

Anexos – Tabelas Completas dos Dados Utilizados 56

Tabela 1 - Demonstrativo dos Dispêndios por Função e Grupo de Natureza de Despesa - 1992 a 2003 - Dados Correntes a Preços Médios de 2003 57

Tabela 2 - Demonstrativo dos Dispêndios da Função Segurança Pública por Órgão e Grupo de Natureza de Despesa - 1992 - 2003 - Dados Correntes a Preços Médios de 2003 77

Tabela 3 - Demonstrativo dos Dispêndios do Ministério da Justiça por Função e Grupo de Natureza de Despesa - 2000 a 2003 - Dados Correntes a Preços de 2003 80

Tabela 4 - Demonstrativo dos Dispêndios do Ministério da Justiça, por Unidade Orçamentária, Grupo de Natureza de Despesa e Modalidade de Aplicação - 2000 a 2003 - Dados Correntes a Preços de 2003 81

Tabela 5 – Índices Utilizados na Atualização de Valores - IGP-DI 84

Tabela 6 - Convênios Firmados pelo Fundo Nacional de Segurança Pública em 2000 (valores correntes) 85

Tabela 7 - Convênios Firmados pelo Fundo Nacional de Segurança Pública em 2001 (valores correntes) 92

Tabela 8 - Convênios Firmados pelo Fundo Nacional de Segurança Pública em 2002 (valores correntes)_____104

Tabela 9 - Convênios Firmados pelo Fundo Nacional de Segurança Pública em 2003 (valores correntes)_____113

Bibliografia**_____*120***

Sites Pesquisados na Internet**_____*122***

Introdução

Em 20 de junho de 2000, o Governo Federal anunciou a implantação do Plano Nacional de Segurança Pública. Mais do que uma resposta a um acontecimento isolado ocorrido no Rio de Janeiro, o Plano visava dar maior efetividade às políticas governamentais de combate e prevenção à violência no território nacional. As medidas lançadas pelo governo pretendiam atuar em duas vertentes: de caráter repressivo e de caráter preventivo.

Neste contexto, mediante destinação de recursos da União, foi instituído o Plano, de características estratégicas, que enfatizava o esforço na integração, na operacionalidade, na intolerância ao delito, na sobreposição de ações coordenadas e na agilidade da troca de informações, buscando a eficiência do trabalho conjunto e preservando a autonomia das unidades da Federação.

Em conjunto com o Plano, por intermédio da Medida Provisória nº 2.045, de 28/06/2000, foi criado o Fundo Nacional de Segurança Pública, cujos objetivos primordiais eram garantir o reequipamento das polícias estaduais, o treinamento das polícias e guardas municipais e o aprimoramento da polícia técnico-científica. A mudança foi significativa, e o Plano realmente representou um marco na atuação federal para com o tema segurança pública pois, em boa medida, chamou para si certas responsabilidades que até então não estavam sob sua atuação direta.

A partir desses instrumentos, e tendo o Fundo sob sua responsabilidade, a Secretaria Nacional de Segurança Pública do Ministério da Justiça iniciou seus trabalhos de parcerias com os Estados e Municípios, contando com a colaboração de um Conselho Gestor, constituído por Portaria do Ministro, e contando com representantes de outras Pastas.

Considerando estes aspectos, procurou-se através deste trabalho analisar as ações e dispêndios do Governo Federal na área de segurança pública no período de 1992 a 2003. Ademais, a análise enfatiza o período de atuação do Fundo, em especial a seus convênios firmados com Estados e Municípios.

O importante a ressaltar na análise desenvolvida ao longo deste trabalho é que todas as informações pesquisadas são de domínio público, ou seja, são frutos de informações e dados prestados ou disponibilizados por vários órgãos da administração pública federal. Esta, na verdade, foi uma estratégia utilizada de maneira a verificar, não somente a eficácia e eficiência das ações do governo, mas também analisar a transparência que se deu ao tema.

Assim, este trabalho se divide em três capítulos e a conclusão. O primeiro capítulo se destina a apresentar alguns conceitos que serão utilizados ao longo do trabalho. O capítulo seguinte analisa os dispêndios realizados com a função segurança pública entre 1992 e 2003, e possibilita uma comparação entre esta função e os grupos de natureza de despesa. O terceiro capítulo, por sua vez, analisa o caso específico do Fundo Nacional de

Segurança Pública, nos anos de 2000 a 2003, com relação aos seus gastos e convênios firmados.

1 – Aspectos Conceituais

O objetivo deste capítulo é apresentar alguns conceitos importantes que irão ajudar na compreensão dos capítulos seguintes, e que também comporão a conclusão final. Desta forma, procurou-se fazer a divisão entre três blocos de conceitos principais: o primeiro relata a questão federativa, especialmente no que diz respeito à dualidade de competências entre União e Estados, na área de segurança pública; o segundo visa a demonstrar a conceituação do Fundo e sua importância na condução de uma política pública; por fim, o terceiro traz algumas definições e práticas utilizadas nos acordos firmados entre a União e os Estados e Municípios, chamados de convênios.

Federalismo

O federalismo brasileiro, mais do que um dispositivo expresso na Constituição Federal, deve ser visto como a busca pela autonomia, em especial, dos Estados. O federalismo brasileiro teve como referência o modelo norte-americano. Entretanto, na sua formação, ele foi construído de forma bem diferente. Como ressalta Abrucio e Costa[1], isto ocorreu por duas razões básicas: a) no momento da constituição do federalismo brasileiro, passou-se de um Estado centralizador para um modelo descentralizado de poder; e b) o federalismo brasileiro foi motivado apenas pela questão da autonomia dos Estados. A falta de uma distribuição igualitária de poder entre os Estados acabaria por gerar várias situações de desigualdades, propiciando até a formação de várias coalizões de uns contra os outros.

[1]ABRUCIO, Fernando Luiz e COSTA, Valeriano Mendes Ferreira. *Reforma do Estado e o Contexto Federativo Brasileiro.* Fundação Konrad-Adenauer-Stiftung. São Paulo, 1988.

Com a promulgação da Constituição de 1988, houve algumas alterações importantes neste jogo federativo: a) as receitas que a União detinha foram reduzidas frente a uma elevação da participação dos Estados e Municípios; e b) houve crescimento das atribuições do Legislativo frente ao Executivo, o que, por sua vez, fortaleceu a representação dos Estados no contexto político nacional, acentuando ainda mais a idéia de independência e autonomia.

No caso específico da segurança pública, a Constituição vigente não assegurou como competência da União, seja privativa ou não, tratar ou dispor sobre o tema. Apesar disso, é importante observar o que diz o §1º do art. 25:

> *Art. 25. Os Estados organizam-se e regem-se pelas Constituições e leis que adotarem, observados os princípios desta Constituição.*
>
> *§ 1º São reservadas aos Estados as competências que não lhes sejam vedadas por esta Constituição.*

A partir deste ponto, o tema segurança pública veio a ter sua competência remetida aos Estados; competência esta que, não possuindo regulamentação estadual específica, passaria aos Municípios. O que se observa a partir de 1988 é que este tema passou a figurar na maioria das Constituições Estaduais como um dos objetivos a serem perseguidos pela atuação local. A partir daí, cada unidade da federação, considerando suas peculiaridades, empreendeu ações específicas no combate aos crimes e na condução da política de segurança pública.

O Plano Nacional de Segurança Pública, criado em 2000, tem por objetivo principal reduzir e reprimir a criminalidade. Muitas das ações e metas contidas no Plano dependem de várias iniciativas, as quais não se restringem exclusivamente à área federal, envolvendo também outras esferas do Poder Público, os governos estaduais e municipais, além da própria sociedade civil.

Justamente nesse ponto reside a maior dificuldade de implementação de uma política única de segurança pública. A situação poderia ser resumida da seguinte forma: a União formulou um Plano Nacional e, para isso, abriu uma linha de recursos sob a égide do Fundo Nacional de Segurança Pública, também instituído em 2000; a partir daí, os Estados e Municípios formularam seus planos de segurança e os submeteram à apreciação do Governo Federal, por intermédio do Ministério da Justiça. O problema é que a constituição do Fundo não trouxe consigo obrigações ou condicionantes que não fossem o respeito estrito aos aspectos legalistas, como por exemplo, a instituição nos Estados de uma política única de segurança, o que, por sua vez, só veio a reforçar a idéia de autonomia que os Estados historicamente detêm.

A Figura do Fundo

Na história brasileira, a figura do fundo aparece no Império, por volta de1891, quando existia o "Fundo de Emancipação", que se destinava à libertação dos escravos. Entretanto, nessa época, o fundo não significava um instrumento de programação. Na República, o primeiro fundo, criado pelo Decreto nº 4.382, de 08/04/1902, chamava-se "Fundo de Amortização dos Empréstimos Internos"; o segundo fundo só veio a aparecer em 1932, com a instituição do Fundo Naval.

Mesmo assim, a constituição dos fundos não condicionou, como bem lembra Machado Júnior[2], a sistematização do planejamento das ações governamentais no País. Considerando este aspecto, as Constituições de 1946 e 1967 incluíram vários dispositivos que vinculavam parte das receitas de certos fundos a determinadas ações do governo.

Ainda assim, o conceito de Fundo só veio a ser mais bem explicitado nos art. 71 a 74 da Lei nº 4.320, de 17 de março de 1964, relatados a seguir:

> *Art. 71. Constitui fundo especial o produto de receitas especificadas que, por lei, se vinculam à realização de determinados objetivos ou serviços, facultada a adoção de normas peculiares de aplicação.*
>
> *Art. 72. A aplicação das receitas orçamentárias vinculadas a fundos especiais far-se-á através de dotação consignada na Lei de Orçamento ou em créditos adicionais.*
>
> *Art. 73. Salvo determinação em contrário da lei que o instituiu, o saldo positivo do fundo especial apurado em balanço será transferido para o exercício seguinte, a crédito do mesmo fundo.*
>
> *Art. 74. A lei que instituir fundo especial poderá determinar normas peculiares de controle, prestação e tomada de contas, sem, de qualquer modo, elidir a competência específica do Tribunal de Contas ou órgão equivalente.*

[2] MACHADO JÚNIOR, José Teixeira. *Fundos e Receitas Vinculadas.* Brasília, Revista da Associação Brasileira de Orçamento Público, volume 5, número 2, maio/agosto de 1980.

O importante a ressaltar nestes artigos é a constituição dos fundos, que a partir de então passou a ser feita por receitas especificadas e, por lei, relacionadas diretamente à realização de objetivos ou serviços.

Posteriormente, o Decreto-Lei nº 200, de 25/02/1967, estabeleceu em seu art. 172, § 2º, a autorização para o Poder Executivo instituir "Fundos Especiais de Natureza Contábil". Apesar de ter criado esta "categoria" de fundos, não houve uma caracterização clara desse instrumento. Para os juristas da época, a criação deste tipo de fundo tinha por objetivo criar um instrumento de flexibilidade operacional para os entes da administração direta que eram responsáveis por atividades específicas. Além destes, também figuram até a data de hoje os Fundos Constitucionais, que se destinam a distribuir recursos às outras unidades governamentais, conferindo assim certo grau de racionalidade à administração e partilha das receitas federais.

Vários autores consideram a instituição do Decreto-Lei nº 200, de 1967, como um marco divisor. Após sua edição, a figura dos fundos se proliferou na administração pública, sobretudo nos Estados da região Sul e Sudeste, o que perdurou até 1988. Só para se ter uma idéia, de 1967 a 1988, foram instituídos 50 novos fundos na esfera federal.

Em 1988, a Constituição Federal utilizou em vários artigos a figura do fundo, dos quais se destacam os pontos a seguir:

I) Confirmação da questão da distribuição das receitas federais para Estados e Municípios, objetivando promover o equilíbrio sócio-econômico (art.159);

II) Os fundos seriam considerados como parte integrante da Lei Orçamentária (art.165);

III) Confirmação da vedação na vinculação de receita de impostos aos fundos. Entretanto, há ressalva à repartição de receitas federais, incluindo, a partir de então, a destinação de recursos para as ações e serviços públicos de saúde, para manutenção e desenvolvimento do ensino, para realização de atividades da administração tributária e na prestação de garantias às operações de crédito por antecipação de receita (art. 167);

IV) A uma Lei Complementar, remeteu-se a instituição e o funcionamento dos fundos (art. 165);

V) A instituição de qualquer fundo sem prévia autorização legislativa foi vedada (art. 167); e

VI) Criou-se a necessidade de ratificação dos fundos existentes em 1988, no prazo de dois anos, sob pena da sua extinção, exceto os resultantes de isenções fiscais que passasem a integrar patrimônio privado e os que interessassem à defesa nacional (art.36 do ADCT).

Apesar de a Constituição estabelecer a necessidade de ratificação dos fundos num prazo máximo de dois anos, poucos tiveram a edição de uma lei específica determinando sua ratificação. Ao invés disso, o que veio a ocorrer foi o aproveitamento da edição da Lei nº 8.173, de 1991 (PPA 1991-1995) para a recriação dos fundos extintos em outubro de 1990.

Conjugado a estes preceitos Constitucionais, é importante observar o que diz Machado Júnior e Reis[3]: “O fundo por sua vez não detém personalidade jurídica, e também não se configura em órgão ou unidade orçamentária, representando tão somente um tipo de gestão financeira de recurso ou conjunto de recursos vinculados”.

Em termos da execução orçamentária, a existência de um fundo apresenta as seguintes vantagens:

- ✓ Garantia de certa linha de recursos, via vinculação de receitas;
- ✓ Descentralização da consecução dos objetivos de um programa para um determinado gestor;
- ✓ Possibilidade de se obter melhores avaliações dos resultados pretendidos;
- ✓ Maior controle entre as receitas vinculadas e os objetivos estipulados; e
- ✓ Garantia da destinação dos recursos à finalidade proposta, ainda que em exercício seguinte à sua arrecadação ou destinação.

Em oposição, alguns fatores são considerados negativos para a execução orçamentária por intermédio dos fundos:

- ✓ Rigidez na definição das ações de governo, tendo em vista suas destinações de recursos;
- ✓ Possibilidade de formação de centros de poder para administrar cada um;
- ✓ Elevação dos custos operacionais, ligados à sua manutenção; e

[3] JÚNIOR MACHADO, José Teixeira e REIS, Heraldo da Costa. *A Lei 4.320 Comentada*. Rio de Janeiro, IBAM, 1998.

- ✓ Possibilidade de duplicação de esforços para a solução de um mesmo problema.

Por fim, vale lembrar que, para a Lei Orçamentária de 2003, existem 52 fundos distribuídos entre os orçamentos fiscal e da seguridade social da União.

Convênios

A possibilidade de execução dos orçamentos de forma descentralizada veio a ser consagrada no art.10 do Decreto-Lei nº 200, de 1967, que assim dispunha:

> *Art. 10 A execução das atividades da Administração Federal deverá ser amplamente descentralizada.*
>
> *§ 1º A descentralização será posta em prática em três planos principais:*
>
> *a) dentro dos quadros da Administração Federal, distinguindo-se claramente o nível de direção do de execução;*
>
> *b) da Administração Federal para a das suas unidades federadas, quando estejam devidamente aparelhadas e mediante convênio;*
>
> c) *da Administração Federal para a órbita privada, mediante contratos ou concessões.*

Desta forma, ao se estabelecer uma parceria com os governos estaduais e municipais, haveria a necessidade de se formalizar estes acordos por meio de convênios. Convênios podem ser conceituados como "acordos firmados por entidades públicas de qualquer

espécie, ou entre estas e organizações particulares, para realização de objetivos de interesse comum dos partícipes”[4].

A única exceção para formalização de convênios está expressa na Instrução Normativa nº 01, de 15/01/1997, que assim dispõe: “*A obrigatoriedade de celebração de convênio não se aplica aos casos em que lei específica discipline a transferência de recursos para execução de programa em parceria do Governo Federal com governos estaduais e municipais, que regulamente critérios de habilitação, montante e forma de transferência e a forma de aplicação dos recursos recebidos*”. A edição desta Instrução Normativa representa um marco na conceituação e regulamentação do processo de convênios, pois é nela que estão expressos os conceitos e requisitos para formalização, execução e prestação de contas dos recursos utilizados sob esta modalidade.

Formalizados estes acordos, o órgão federal passa a se chamar concedente (ou repassador), enquanto que o governo estadual ou municipal (ou outro órgão que vier a representar estes governos) é denominado convenente (ou beneficiado). Estes convenentes podem fazer constar ou não, no ato do convênio, alguma parcela de contrapartida, que consiste no montante de recursos à conta de suas próprias expensas.

Com a edição da Lei de Responsabilidade Fiscal, em maio de 2000, adicionou-se à figura do convênio um conceito extremamente relevante, que viria afetar até as classificações orçamentárias, denominado transferência voluntária. Apesar de a Constituição já ter

[4] MEIRELES, Hely Lopes. Direito Administrativo Brasileiro. 19a. ed. Atual. São Paulo: Malheiros, 1994, p. 354.

mencionado este termo, sua caracterização veio a ser mais bem explicitada na LRF, reproduzida a seguir:

> *Art. 25 Para efeito desta Lei Complementar, entende-se por transferência voluntária a entrega de recursos correntes ou de capital a outro ente da Federação, a título de cooperação, auxílio ou assistência financeira, que não decorra de determinação constitucional, legal ou os destinados ao Sistema Único de Saúde.*

Apesar de o artigo ter caracterizado a transferência voluntária, ele abriu uma exceção preocupante. Se a entrega de recursos depender ou estiver condicionada a uma Lei, não estaremos falando de transferências voluntárias e, portanto, algumas exigências impostas a elas, como a utilização dos recursos para o pagamento de pessoal, estariam dispensadas. Ainda neste mesmo artigo, são colocadas uma série de exigências no caso de uma transferência voluntária. Destaca-se a necessidade dotação orçamentária específica, previsão orçamentária de contrapartida e o cumprimento dos limites constitucionais para as áreas da saúde e educação.

Outro ponto que se deve levar em conta é que, nem todo convênios celebrado representa uma transferência voluntária. A assinatura de um convênios pode ser decorrente de uma simples execução descentralizada. Talvez a maior dificuldade contida neste assunto, seja estabelecer de qual Ente Federado é a responsabilidade constitucional ou legal para execução de uma determinada política pública. Este é o limiar principal para um

diferenciação entre uma execução descentralizada e uma transferência voluntária, lembrando que ambos os casos devem utilizar a figura do convênio.

2 – Segurança Pública – Orçamentos da União

Universo Trabalhado

Primeiramente, a análise delimitou-se aos dados da União, considerando seus Orçamentos Fiscal e da Seguridade Social. A série estudada abarcou os anos de 1992 a 2003 devido a duas razões: a) necessidade de se trabalhar com uma série de dados anterior a 2000 (Criação do Plano Nacional de Segurança Pública); e b) dificuldades associadas ao alinhamento dos dados orçamentários, em especial, aqueles anteriores a 1990.

Classificações Orçamentárias anteriores a 2000

No âmbito das classificações orçamentárias, pode-se dizer que os anos de 1999 e 2000 representaram um divisor de águas. Até 1999, as classificações eram agregadas em Funções de Governo, estabelecidas pela Lei nº 4.320, de 17/03/1964, que se desdobravam em programas e subprogramas. Esta classificação, chamada de Funcional-Programática, foi implantada por intermédio da Portaria nº 9, de 28 de janeiro de 1974, da então Secretaria de Planejamento da Presidência da República. A função representava o maior nível de agregação das ações do Governo nos diversos setores. Os programas, desdobramento das funções, representavam os meios e instrumentos de ação, e guardavam ligação entre si, de maneira a alcançar os objetivos traçados pelo Governo, representando a ligação entre o planejamento de longo e médio prazos e o orçamento anual. Os subprogramas, por sua vez, tratados como desdobramento dos programas, representavam os objetivos parciais que poderiam ser identificados em cada programa.

Ainda nesta mesma classificação existiam os projetos e atividades, que retratavam a materialização das metas e objetivos contidos nos programas e subprogramas, sendo, portanto, considerados seus instrumentos efetivos. Procurou-se introduzir também, nesta classificação, o conceito de tipicidade, onde cada programa era típico de uma determinada função, e cada subprograma, típico de um programa determinado. Entretanto, a fim de classificar melhor certas ações, um programa específico poderia ser utilizado por mais de uma função, regra que também valia para os subprogramas. Isto acabaria por melhorar a classificação existente até então, pois tornaria possível transformar o orçamento num instrumento efetivo de programação.

Classificações Orçamentárias posteriores a 1999

Com o intuito de introduzir normas para elaboração do Plano Plurianual – PPA 2000-2003, foi editado o Decreto nº 2.829, de 29/10/1998, que estabelecia logo em seu art. 1º que "*...a partir do exercício financeiro de 2000, toda a ação finalística do Governo Federal deverá ser estruturada em Programas orientados para a consecução dos objetivos estratégicos para o período do Plano.*" Este Decreto, fixou ainda, a necessidade de rever a classificação funcional-programática (art. 3º), de realizar o inventário de ações do Governo Federal antes da elaboração do Plano e de recadastrar todas as atividades e projetos (art. 12).

Assim, em abril de 1999, com a edição da Portaria nº 42, do então Ministério do Orçamento e Gestão, a estrutura funcional-programática foi revista, passando a ter duas classificações distintas. Na primeira, a classificação funcional passou a englobar as funções que ficaram sujeitas à divisão por subfunções. Para as funções, utilizou-se o

conceito do maior nível de agregação das diversas áreas de despesa que competem ao setor público; já para subfunções, entendeu-se que estas visam a agregar determinado subconjunto de despesa. Foi mantida, entretanto, a possibilidade de combinação ou matricialidade das funções e subfunções, ou seja, estas continuariam podendo ser combinadas com funções diferentes daquelas a que estão vinculadas. Já na classificação programática ou, como se convencionou chamar, na Estrutura Programática, ficaram inseridos os Programas e suas Ações, que se subdividem conforme sua peculiaridade, em atividades, projetos ou operações especiais. Atualmente, o programa reflete um instrumento de organização da ação de governo que tem por objetivo atender a uma demanda da sociedade ou disponibilizar algum serviço, sendo mensurado por meio de indicadores estabelecidos no PPA.

Ainda em relação a esta Portaria, é importante ressaltar seus efeitos para os Estados e Municípios, pois todos deveriam aplicar estas classificações, como forma de unificá-la em todos os níveis de Governo. O prazo estabelecido para tal era a partir de 2000 para os Estados e Distrito Federal, e a partir de 2002, para os Municípios.

Equivalências nas Classificações Orçamentárias

Feito este retrospecto conceitual, importante para o entendimento da organização dos dados analisados, procurou-se estabelecer uma correlação entre a classificação existente até 1999 e a mudança ocorrida em 2000. Nela, a menor unidade da classificação funcional-programática existente até 1999 (subprograma) só foi utilizada quando necessário, a fim de se obter uma interligação mais forte com a classificação vigente desde 2000. Assim, quando houver necessidade de utilizar este detalhe, ter-se-á

precedência sobre outra classificação mais agregada, a saber: função e programa. Por exemplo, algumas programações que estavam classificadas no programa "030 – Segurança Pública" e subprograma "0015 – Custódia e Reintegração Social", ao serem correlacionadas com 2000, foram agregadas à função "14 – Direitos da Cidadania", haja vista a existência da subfunção 421, de mesma denominação do subprograma.

Partindo deste pressuposto, e considerando a mudança gerencial dos orçamentos promovida em 1999, foi necessário construir uma espécie de tabela de conversão de forma a alinhar a estrutura funcional-programática existente até aquele ano, com a classificação funcional adotada a partir de 2000.

Classificação Funcional-Programática utilizada até 1999 – Portaria nº 09, de 28.01.1974	**Classificação Funcional utilizada a partir de 2000 – Portaria nº 422, de 14.04.1999**
Funções / Programas / Subprogramas	**Funções / Subfunções**
01 – Legislativa 001 – Processo Legislativo 002 – Fiscalização Financeira e Orçamentária Externa	01 – Legislativa 031 - Ação Legislativa 032 – Controle Externo
02 – Judiciária 004 - Processo Judiciário 0013 – Ação Judiciária 0014 – Defesa do Interesse Público no Processo Judiciário	02 – Judiciária 061 – Ação Judiciária 062 – Defesa do Interesse Público no Processo Judiciário
06 – Defesa Nacional e Segurança Pública 026 – Defesa Aérea 027 – Defesa Naval 028 – Defesa Terrestre	05 – Defesa Nacional 151 – Defesa Aérea 152 – Defesa Naval 153 – Defesa Terrestre
06 – Defesa Nacional e Segurança Pública 029 – Serviços de Informações 030 – Segurança Pública 13 – Saúde e Saneamento 077 – Proteção ao Meio-Ambiente 0455 – Defesa Contra Erosão	06 – Segurança Pública 181 – Policiamento 182 – Defesa Civil 183 – Informação e Inteligência

0457 – Defesa Contra as Secas 0458 – Defesa Contra Inundações	
12 – Relações Exteriores 072 – Política Exterior 0410 – Relações Diplomáticas 0411 – Cooperação Internacional	07 – Relações Exteriores 211 – Relações Diplomáticas 212 – Cooperação Internacional
15 – Assistência e Previdência 081 – Assistência 0483 – Assistência ao Menor 0485 – Assistência à Velhice 0486 – Assistência Social Geral 0487 – Assistência Comunitária	08 – Assistência Social 241 – Assistência ao Idoso 242 – Assistência ao Portador de Deficiência 243 – Assistência à Criança e ao Adolescente 244 – Assistência Comunitária
15 – Assistência e Previdência 082 – Previdência	09 – Previdência Social
13 – Saúde e Saneamento 075 – Saúde	10 – Saúde
14 – Trabalho 078 – Proteção ao Trabalhador 080 – Relações do Trabalho	11 – Trabalho 331 – Proteção e Benefícios ao Trabalhador 332 – Relações de Trabalho
08 – Educação e Cultura 041 - Educação da Criança de 0 a 6 anos 042 – Ensino Fundamental 043 – Ensino Médio 044 – Ensino Superior 045 – Ensino Supletivo 047 – Assistência a Educandos 049 – Educação Especial	12 – Educação 361 – Ensino Fundamental 362 – Ensino Médio 363 – Ensino Profissional 364 – Ensino Superior 365 – Ensino Infantil 366 – Educação de Jovens e Adultos 367 – Educação Especial
08 - Educação e Cultura 048 – Cultura	13 – Cultura
02 – Judiciária 015 – Custódia e Reintegração Social 15 – Assistência e Previdência 081 – Assistência 0484 – Assistência ao Silvícola	14 – Direitos da Cidadania 421 – Custódia e Reintegração Social 423 – Assistência aos Povos Indígenas
10 – Habitação e Urbanismo 058 – Urbanismo 059 – Regiões Metropolitanas 060 – Serviços de utilidade Pública 16 – Transporte 091 – Transporte Urbano	15 – Urbanismo 451 – Infra-Estrutura Urbana 452 – Serviços Urbanos 453 – Transportes Coletivos Urbanos
10 – Habitação e Urbanismo 057 – Habitação	16 - Habitação
13 – Saúde e Saneamento 076 – Saneamento	17 - Saneamento

04 – Agricultura 017 – Preservação de Recursos Naturais 09 – Energia e Recursos Minerais 054 – Recursos Hídricos 13 – Saúde e Saneamento 077 – Proteção ao Meio-Ambiente 0456 – Controle da Poluição 0459 – Recuperação de Terras	18 – Gestão Ambiental 541 – Preservação e Conservação Ambiental 542 – Controle Ambiental 543 – Recuperação de Áreas Degradadas 544 – Recursos Hídricos 545 - Metereologia
03 – Administração e Planejamento 010 – Ciência e Tecnologia	19 – Ciência e Tecnologia
04 – Agricultura 014 – Produção Vegetal 015 – Produção Animal 016 – Abastecimento 018 – Promoção e Extensão Rural	20 – Agricultura 601 – Promoção da Produção Vegetal 602 - Promoção da Produção Animal 605 – Abastecimento 606 – Extensão Rural
04 – Agricultura 013 – Organização Agrária	21 – Organização Agrária
11 – Indústria, Comércio e Serviços 062 – Indústria 066 – Normatização e Fiscalização da Atividade Industrial 09 – Energia e Recursos Minerais 053 – Recursos Minerais 055 – Carvão Mineral 056 – Xisto	22 – Indústria 661 – Promoção Industrial 662 – Produção Industrial 663 – Mineração 664 – Propriedade Industrial 665 – Normalização e Qualidade
11 – Indústria, Comércio e Serviços 063 – Comércio 064 – Serviços Financeiros 065 – Turismo	23 – Comércio e Serviços 691 – Promoção Comercial 692 – Comercialização 693 – Comércio Exterior 694 – Serviços Financeiros 695 – Turismo
05 – Comunicações 021 – Comunicações Postais 022 – Telecomunicações	24 – Comunicações 721 – Comunicações Postais 722 – Telecomunicações
09 – Energia e Recursos Minerais 051 – Energia Elétrica 052 – Petróleo	25 – Energia 752 – Energia Elétrica 753 – Petróleo
16 – Transporte 087 – Transporte Aéreo 088 – Transporte Rodoviário 089 – Transporte Ferroviário 090 – Transporte Hidroviário 092 – Corredores de Transporte 093 – Transportes Especiais	26 – Transporte 781 – Transporte Aéreo 782 – Transporte Rodoviário 783 – Transporte Ferroviário 784 – Transporte Hidroviário 785 – Transportes Especiais

08 – Educação e Cultura 046 – Educação Física e Desportos	27 – Desporto e Lazer 811 – Desporto de Rendimento 812 – Desporto Comunitário
03 – Administração e Planejamento 008 – Administração Financeira 0033 – Dívida Interna 0034 - Dívida Externa 07 – Desenvolvimento Regional 038 – Programação a Cargo de Estados e Municípios 0181 – Transferências Financeiras a Estados e Municípios	28 – Encargos Especiais 841 – Refinanciamento da Dívida Interna 842 - Refinanciamento da Dívida Externa 843 – Serviço da Dívida Interna 844 - Serviço da Dívida Externa 845 – Transferências

É importante ressaltar que esta correlação visou a permitir a evolução dos orçamentos, considerando o nível de agregação das funções adotadas a partir de 2000. Ademais, procurou-se abrir cada uma destas funções em Grupos de Natureza de Despesa – GND, a fim de interligar uma classificação mais agregada, como é o caso das funções, com o objeto do gasto, neste caso, os GND's. Da mesma forma que a classificação funcional-programática, a codificação destes GND's também foi revista, de modo a eliminar a distinção entre dívida interna e dívida externa, à medida que isso viria a ser identificado por ações específicas.

Em resumo, a série obtida retrata ou está alinhada à classificação vigente, tanto no que diz respeito às funções, quanto aos GND's. A série consta na Tabela 3.1 – Gastos por Função e Grupos de Natureza de Despesa – 1992 a 2003, anexa a este trabalho, e foi construída tendo como base três momentos da execução orçamentária: a Lei Orçamentária Anual, a Lei e suas alterações, ou Lei + Créditos, e a Execução de cada ano, tendo sido considerado para tal o empenho liquidado.

Gastos com Segurança Pública – Todas as Despesas

Várias funções foram abertas, demonstrando a evolução dos dispêndios (empenhos liquidados) desde 1992, de maneira a possibilitar uma comparação da área de segurança pública com as demais ações de Governo. De forma destacada, apresenta-se a seguir a evolução da execução na Função Segurança Pública, considerando todos os grupos de despesa.

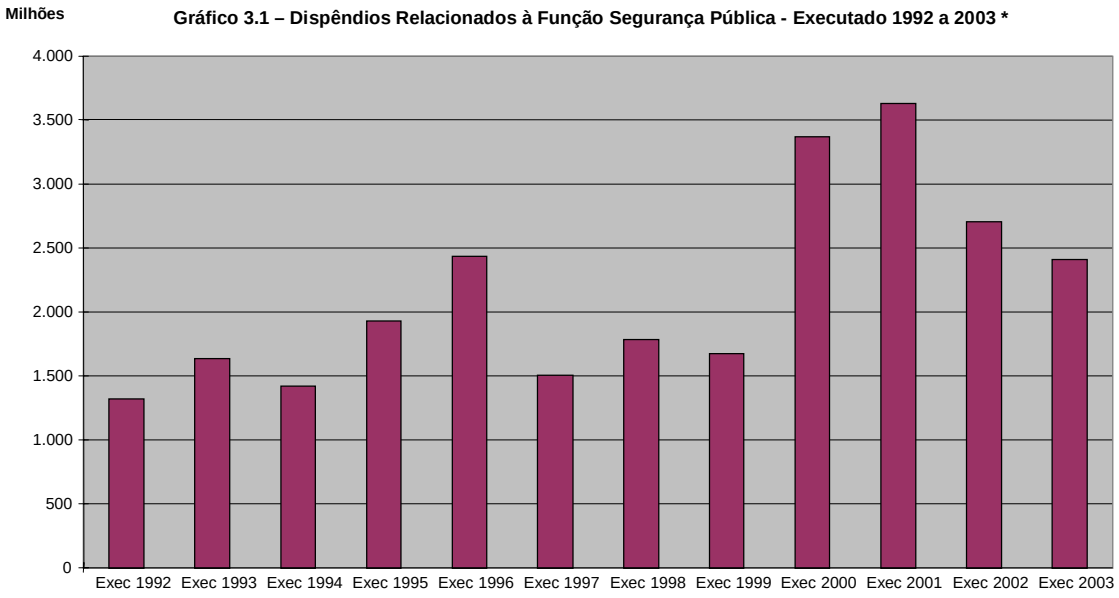

* Dados corrigidos a preços médios de 2003.

De posse destes dados, um fato que chama a atenção é seu comportamento não linear e, até mesmo inconstante, em todo o período da série. Uma primeira baixa pode ser observada em 1994, mas ela não é justificada por nenhum direcionamento de ação específica para o setor, mas simplesmente pela condução da política econômica do País, haja vista a troca de moeda, o que possibilitou somente um crescimento nas despesas consideradas obrigatórias (utilizando um conceito mais recente). Em 1996, observa-se a existência de um pequeno pico, o que não significa a ocorrência de uma situação

extraordinária ou elevação considerável no nível de investimentos para a área, mas retrata apenas uma tendência de crescimento verificada nos anos anteriores, em especial quanto às despesas de pessoal. O que deve ser observado com mais cuidado é a queda expressiva verificada entre 1997 e 1999. Em que pese a situação fiscal vivida nesses anos, tendo em vista o acordo firmado em 1998 com o Fundo Monetário Internacional – FMI, com metas de superávit primário bem rígidas, e as crises internacionais que abalaram a economia nacional, a classificação aplicável nestes anos foi significativamente alterada. Isto se deveu a duas razões: a primeira diz respeito aos gastos nesta função executados pela Presidência da República e a segunda, aos gastos de pessoal a cargo do Ministério da Justiça.

Os dois casos acabam por ter a mesma explicação: dada a facilidade ou flexibilidade de classificação, tendo em vista a possibilidade de combinações entre funções, programas e subprogramas, muitas vezes acaba por formar-se um entendimento equivocado sobre como se classificar uma despesa. Tanto para a Presidência da República, quanto para o Ministério da Justiça, nestes anos, entendeu-se que principalmente a parte relativa ao pagamento de pessoal estaria ligada, ou faria mais sentido estar relacionada à função de administração, e não ligada a alguma função específica. Entretanto, se nos ativermos aos conceitos expressos tanto nos Manuais Técnicos de Orçamento da época, quanto nos de agora, podemos ver que a Função representa o maior nível de agregação das diversas áreas de despesa.

Segundo Giacomoni[5], “a finalidade principal da classificação funcional é fornecer as bases para a apresentação de dados e estatísticas sobre os gastos públicos nos principais segmentos em que atuam as organizações do Estado”. O que podemos concluir é que, se revertida esta imprecisão observada nos anos de 1997 a 1999, os gastos com segurança pública tendem a ter um crescimento relativamente estável nos anos de 1992 a 1999.

Há que se ressaltar, neste mesmo período, a criação, em janeiro de 1995, da Secretaria de Planejamento de Ações Nacionais de Segurança Pública – SEPLANSEG, do Ministério da Justiça – MJ, transformada em setembro de 1997 na atual Secretaria Nacional de Segurança Pública – SENASP. Esta, por sua vez, tem por missão assessorar o Ministro na definição e implementação da política nacional de segurança pública, além de administrar o Fundo Nacional de Segurança Pública.

É inegável o crescimento observado a partir de 2000. Apesar de as despesas de pessoal terem retornado à função segurança pública, as demais despesas também tiveram um crescimento considerável. Tal fato se deve essencialmente ao lançamento, em junho de 2000, do Plano Nacional de Segurança Pública – PNSP, e da criação do Fundo Nacional de Segurança Pública - FNSP, vinculado ao Ministério da Justiça. Implementado como um Plano de Ações, o PNSP objetivava o aperfeiçoamento do sistema de segurança pública brasileiro, por meio de propostas que integrassem políticas de segurança, políticas sociais e ações comunitárias, de forma a reprimir e prevenir o crime, reduzir a impunidade e elevar a sensação de segurança dos cidadãos. Em conjunto com este instrumento, foi instituído pela Medida Provisória nº 2.045, de 28 de junho de 2000, o

[5] GIACOMONI, James. *Orçamento Público*. São Paulo: Editora Atlas, 2002, p.98

FNSP, cujo objetivo é, entre outros, promover o reequipamento das polícias estaduais, o treinamento e qualificação dos policiais civis e militares e de guardas municipais e o aprimoramento das atividades de polícia técnica e científica.

Gastos com Segurança Pública – Exceto Pessoal

Como forma de se obter o real impacto desta medida, e extrair o efeito da mobilidade das despesas de pessoal quanto à função segurança pública, apresentam-se no gráfico abaixo as despesas executadas de 1992 a 2002, excetuando-se pessoal.

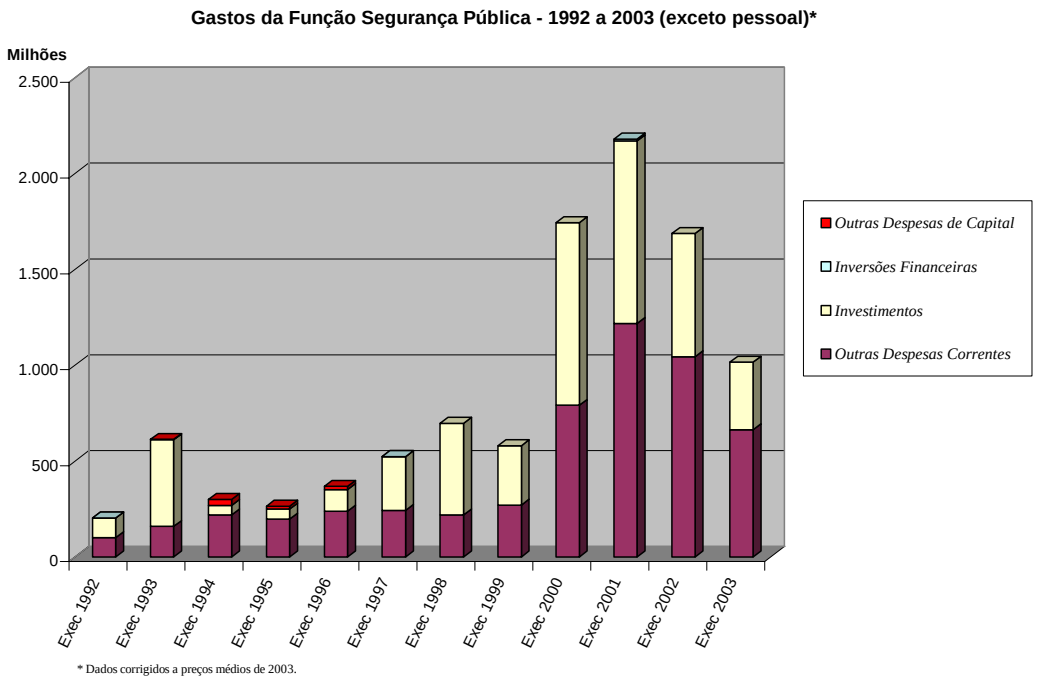

Neste gráfico, destaca-se o crescimento considerável em 1993, especialmente no que diz respeito ao grupo de investimentos. Tal elevação foi provocada pelos gastos realizados em defesa civil (defesa contra enchentes e secas) naquele ano. Ademais, podemos ver que, ao se retirarem as despesas com pessoal, a série ganha uma certa estabilidade até 1999, com o crescimento vertiginoso observado em 2000, especialmente no que diz respeito aos investimentos, um dos principais objetivos do Plano criado. É importante

ressaltar também, o crescimento verificado em 1998, ano em que a SENASP pôde dar início, de fato, a suas atividades, limitada, entretanto, como todo o Ministério da Justiça, pelo ajuste fiscal promovido pelo Governo Federal, face às crises externas que enfraqueciam a economia nacional.

3 – O Plano Nacional de Segurança Pública e o Fundo Nacional de Segurança Pública

Evolução do papel do Ministério da Justiça

Antes de discorrer sobre o Plano em si e seu Fundo, é importante ressaltar o papel do Ministério da Justiça ao longo dos anos, desde sua criação, como Secretaria de Estado de Negócios da Justiça, em julho de 1822, até os dias atuais. Nestes 182 anos de existência, o Ministério sempre conservou em sua missão assegurar a cidadania, a justiça e a segurança pública. Essa relação direta com a garantia na condução de políticas relacionadas com segurança pública torna-se ainda mais reveladora quando observamos a evolução dos gastos de 1992 a 2003, considerando a função segurança pública e sua distribuição entre os vários Órgãos[6] da União, expressa no gráfico a seguir.

Gráfico 4.1 - Evolução dos Gastos na Função Segurança Pública 1992-2003 - Por Órgão*

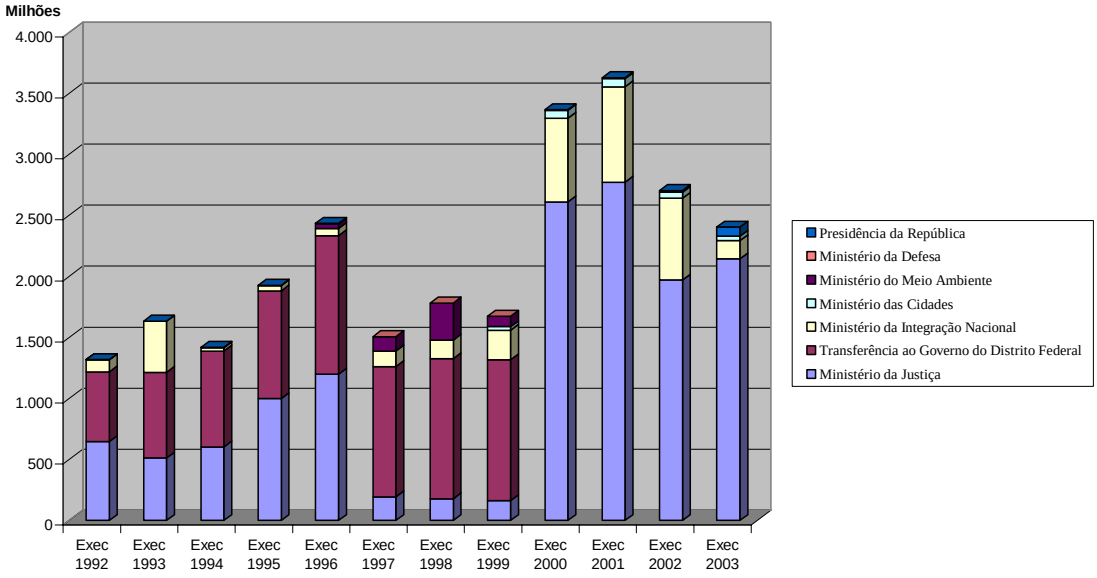

* Valores atualizados a preços médios de 2003

[6] A denominação dos Órgãos expressa aqui guarda relação com a sua nomenclatura atual.

A despeito da assimetria na evolução dos gastos da função segurança pública já relatada no capítulo anterior, agora se tem evidência do fato traduzido por Órgãos. Até 1999, verifica-se uma predominância destes gastos relacionados no Órgão responsável pelas Transferências feitas ao Governo do Distrito Federal (recursos sob a supervisão do Ministério da Fazenda), sendo que, após 2000, há uma alta concentração destes dispêndios no Ministério da Justiça. Da mesma forma que no capítulo anterior, ao se retirar o dispêndio com pessoal, identifica-se que as despesas relacionadas às Transferências ao GDF praticamente desaparecem, passando a estar, até 1999, concentradas no Ministério da Justiça. Exceção deve ser feita em relação aos anos de 1993 e 1999, quando os Ministérios da Integração Nacional e do Meio Ambiente, respectivamente, suplantaram os gastos da Justiça, conforme demonstrado no gráfico a seguir.

Gráfico 4.2 - Evolução dos Gastos com Segurança Pública 1992-2003 - Por Órgão (exceto Pessoal)*

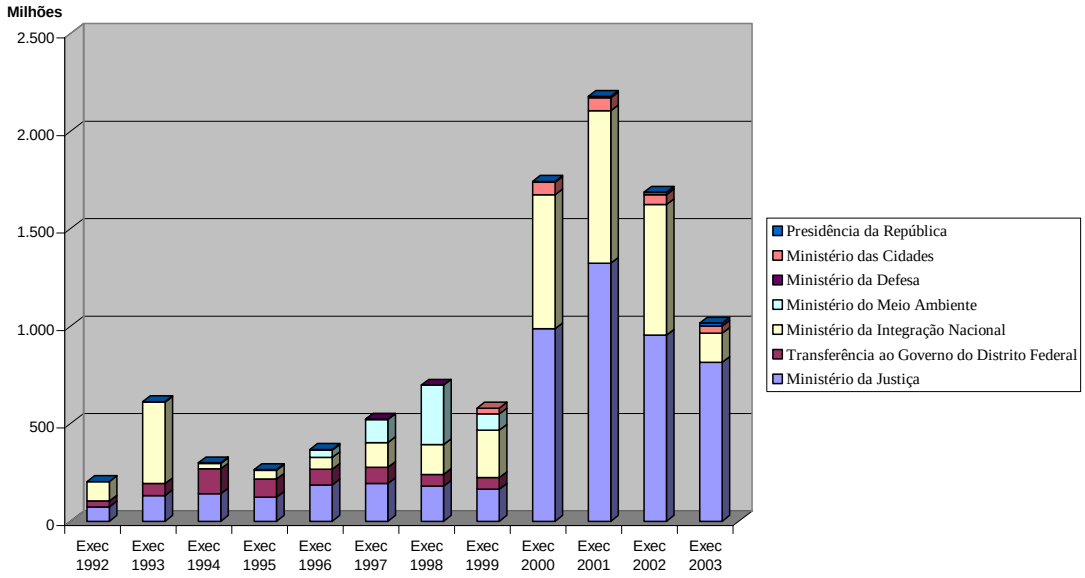

* Dados atualizados a preços médios de 2003

As ações desenvolvidas pela Integração Nacional e pelo Meio Ambiente estavam relacionadas à defesa civil, fato que volta a ocorrer após o ano 2000, quando verificamos a grande evolução dos dispêndios do Ministério da Justiça, em função da implementação do Plano Nacional de Segurança Pública – PNSP.

O PNSP, como se convencionou chamar o Plano, surgiu no final do primeiro semestre de 2000 como um Plano de Ações que visava a dar efetividade às políticas governamentais de combate e prevenção à violência. O Plano englobava duas vertentes básicas de atuação: a primeira, de caráter preventivo, e a segunda, de caráter repressivo. Nessas duas linhas de atuação, os objetivos traçados versavam sobre o aperfeiçoamento do sistema de segurança pública brasileiro, por meio de propostas que integrassem políticas de segurança, políticas sociais e ações comunitárias, de forma a reprimir e prevenir o crime, reduzindo a impunidade, aumentando a segurança e tranqüilidade do cidadão. Operacionalmente, o Plano foi divido em quatro partes ou conjunto de medidas, contendo 15 Compromissos, que, por sua vez, se desdobravam em 124 ações, estabelecendo num primeiro momento o horizonte temporal de 2000 a 2002. As quatro partes eram caracterizadas por sua abrangência ou competência: Governo Federal, Governo Federal com parcerias dos Estados, medidas de natureza normativa e medidas de natureza institucional.

Em conjunto com o Plano, como já foi dito, criou-se o Fundo Nacional de Segurança Pública, por intermédio da Medida Provisória nº 2.045, de 2000, cujo objetivo central era apoiar financeiramente os Estados e Municípios no desenvolvimento de seus projetos na área de segurança pública. Em outubro de 2003, a Lei nº 10.746 alteraria esta MP (já

convertida na Lei nº 10.201, de 14/02/2001), acrescentando ao art. 1º a possibilidade de apoiar projetos na área de prevenção à violência, desde que enquadrados nas diretrizes do Plano de Segurança Pública do Governo Federal. A curiosidade presente neste breve enlace jurídico é que já na redação original da Lei nº 10.201, de 2001, constava no parágrafo único do art.1º, o seguinte texto: "O FNSP poderá apoiar, também, projetos sociais de prevenção à violência, desde que enquadrados no Plano Nacional de Segurança Pública e recomendados pelo Gabinete de Segurança Institucional da Presidência da República – GSI/PR, ao Conselho Gestor do Fundo". Há que se observar que a mudança foi sutil, entretanto, importante, pois não haveria mais recomendação do GSI/PR ao Conselho Gestor do Fundo, o que denota uma centralização na decisão de apoiar estes projetos no âmbito do Ministério da Justiça. Esta Lei de 2003 acabou por alterar uma série de outros dispositivos da Lei original, mas estes efetivamente só tiveram impacto para os convênios firmados a partir de então.

O Início dos Trabalhos

O Fundo, ou FNSP, está inserido na ação de número 93 do Plano e, no momento da sua instituição, contou com recursos da ordem de R$ 330 milhões (valores constantes para 2000), com uma distribuição de R$ 36 milhões para custeio e R$ 294 milhões para investimentos. O passo seguinte foi a instituição do Conselho Gestor, previsto na sua Lei, responsável por examinar e aprovar os projetos apresentados. Na sua avaliação, o Conselho priorizaria, dentre outros aspectos, o ente federado ou Município que se comprometesse com a redução do índice de criminalidade, com a elevação do índice de apuração de crimes sancionados com pena de reclusão, com o desenvolvimento de ações integradas das polícias civil e militar e com o aperfeiçoamento do contingente policial ou

da guarda municipal, em prazo pré-estabelecido. Outra medida adotada foi a de determinar aos Estados que pretendessem pleitear os recursos do Fundo, que formulassem e apresentassem seus Planos Estaduais de Segurança Pública à SENASP.

É importante frisar que o Plano previa outras ações, em especial, aquelas relacionadas ao desempenho das atividades das polícias federal e rodoviária federal, e que estas puderam ser incrementadas com maior agilidade, gerando resultados mais rápidos do que o desempenho do Fundo. Ainda assim, já entre agosto e setembro de 2000, o Ministério da Justiça tinha assinado vários convênios com Goiás e com o Distrito Federal, visando a garantir a execução do Plano de Segurança Integrado da Região do Entorno do DF, sendo que, até novembro desse ano, cerca de 75% dos recursos executados pelo Fundo já tinham sido repassados aos Estados.

Evolução dos Dispêndios

O gráfico seguinte retrata o nível de execução para os dispêndios do Fundo, tendo em vista o valor autorizado, levando em conta a Lei Orçamentária mais seus créditos adicionais (que será chamada de Lei + Créditos a partir deste ponto), para os anos de 2000 a 2003, separando-se por grupo de natureza de despesa.

Gráfico 4.3 - Evolução dos Gastos do Fundo nacional de Segurança Pública - 2000-2003*

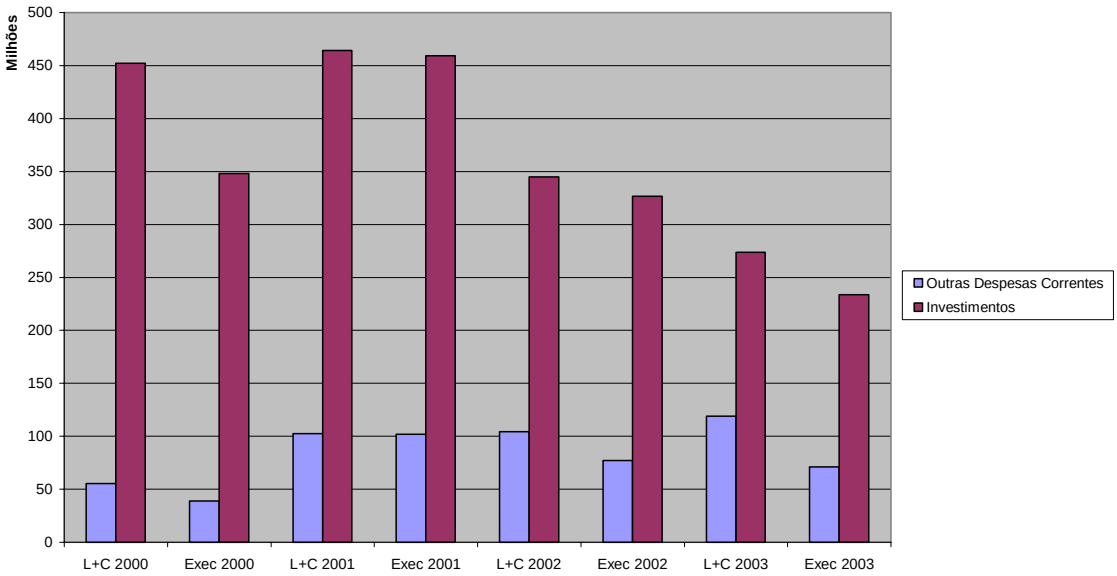

* Valores atualizados a preços médios de 2003.

O Ano 2000

O ano 2000 representa o início da execução do Fundo. Nele e em todos os anos seguintes, a utilização mais intensiva de recursos localizou-se no grupo de investimentos. Esta característica acompanha a legislação traçada para a aplicação dos recursos do Fundo. Nela percebe-se a preocupação maior com o reequipamento das polícias estaduais, das guardas municipais e, partir de 2003, dos bombeiros militares. Na sua redação original, anterior à alteração ocorrida em 2003, a aplicação dos recursos do Fundo, prevista no art. 4º, da Lei nº 10.201, de 2001, deveria ser feita da seguinte forma:

> *Art. 4º O FNSP apoiará projetos na área de segurança pública, destinados, dentre outros, a:*
>
> *I - reequipamento das polícias estaduais;*
> *II - treinamento e qualificação de polícias civis e militares e de guardas municipais;*
> *III - sistemas de informações e estatísticas policiais;*
> *IV - programas de polícia comunitária; e*
> *V - polícia técnica e científica.*

Apesar de haver outras possibilidades de aplicação de recursos, como a capacitação de policiais e o incremento dos sistemas de informações e estatística, os convênios que mais receberam recursos foram aqueles que traziam no seu bojo a questão do reequipamento. Isto pode ser explicado de duas formas: a primeira diz respeito ao valor agregado destes itens, haja vista o custo de aquisição de veículos, armas, munições, coletes balísticos, entre outros; e a segunda é que para se construir uma solicitação de recursos para a União, era mais fácil demonstrar a carência de equipamentos, latente em todos os convênios observados.[7] Para se ter uma idéia, em 2000, dos 115 convênios aprovados, cerca de 70% destinavam recursos para esta finalidade. Um outro ponto importante é que neste mesmo ano, cerca de 15% do total de convênios era destinado à construção ou reforma de alguma unidade de segurança o que, ao se observar os objetivos traçados na legislação, talvez só guarde relação com o *caput* do art. 4º, retratado anteriormente, no que diz respeito à questão dos "dentre outros".

Em termos de execução orçamentária do ano de 2000[8], considerando a posição de Lei+Créditos de R$ 507,6 milhões, a execução totalizou R$ 387,1 milhões, o que representa 76,2% do total. Este percentual, aparentemente razoável, deve ser analisado em conjunto com a operacionalização do Fundo, que só se deu a partir da metade do ano, e considerando que a totalidade dos recursos foi despendida em parcerias com Estados e o Distrito Federal, ou seja, dependente de convênios. É importante ressaltar que o processo de convênio não tende a ser uma situação trivial, pois envolve várias fases, desde um completo levantamento das necessidades do ente solicitante, demonstrativo das ações que serão desenvolvidas, critérios de desempenho estabelecidos de acordo com a

[7] A relação dos convênios analisados consta de Anexo específico a este trabalho.

especificidade da área do governo com a qual se pretende pleitear recursos, até situações de cunho legal, como por exemplo, não ter dívidas com a União ou não estar em débito com relação às prestações de contas de recursos que porventura tenham sido solicitados no passado.

De forma a demonstrar não somente o ano de 2000, apresenta-se a seguir uma tabela dos valores totais dos convênios assinados, agregados por Estados, bem como sua participação percentual sobre o total geral, para os exercícios de 2000 a 2003.

[8] Dados atualizados a preços médios de 2003

Convênios - Fundo Nacional de Segurança Pública - 2000 a 2003*

em R$ mil

Estados	Anos							
	2000		2001		2002		2003	
	Valores	%	Valores	%	Valores	%	Valores	%
Acre	7.102	1,8%	10.431	2,0%	7.218	1,8%	3.956	1,4%
Alagoas	7.691	2,0%	9.756	1,9%	4.052	1,0%	3.870	1,4%
Amapá	4.615	1,2%	8.363	1,6%	368	0,1%	8.345	3,0%
Amazonas	7.691	2,0%	14.763	2,8%	34.025	8,6%	7.754	2,7%
Bahia	23.074	5,9%	29.130	5,5%	12.872	3,3%	10.523	3,7%
Ceará	13.844	3,6%	21.673	4,1%	12.062	3,1%	9.217	3,3%
Distrito Federal	12.306	3,2%	21.711	4,1%	7.060	1,8%	5.693	2,0%
Espírito Santo	12.306	3,2%	21.639	4,1%	0	0,0%	8.000	2,8%
Goiás	30.491	7,8%	26.482	5,0%	3.008	0,8%	8.315	2,9%
Maranhão	12.306	3,2%	12.544	2,4%	10.294	2,6%	5.052	1,8%
Minas Gerais	18.459	4,7%	33.616	6,4%	22.759	5,8%	30.024	10,6%
Mato Grosso	12.306	3,2%	14.933	2,8%	2.333	0,6%	8.338	2,9%
Mato Grosso do Sul	12.306	3,2%	18.119	3,4%	9.737	2,5%	9.000	3,2%
Pará	14.111	3,6%	19.512	3,7%	13.583	3,4%	11.474	4,1%
Paraíba	4.615	1,2%	12.544	2,4%	4.463	1,1%	5.500	1,9%
Pernambuco	23.074	5,9%	27.018	5,1%	27.026	6,8%	15.115	5,3%
Paraná	21.536	5,5%	29.039	5,5%	30.056	7,6%	6.845	2,4%
Piauí	7.691	2,0%	9.840	1,9%	1.695	0,4%	5.727	2,0%
Rio de Janeiro	30.765	7,9%	37.158	7,1%	14.911	3,8%	38.737	13,7%
Rio Grande do Norte	4.615	1,2%	9.756	1,9%	1.142	0,3%	8.000	2,8%
Rio Grande do Sul	23.074	5,9%	24.949	4,8%	8.718	2,2%	19.981	7,1%
Rondônia	3.092	0,8%	11.429	2,2%	491	0,1%	4.166	1,5%
Roraima	4.615	1,2%	9.418	1,8%	3.066	0,8%	3.671	1,3%
Santa Catarina	15.383	3,9%	1.045	0,2%	24.920	6,3%	7.252	2,5%
São Paulo	48.870	12,5%	73.276	14,0%	125.451	31,8%	39.348	13,9%
Sergipe	6.153	1,6%	8.711	1,7%	3.045	0,8%	3.840	1,4%
Tocantins	7.691	2,0%	8.363	1,6%	13.326	3,4%	2.362	0,8%
Total Geral	**389.783**	**100,0%**	**525.218**	**100,0%**	**397.685**	**100,0%**	**290.102**	**100,0%**

* Valores atualizados a preços médios de 2003

De posse destes dados, a análise deve retornar à questão dos critérios de distribuição dos recursos, só que agora não mais por tipo de projeto, mas por Estado. Inicialmente, vale a pena citar mais uma vez o art. 4º, da Lei nº 10.201, de 2001, que dispunha:

Art. 4º.....

§1º Os projetos serão examinados e aprovados pelo Conselho Gestor.

§2º Na avaliação dos projetos, o Conselho Gestor priorizará, dentre outros aspectos, o ente federado ou Município que se comprometer com os seguintes resultados:

I - redução do índice de criminalidade;

II - aumento do índice de apuração de crimes sancionados com pena de reclusão;

III - desenvolvimento de ações integradas das polícias civil e militar; e

IV - aperfeiçoamento do contingente policial ou da guarda municipal, em prazo pré-estabelecido.

§3º Só terão acesso aos recursos do FNSP o ente federado que tenha instituído, em seu âmbito, plano de segurança pública, ou o Município que mantenha guarda municipal, visando à obtenção dos resultados a que se refere o parágrafo anterior.

Com base nestas exigências, a SENASP desenvolveu e apresentou ao Conselho Gestor do Fundo alguns critérios de distribuição de recursos, considerando que vários Estados cumpriram com as disposições legais quanto à sua formalização. O passo seguinte foi fazer uma ponderação entre três critérios: população, efetivo de policiais civis e militares e números de homicídios. O resultado desta ponderação foi aplicado sobre o volume de recursos do Fundo que haviam sido aprovados, produzindo, então, o montante que cada Estado teria para receber. Certamente, ao longo da execução, alguns ajustes foram necessários em função das demandas apresentadas pelos Estados.

O Ano 2001

O ano de 2001 foi, sem dúvida, o melhor ano para a execução das políticas e do orçamento do Fundo, que contou com recursos da ordem de R$ 566,5 milhões (valor de Lei + Créditos) e uma execução de R$ 561,2 milhões, ou seja, aproximadamente 99 % do total. Há que se considerar ainda que a Lei Orçamentária de 2001 consignou ao Fundo

recursos da ordem de R$ 650,1 milhões e que, devido à necessidade de atender despesas no âmbito do próprio Ministério da Justiça, em especial, para a SENASP, foram remanejados R$ 83,6 milhões. Ademais, neste ano foram aprovados 209 convênios, num valor total de R$ 525,2 milhões (atualizados a preços médios de 2003), o que representa um acréscimo da ordem de 35%, em relação a 2000. Nesse ano, também se iniciou a formalização de convênios com Municípios, que somaram 58 convênios.

Um outro dado importante diz respeito à formalização e assinatura dos convênios, pois do total aprovado, 122 convênios foram assinados em dezembro. Destes, 112 tiveram sua liberação integral ainda no mesmo mês. Este prazo tão curto acaba por desassociar o repasse de recursos a uma pretensa exigência ou condição técnica que a União poderia dispor quando da assinatura dos convênios com os Estados ou Municípios. Além disso, para efeito de acompanhamento da execução, acaba-se por introduzir um lapso temporal pernicioso entre o aspecto financeiro e o aspecto físico, tendo em vista que o primeiro é verificado no momento do repasse de recursos, e o segundo só poderá ser feito no ano seguinte.

A despeito disso, e corroborando a idéia de que o ano de 2001 foi diferenciado, a SENASP elaborou um relatório de gestão, no qual foram apresentados vários demonstrativos de aplicação de recursos do Fundo, em especial, aqueles que eram destinados a Estados e Municípios, inclusive por convênio e por ação.

O Ano 2002

Em 2002, verifica-se o início do declínio, tanto do volume dos recursos, quanto do número de convênios firmados. Vale lembrar que, de acordo com o cronograma inicial apresentado pelo Governo Federal, este seria o último ano de aporte de recursos para o desenvolvimento dos compromissos do Plano. É evidente que esta limitação tem sua conotação política, tendo em vista a mudança da presidência do País. Assim, o volume de recursos executados, em comparação com 2001, reduziu-se em aproximadamente 28% (R$ 403,8 milhões a preços médios de 2003). Tal montante representa 90% de execução, frente a R$ 449,3 milhões constantes na posição de Lei + Créditos. Neste ano foram firmados 125 convênios, uma redução de aproximadamente 40% em relação ao ano anterior, sendo que, deste total, 58 tiveram sua assinatura em dezembro, e 39 foram liberados ainda no mesmo mês.

Cabe ressaltar que, até o presente momento, não foi divulgado pela SENASP nenhum relatório de balanço ou de gestão que possa demonstrar o que foi realizado em 2002. Mais do que um simples demonstrativo financeiro, o instrumento de divulgação das ações do governo surtiria um efeito muito grande: além de assegurar transparência na aplicação dos recursos e aferição dos resultados, geraria um sentimento de responsabilidade para com os entes federados, pois disponibilizaria para toda a população o que realmente foi feito e quanto foi despendido.

O Ano 2003

Na análise pretendida neste trabalho, o ano de 2003 foi incluído, apesar da mudança de governo. Isto se deveu ao fato de ele representar o ano final do Plano Plurianual 2000-

2003. Além disso, seria possível verificar o desempenho das ações que compõem o Fundo e suas contribuições para o alcance dos objetivos traçados pelo Programa ao qual está vinculado – Segurança do Cidadão.

Em relação aos dados orçamentários, percebe-se, como em 2002, uma nova queda em 2003, tanto na posição de Lei + Créditos quanto na execução. Acrescente-se a isso o fato de ter havido um remanejamento de dotações no âmbito do Ministério da Justiça, no montante de R$ 11,7 milhões, provenientes de programações do Fundo. O valor de Lei + Créditos totalizou R$ 392,6 milhões, o que representa uma queda cerca de 13% em relação a 2002. Por sua vez, o valor executado, que somou R$ 304,9 milhões (77,6% do total de Lei + Créditos) demonstrou uma redução de aproximadamente 25% em relação ao ano anterior. Pode-se observar que, além da queda do montante global destinado ao Fundo, a sua execução foi bem abaixo dos 90% indicados no ano de 2002. Isto foi causado pela limitação de empenho e pagamento determinada pelo Poder Executivo a todos os seus Órgãos, inclusive o Ministério da Justiça. Somente para se ter uma idéia, considerando as despesas correntes e de capital, o MJ tinha alocado R$ 1.460 milhões em Lei + Créditos, sendo que o limite disponível para empenho era de R$ 1.181 milhões – uma limitação de mais de 19%, que certamente foi "compartilhada" com o Fundo. Somou-se a isso a edição do Decreto nº 4.900, de 26/11/2003, que obrigava os Órgãos e Unidades Orçamentárias do Poder Executivo à realização do empenho até 12 de dezembro, ou seja, estas entidades tiveram apenas 15 dias para efetuar todos os procedimentos necessários ao empenho, o que certamente comprometeu a qualidade dos recursos executados.

Em relação aos convênios, foram firmados 108 acordos, com um montante total de R$ 290,1 milhões. Em termos comparativos, o ano de 2003 revelou-se como sendo o de menor formalização de convênios e com a menor execução desde a criação do Fundo. Do número total de convênios firmados, 77 foram assinados em dezembro, sendo que destes, 18 tiveram sua liberação integral no mesmo mês. É importante ressaltar que, até a presente data, do total de convênios assinados em 2003, apenas 29 já tiveram seus recursos integralmente liberados. Assim, apesar da queda no número de acordos firmados, o perfil de suas liberações parece ter sido alterado, na medida que estas não são mais feitas imediatamente após a assinatura dos convênios.

Estrutura Programática do Fundo

O Programa Segurança do Cidadão, ao qual todas a ações do Fundo estão vinculadas, foi concebido como os demais constantes do PPA: como uma proposta estratégica, com o objetivo claro de solucionar algum problema ou atender alguma demanda da sociedade. Assim, este Programa foi elaborado, trazendo na sua formulação o compromisso ou o objetivo de reduzir a criminalidade, em especial, naqueles locais com maior incidência de crimes. Como forma de aferir o resultado da sua atuação, foi estabelecido um indicador, mensurado pela taxa de homicídios para cada cem mil habitantes.

Em relação a esta taxa, a SENASP divulgou, em junho de 2003, o mapa da criminalidade no País, relativo aos anos 2002 e 2001. O estudo foi realizado a partir de informações fornecidas pelas Secretarias de Segurança Pública dos Estados e do Distrito Federal, com exceção de Pernambuco, que ainda não concluiu o levantamento. No mapa estão mensurados os seguintes delitos: homicídio doloso, tentativa de homicídio, lesão

corporal, extorsão mediante seqüestro, total de roubos, roubo de veículos, total de furtos e furto de veículos. A seguir é apresentado um gráfico da taxa de homicídios dolosos por cem mil habitantes, com ocorrência registrada, nos anos de 2001 e 2002, distribuída pelas regiões do País.

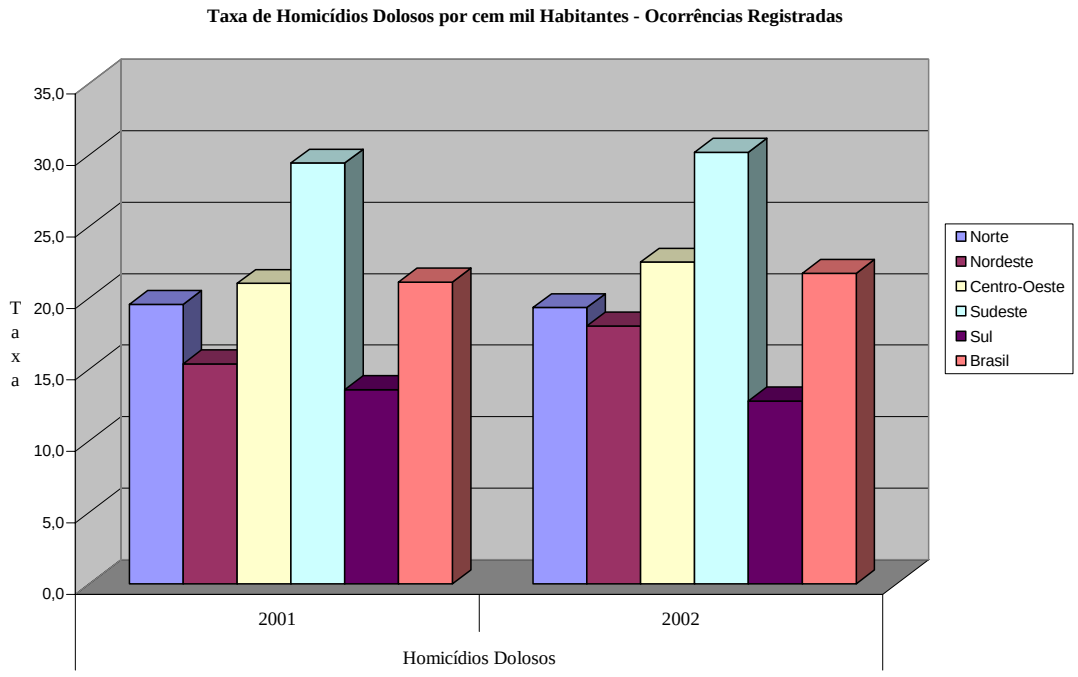

Ressalte-se que o estado de Pernambuco não apresentou os dados nos anos de 2001 e 2002, e o estado do Piauí não os apresentou em 2002. Em termos gerais, houve um pequeno acréscimo em relação ao total do índice para o Brasil, saindo de uma taxa de 21,1 homicídios para cada grupo de cem mil habitantes, em 2001, para 21,7, em 2002. É interessante observar, nestes dados, a tendência à não-relação com o volume de recursos empregados pelo Fundo via convênios firmados com os Estados. Sobre o assunto, Costa[9] aponta que, de acordo com estudos recentes, a ocorrência de crimes não se relaciona

[9] Costa, Arthur, *Estado, Polícia e Democracia* (Universidade de Brasília, Dissertação de Doutorado, 2003), p.61

diretamente com o número de policiais e nem com o volume de recursos destinados ao aumento do efetivo ou à compra de equipamentos.

Outro ponto importante a enfatizar diz respeito à confiabilidade dos dados apresentados pela SENASP. Especialistas no assunto ressaltam que este tipo de estatística tem de ser observada com algum senso crítico, haja vista a diversidade de fatores que podem, de alguma forma, interferir negativamente na coleta dos dados. Dentre eles pode-se destacar a falta de padronização entre os Estados no registro e coleta dos dados informados à SENASP. Adicionalmente, é interessante observar o desempenho das autoridades estaduais na área de segurança pública, principalmente no que diz respeito à sua imagem frente à população em geral. Em relação às autoridades policiais, isto tende a ser ainda mais agravado, uma vez que em muitos centros brasileiros, a população não guarda nenhum sentimento de confiança para com estes agentes, o que certamente pode mascarar ou deturpar uma série estatística.

De toda forma, o objetivo aqui ao trazer tais dados é confrontá-los com a realidade orçamentária vivida pelo Fundo. Além disso, a construção de um programa voltado à redução da criminalidade torna-se muito vulnerável, como instrumento de programação, quando traz apenas um indicador como forma de aferição de resultados, em especial quando se trata de um tema tão peculiar como a questão da segurança pública, e conjugado com um objetivo tão amplo como a redução da criminalidade de forma geral.

4 - Conclusão

O Plano Nacional de Segurança Pública, bem como o Fundo Nacional de Segurança Pública, no momento de suas instituições, representaram, sem dúvida, um avanço do Governo Federal no combate à violência no País. Mais do que uma resposta a um fato isolado, a instituição de um Fundo pretendia agregar recursos para financiar ações em parcerias com Estados e Municípios, que viessem a combater e prevenir a violência.

A figura de um Fundo sempre traz, atrelada à sua constituição, a idéia de reserva de recursos e de garantia da aplicação destes num objetivo pré-definido. Ocorre que a vinculação de receita não eleva o volume de recursos disponíveis para execução da despesa, especialmente quando analisamos os efeitos desta vinculação ao longo dos anos. Uma boa fatia da receita total é comprometida no presente sem se ter idéia da sua garantia no futuro. Um bom exemplo sobre o assunto é demonstrado a seguir, onde se apresenta o comportamento da vinculação das receitas federais ao longo dos anos.

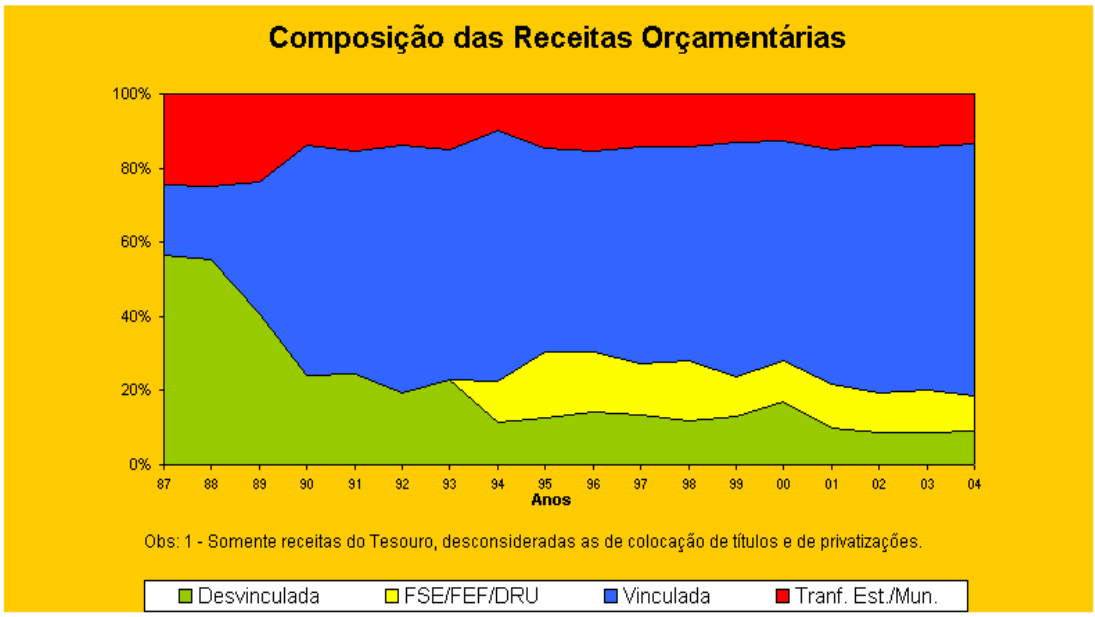

A partir de 2000, a técnica orçamentária e de planejamento passou por uma alteração considerável. A instituição dos Programas representou um avanço na classificação e na estrutura programática utilizadas até então. Estes Programas representam um instrumento de ligação entre o Plano Plurianual e o Orçamento, e estão orientados para a consecução dos objetivos estratégicos definidos. Assim considerando especialmente a técnica utilizada pelo Governo Federal a partir de 2000, a figura do Fundo torna-se desnecessária como instrumento de programação. A única exceção que se pode imaginar refere-se aos Fundos de repartição de receita, por terem o objetivo de efetivar a distribuição de receitas.

Uma outra frente em que o Fundo tinha por objetivo atuar era na centralização de uma política única de segurança pública. Dificilmente isso teria sucesso, única e exclusivamente pela instituição de uma Lei Federal, haja vista a autonomia que os Estados detêm quando o assunto é segurança pública. Assim, criar uma linha de recursos que não precisava necessariamente estar ligada à idéia de um Fundo foi uma iniciativa extremamente relevante. Não que se queira estabelecer uma relação direta do volume de recursos com a questão da violência. Como já vimos anteriormente, os estudos demonstram que estas duas variáveis dificilmente apresentam uma correlação forte e positiva. A instituição do Plano, em conjunto com a linha de recursos criada, está traduzida em programas e ações que representavam uma iniciativa governamental com grandes chances de ter resultados positivos.

Apesar deste cenário altamente favorável, desde sua instituição, o Fundo passou a ser encarado mais, como uma linha de recursos de que cada Estado ou Município poderia

lançar mão, do que uma forma estruturada e comandada pelo Governo Federal para uma política unificada de segurança pública. Na formalização dos convênios com os Estados e Municípios, pode-se ter perdido uma oportunidade única nesta relação "conflituosa" entre os Governos Locais com o Governo Federal. Isto se deve basicamente às exigências ou condicionantes que a União poderia ter colocado àqueles que desejassem utilizar os recursos do Fundo. Um exemplo que poderia ter sido considerado diz respeito às informações estatísticas prestadas por Estados e Municípios, ou seja, a possibilidade destes entes uniformizarem o registro das informações relacionadas à segurança pública, tendo em vista um padrão único que poderia ser estabelecido pelo Governo Central.

Outro ponto importante a ressaltar diz respeito ao perfil dos convênios firmados com os Estados e Municípios. Em todos os anos em que o Fundo possibilitou a formalização destes acordos, recursos têm sido destinados quase que exclusivamente para compra de armas, coletes, veículos e munições. O que ocorre é que existiam outros objetivos que não foram tão "perseguidos" ou não tiveram uma procura tão grande por recursos. Novamente, voltamos à questão da condução unificada de uma política de segurança pública. Não havia uma determinação ou direcionamento de quais objetivos deveriam ser atingidos em primeira instância. A decisão por quais objetivos perseguir ficou a cargo de cada Estado e Município, sem que isso envolvesse uma condução ou direcionamento do Governo Federal. Só para relembrar, na Lei original do Fundo, poderiam ser apoiados projetos relacionados ao sistema de informações e estatísticas policiais e outros de caráter social de prevenção à violência.

Ainda em relação aos convênios firmados com os Estados e Municípios, deve-se observar o prazo contido entre a sua assinatura e a liberação integral de recursos. Com exceção de 2003, os outros anos apresentavam, em sua grande maioria, um prazo máximo de dois meses para esta liberação integral dos recursos. Por um lado, isto poderia representar um ponto positivo para o ente recebedor dos recursos, mas, por outro lado, inviabilizaria qualquer avaliação intermediária dos objetivos pretendidos. Outro ponto relacionado com avaliação diz respeito ao programa "Segurança do Cidadão", ao qual se vinculava o Fundo. Este programa foi concebido com o objetivo de reduzir a criminalidade, tendo como indicador a taxa de homicídios por cem mil habitantes. As ações apoiadas pelo Fundo têm relação direta com o objetivo do Programa, haja vista que os recursos tendem a ir diretamente para o foco desta violência. Apesar disso, ao conjugarmos o perfil dos convênios firmados e o prazo da liberação integral dos recursos, com a possibilidade de o Estado ou Município não cumprir com os objetivos pretendidos, isto só vai ser percebido quando da avaliação final, na prestação de contas. Ou seja, a contribuição destas ações do Fundo para a consecução dos objetivos do programas poderiam não ser percebidas de forma rápida. Em relação ao indicador, o importante a se observar é quem estaria fazendo a coleta dos dados, pois em certos casos, como já foi dito anteriormente, eles podem conter sérias imprecisões.

O intuito deste trabalho também é demonstrar como um cidadão comum pode ter acesso às informações da distribuição e execução de recursos públicos, especialmente, quando estes são aplicados numa área tão sensível quanto a segurança pública. Por outro lado, a transparência também é importante para auxiliar os entes que buscam recursos na esfera federal. Sobre o assunto, é importante ressaltar o papel do Departamento Penitenciário

Nacional - DEPEN, que gere o Fundo Penitenciário Nacional, ambos vinculados ao Ministério da Justiça.

O DEPEN vem se empenhando em acompanhar e garantir que os objetivos de seus convênios com os Estados sejam atingidos. Entre os esforços despendidos estão as visitas aos Estados para verificação da correta aplicação dos recursos. Os convênios firmados versam basicamente sobre a construção, reforma e aparelhamento de estabelecimentos penais nos Estados. Só para termos uma idéia, o DEPEN disponibiliza as seguintes informações na sua página da *internet*:

- ✓ Modelos para formulação de projetos básicos pelos Estados, contendo as orientações e exigências a serem cumpridas;
- ✓ Modelos de prestação de contas parcial e final, que apesar de serem aplicados pelo Departamento, têm ampla divulgação;
- ✓ Critérios, prazos e forma da apresentação das propostas de convênios;
- ✓ Relatório contendo o acompanhamento dos convênios firmados, tanto financeiro quanto físico; e
- ✓ Relatórios detalhados da gestão do Fundo.

Mesmo como detentor desta experiência, o Ministério da Justiça, ao que parece, não fez com que ela fosse compartilhada com a Secretaria Nacional de Segurança Pública. Poucos são os documentos que auxiliam os Estados e Municípios, como também os que prestam informações ao cidadão, sobre a aplicação dos recursos e, principalmente, sobre acompanhamento e avaliação dos convênios firmados.

É importante ressaltar que o período estudado, em especial no que se refere ao Fundo Nacional de Segurança Pública, ainda não apresenta condições ideais para uma avaliação determinante sobre a política de segurança iniciada em 2000. Isto, basicamente, devido ao curto período de sua atuação. Ainda assim, várias são as situações que merecem um maior cuidado e que já podem denotar uma correção de rumo na condução desta política pública.

O ano de 2003, mesmo não tendo sido o foco da presente análise, já apresenta algumas alterações positivas, como é o caso da condução centralizada da segurança pública. Entretanto, outras situações ainda permanecem, como o perfil dos convênios e a ausência de avaliação dos objetivos pretendidos, que poderiam figurar até como critério das assinaturas destes acordos com os Estados e Municípios.

Anexos – Tabelas Completas dos Dados Utilizados

Tabela 1 - Demonstrativo dos Dispêndios por Função e Grupo de Natureza de Despesa - 1992 a 2003 - Dados Correntes a Preços Médios de 2003

em R$1,00

Função/Grupo de Natureza de Despesa	LOA 1992	L+C 1992	Exec 1992	LOA 1993	L+C 1993	Exec 1993	LOA 1994	L+C 1994	Exec 1994
Legislativa	**770.725.761**	**1.190.624.217**	**1.160.384.024**	**819.389.711**	**1.433.347.182**	**1.410.501.802**	**1.416.567.676**	**1.556.327.109**	**1.488.581.756**
Pessoal	610.922.811	925.306.232	922.273.422	561.302.917	1.142.010.155	1.126.312.573	1.033.519.149	1.165.589.321	1.162.950.716
Outras Despesas Correntes	126.727.568	235.480.520	217.733.689	191.856.672	255.726.452	249.406.717	314.380.242	341.496.574	293.918.627
Investimentos	32.867.985	29.630.067	20.277.958	66.147.092	35.527.545	34.703.635	68.603.419	46.464.850	28.936.591
Inversões Financeiras	207.398	207.398	98.955	83.031	83.031	78.877	64.867	2.776.364	2.775.822
Judiciária	**2.002.744.842**	**3.522.310.963**	**3.250.913.061**	**2.009.142.432**	**4.611.858.009**	**4.483.232.760**	**6.370.620.135**	**5.949.737.101**	**5.304.900.891**
Pessoal	1.558.993.718	3.056.448.210	2.873.995.969	1.358.641.565	3.985.459.678	3.896.590.905	5.203.653.586	4.810.489.519	4.433.890.195
Outras Despesas Correntes	323.714.964	350.279.397	277.703.302	483.353.560	420.392.645	390.151.158	914.216.086	823.591.980	616.477.714
Investimentos	87.520.242	61.793.626	48.000.812	146.361.469	178.779.943	171.948.685	213.600.582	242.921.876	189.178.673
Inversões Financeiras	6.971.931	40.083.353	38.523.153	19.065.488	26.530.143	23.870.808	32.418.417	68.740.876	61.827.278
Outras Despesas de Capital	25.543.987	13.706.379	12.689.825	1.720.350	695.601	671.205	6.731.463	3.992.851	3.527.031
Defesa Nacional	**6.808.799.205**	**9.799.689.414**	**6.825.095.621**	**6.336.836.125**	**11.737.477.835**	**9.767.756.144**	**15.166.298.353**	**28.165.651.269**	**11.439.046.494**
Pessoal	2.662.241.913	4.642.571.525	4.132.980.141	1.817.009.105	5.039.115.087	4.756.797.401	4.775.587.273	5.193.305.098	5.194.436.052
Outras Despesas Correntes	2.692.335.507	3.430.824.893	1.914.690.112	2.918.051.825	3.911.025.259	3.491.378.244	5.865.917.010	10.083.983.385	4.137.092.303
Investimentos	1.420.196.029	1.640.509.101	732.730.692	1.525.209.149	2.616.110.838	1.390.068.110	4.278.672.491	12.624.810.151	2.044.287.767
Inversões Financeiras	34.025.757	85.783.894	44.694.676	76.566.046	171.226.651	129.512.389	246.121.579	263.552.635	63.230.373
Segurança Pública	**947.274.494**	**1.632.561.430**	**1.318.657.815**	**1.452.687.812**	**1.652.484.259**	**1.634.751.002**	**1.732.603.451**	**1.480.142.564**	**1.419.523.387**
Pessoal	527.646.704	1.171.276.136	1.114.620.896	564.525.887	1.024.459.502	1.021.491.399	1.440.462.946	1.137.063.405	1.119.369.582
Outras Despesas Correntes	72.181.316	168.751.463	101.354.522	69.074.366	163.555.723	159.444.267	198.096.413	240.717.646	218.881.417
Investimentos	347.222.064	292.526.814	102.676.068	816.619.232	462.601.537	451.956.304	62.783.669	71.101.091	50.012.059
Inversões Financeiras	78.858	7.017	6.329	65.006	65.006	56.542	93	93	0
Outras Despesas de Capital	145.551	0	0	2.403.321	1.802.490	1.802.490	31.260.329	31.260.329	31.260.329
Relações Exteriores	**571.679.141**	**1.072.166.260**	**652.545.698**	**789.830.265**	**1.399.392.745**	**1.231.136.154**	**1.036.357.959**	**1.057.224.982**	**1.280.828.151**
Pessoal	175.482.567	460.063.983	399.372.588	179.297.397	407.155.629	322.986.034	427.257.513	395.494.255	488.062.687
Outras Despesas Correntes	357.175.533	601.084.488	245.400.848	588.030.733	973.235.796	891.131.284	586.239.171	640.200.781	771.545.659
Investimentos	39.021.041	11.017.788	7.772.263	16.589.156	13.338.604	17.018.836	13.502.855	19.918.661	21.219.804
Inversões Financeiras	0	0	0	5.912.980	5.662.716	0	9.358.420	1.611.284	0
Assistência Social	**4.401.796.285**	**9.623.300.988**	**6.772.888.378**	**5.500.503.168**	**26.193.511.541**	**19.466.529.980**	**8.830.326.958**	**9.633.080.707**	**4.453.527.752**
Pessoal	219.984.535	526.845.888	380.566.821	36.465.187	80.639.322	72.963.376	64.252.708	88.899.877	71.177.633
Outras Despesas Correntes	3.532.529.583	8.264.796.632	6.130.112.444	5.006.910.472	25.437.888.108	18.769.305.724	8.701.689.631	9.362.315.120	4.246.398.395
Investimentos	506.284.516	589.090.709	261.534.315	457.127.508	674.984.112	624.260.880	64.008.023	181.489.114	135.575.128
Inversões Financeiras	31.834	1.373.127	0	0	0	0	0	0	0
Outras Despesas de Capital	142.965.818	241.194.632	674.799	0	0	0	376.596	376.596	376.596
Previdência Social	**116.513.136.549**	**181.090.193.073**	**176.058.070.106**	**92.385.174.773**	**246.288.246.223**	**161.760.866.502**	**219.685.086.057**	**243.570.885.984**	**173.211.625.137**
Pessoal	15.448.224.878	33.475.926.581	28.530.238.317	10.820.699.970	37.393.904.646	30.046.562.550	36.781.564.789	42.263.552.240	35.538.423.000
Outras Despesas Correntes	100.223.691.651	146.468.827.808	146.603.808.083	80.944.698.899	208.280.969.069	131.357.540.220	182.593.194.513	200.997.006.990	137.492.231.942
Investimentos	839.944.114	1.143.127.974	922.461.699	619.775.903	613.372.508	356.763.731	310.326.755	310.326.755	180.970.195
Inversões Financeiras	1.275.906	2.310.711	1.562.006	0	0	0	0	0	0
Reserva de Contingência	0	0	0	0	0	0	0	0	0

Tabela 1 - Demonstrativo dos Dispêndios por Função e Grupo de Natureza de Despesa - 1992 a 2003 - Dados Correntes a Preços Médios de 2003 (cont.)

em R$1,00

Função/Grupo de Natureza de Despesa	LOA 1992	L+C 1992	Exec 1992	LOA 1993	L+C 1993	Exec 1993	LOA 1994	L+C 1994	Exec 1994
Saúde	**42.427.656.463**	**66.462.989.943**	**54.052.632.403**	**34.214.258.748**	**53.483.575.862**	**32.305.083.854**	**51.491.627.769**	**68.790.413.355**	**51.816.799.764**
Pessoal	3.802.858.456	8.801.463.500	8.489.093.723	1.773.774.565	5.040.435.628	4.656.744.511	8.564.466.153	10.189.382.078	9.248.077.294
Outras Despesas Correntes	32.316.604.346	50.937.472.411	42.957.087.891	28.643.697.560	45.247.957.196	25.050.409.691	39.989.740.307	54.605.893.512	40.754.361.003
Investimentos	6.307.641.306	6.723.298.958	2.606.235.567	3.778.634.958	3.056.258.008	2.467.808.130	2.922.510.202	3.977.919.461	1.813.275.706
Inversões Financeiras	552.356	755.074	215.223	10.088.912	132.877.965	124.074.457	14.911.106	17.218.304	1.085.761
Outras Despesas de Capital	0	0	0	8.062.753	6.047.065	6.047.065	0	0	0
Trabalho	**12.292.753.374**	**16.062.733.490**	**12.904.919.036**	**21.788.478.636**	**50.729.765.154**	**29.670.706.470**	**18.763.984.580**	**20.851.158.353**	**15.243.856.961**
Pessoal	341.427.904	555.009.223	445.990.985	67.365.455	126.833.568	91.602.392	434.077.905	393.906.937	309.245.894
Outras Despesas Correntes	11.782.302.399	15.232.122.585	12.367.398.852	20.595.453.261	49.472.227.508	28.996.005.856	17.693.485.922	19.811.122.984	14.539.494.740
Investimentos	168.024.761	269.276.481	89.366.908	1.089.555.842	1.094.600.000	563.109.824	614.435.538	622.981.148	380.383.962
Inversões Financeiras	998.310	6.325.201	2.162.291	36.104.078	36.104.078	19.988.398	7.741.399	8.903.470	4.789.039
Outras Despesas de Capital	0	0	0	0	0	0	14.243.814	14.243.814	9.943.325
Educação	**8.576.693.303**	**19.206.891.632**	**15.371.773.715**	**8.565.975.268**	**16.651.954.081**	**14.054.021.553**	**16.934.430.502**	**25.262.217.804**	**18.761.821.312**
Pessoal	2.660.197.328	8.423.642.236	8.357.028.711	1.892.852.547	5.607.166.323	5.218.905.949	5.740.017.130	7.717.599.561	6.988.991.904
Outras Despesas Correntes	3.578.497.773	6.892.570.122	4.794.750.839	3.700.831.497	7.197.739.872	6.055.922.781	7.582.190.261	10.662.286.196	7.669.357.165
Investimentos	1.974.384.812	3.511.004.008	2.201.242.545	2.676.266.336	3.334.749.683	2.413.333.873	3.297.137.357	6.343.089.177	3.708.361.711
Inversões Financeiras	363.613.390	379.675.267	18.751.621	295.995.350	512.271.767	365.858.950	315.085.755	539.242.871	395.110.532
Outras Despesas de Capital	0	0	0	9.303	6.202	0	0	0	0
Reserva de Contingência	0	0	0	20.234	20.234	0	0	0	0
Cultura	**150.801.898**	**387.477.927**	**297.022.226**	**194.193.067**	**641.447.280**	**552.578.382**	**423.615.859**	**445.708.673**	**331.987.890**
Pessoal	65.685.195	222.709.017	205.041.336	56.234.797	416.934.805	376.649.979	214.363.121	222.536.489	205.550.204
Outras Despesas Correntes	35.432.449	84.675.761	52.748.644	88.196.575	130.622.602	102.851.257	140.488.237	148.550.368	92.809.825
Investimentos	49.528.612	69.208.638	39.203.926	45.500.375	38.680.055	20.271.858	51.729.389	57.586.708	30.845.896
Inversões Financeiras	155.642	10.884.511	28.319	4.261.320	55.209.817	52.805.289	17.035.111	17.035.108	2.781.966
Direitos da Cidadania	**174.310.075**	**110.157.013**	**72.622.827**	**143.471.459**	**244.821.847**	**229.834.860**	**74.690.692**	**109.633.804**	**84.041.834**
Pessoal	159.169	312.074	27.348	0	0	0	2.264.848	2.568.536	799.404
Outras Despesas Correntes	17.779.854	49.681.390	36.598.319	30.133.377	52.505.073	39.607.056	64.657.055	70.884.024	51.194.349
Investimentos	156.180.048	60.163.549	35.997.160	113.338.082	192.316.774	190.227.804	7.768.789	36.181.244	32.048.081
Inversões Financeiras	0	0	0	0	0	0	0	0	0
Outras Despesas de Capital	191.003	0	0	0	0	0	0	0	0
Urbanismo	**1.789.704.501**	**3.064.181.311**	**1.103.972.030**	**1.602.988.565**	**2.143.238.545**	**1.490.571.549**	**2.236.750.145**	**6.090.441.588**	**1.522.389.103**
Pessoal	302.607.447	1.418.347.209	769.972.593	363.848.248	918.585.060	999.013.672	613.873.553	746.027.925	677.593.894
Outras Despesas Correntes	188.414.036	338.230.209	74.788.149	195.796.271	284.714.164	130.486.486	314.995.485	378.518.436	214.848.088
Investimentos	1.069.254.555	1.160.927.651	112.535.045	980.082.445	892.403.926	313.535.997	1.227.684.804	4.885.698.924	549.750.819
Outras Despesas de Capital	229.428.463	146.676.243	146.676.243	63.261.601	47.535.395	47.535.395	80.196.303	80.196.303	80.196.303
Habitação	**325.959.390**	**10.527.667.431**	**1.705.548.035**	**732.727.595**	**2.895.045.670**	**630.458.313**	**2.736.855.124**	**9.805.111.354**	**4.437.943.512**
Outras Despesas Correntes	106.878.476	111.170.930	43.541.568	147.867.837	2.275.125.237	59.696.383	525.711.661	8.401.337.449	4.232.106.076
Investimentos	205.316.556	219.351.620	84.372.017	584.727.390	477.679.693	428.653.557	2.002.310.472	1.379.143.691	184.169.414
Inversões Financeiras	63.668	63.668	0	132.367	142.240.740	142.108.373	208.832.991	24.630.214	21.668.023
Outras Despesas de Capital	13.700.690	10.197.081.213	1.577.634.450	0	0	0	0	0	0

Tabela 1 - Demonstrativo dos Dispêndios por Função e Grupo de Natureza de Despesa - 1992 a 2003 - Dados Correntes a Preços Médios de 2003 (cont.)

em R$1,00

Função/Grupo de Natureza de Despesa	LOA 1992	L+C 1992	Exec 1992	LOA 1993	L+C 1993	Exec 1993	LOA 1994	L+C 1994	Exec 1994
Saneamento	**2.864.880.400**	**3.186.182.142**	**554.556.937**	**4.452.132.291**	**2.782.337.660**	**2.173.033.269**	**1.839.259.589**	**6.127.041.914**	**848.323.650**
Pessoal	4.129.424	8.537.415	5.081.452	2.932.051	3.023.121	905.775	9.758.261	8.330.398	4.011.064
Outras Despesas Correntes	38.367.455	43.609.734	9.691.046	30.631.335	29.775.688	8.106.680	62.128.029	194.225.293	10.594.212
Investimentos	2.822.383.521	3.079.254.732	539.784.439	4.307.669.480	2.638.639.427	2.163.580.693	1.593.614.803	5.082.283.615	794.860.998
Inversões Financeiras	0	54.780.261	0	110.899.425	110.899.425	440.121	173.758.495	842.202.607	38.857.376
Outras Despesas de Capital	0	0	0	0	0	0	0	0	0
Gestão Ambiental	**1.810.616.609**	**2.487.230.917**	**1.184.886.330**	**1.602.517.346**	**1.518.865.377**	**1.176.066.250**	**2.104.530.360**	**6.619.620.035**	**1.366.937.613**
Pessoal	3.136.271	4.342.529	2.930.311	12.389.899	12.389.899	2.388.589	6.268.797	7.646.555	5.365.194
Outras Despesas Correntes	372.990.113	507.437.807	217.015.136	308.506.244	338.992.654	247.894.026	678.522.113	1.172.380.344	414.670.241
Investimentos	1.427.773.283	1.969.020.143	963.212.304	1.281.233.570	1.118.463.383	877.795.532	1.418.129.503	5.431.853.092	940.718.604
Inversões Financeiras	6.398.604	6.430.438	1.728.579	387.632	49.019.440	47.988.103	1.609.948	7.740.043	6.183.574
Outras Despesas de Capital	318.338	0	0	0	0	0	0	0	0
Ciência e Tecnologia	**2.446.013.436**	**4.369.019.086**	**3.716.768.349**	**2.251.061.470**	**4.274.727.893**	**3.308.510.327**	**4.200.370.375**	**9.060.777.421**	**3.607.616.223**
Pessoal	554.178.741	2.088.288.560	1.944.466.224	417.676.062	1.071.288.390	1.045.781.279	876.375.824	1.165.356.384	1.119.520.911
Outras Despesas Correntes	1.054.268.344	1.508.409.511	1.132.926.366	1.053.413.548	1.644.579.253	1.428.975.176	1.828.361.611	2.957.726.072	1.403.091.692
Investimentos	456.313.310	440.527.072	199.041.162	298.517.820	764.767.131	510.295.415	820.007.353	2.311.929.356	671.630.114
Inversões Financeiras	355.088.132	321.997.071	433.537.725	222.140.667	519.121.783	199.949.617	312.612.590	1.203.439.491	353.266.898
Outras Despesas de Capital	26.164.908	9.796.872	6.796.871	259.313.373	274.971.336	123.508.840	363.012.997	1.422.326.119	60.106.608
Agricultura	**9.926.754.430**	**10.611.164.553**	**7.474.033.025**	**6.886.187.392**	**10.052.787.225**	**5.976.501.878**	**12.265.514.420**	**25.368.504.427**	**9.128.320.393**
Pessoal	136.420.269	474.306.642	446.631.618	181.023.404	300.487.014	269.108.665	260.645.615	437.167.246	326.169.408
Outras Despesas Correntes	1.604.038.094	2.363.080.380	1.445.859.511	617.955.277	1.425.139.657	1.221.173.040	1.242.346.189	1.840.541.422	1.229.495.856
Investimentos	38.694.038	51.330.640	12.129.894	142.222.643	115.042.273	59.420.509	186.837.415	470.144.182	39.263.206
Inversões Financeiras	8.124.494.659	7.681.158.844	5.540.050.630	5.901.159.944	8.171.042.373	4.404.017.454	10.534.183.816	22.419.495.689	7.523.138.930
Outras Despesas de Capital	23.107.370	41.288.048	29.361.371	43.826.123	41.075.909	22.782.211	41.501.384	201.155.889	10.252.994
Organização Agrária	**2.543.337.549**	**4.991.222.329**	**1.096.867.229**	**3.793.628.002**	**4.023.588.194**	**1.004.920.634**	**2.721.618.386**	**2.915.928.433**	**1.423.167.558**
Pessoal	147.225.085	539.304.097	409.011.049	81.742.036	269.820.343	227.152.506	371.824.458	389.579.022	339.106.187
Outras Despesas Correntes	214.927.666	265.124.882	114.991.088	313.743.488	338.649.037	220.942.347	379.519.312	475.755.018	200.307.283
Investimentos	161.302.860	274.614.196	158.945.033	306.343.107	261.233.484	203.732.760	225.394.392	227.795.663	152.446.093
Inversões Financeiras	2.019.881.937	3.912.179.154	413.920.059	3.091.799.371	3.153.885.329	353.093.021	1.744.880.225	1.822.798.730	731.307.995
Reserva de Contingência	0	0	0	0	0	0	0	0	0
Indústria	**319.838.445**	**569.563.415**	**315.410.023**	**318.589.141**	**486.495.192**	**390.879.319**	**376.216.174**	**381.051.231**	**215.377.496**
Pessoal	54.165.458	314.204.808	157.403.589	75.573.004	202.702.061	174.216.192	91.080.122	78.720.237	64.670.380
Outras Despesas Correntes	170.040.455	167.443.921	105.327.657	139.263.365	184.933.774	145.148.807	167.789.284	185.946.700	113.815.096
Investimentos	49.451.255	41.775.745	6.541.164	74.568.686	69.861.335	42.702.362	64.653.960	63.691.486	3.531.799
Inversões Financeiras	46.181.276	46.138.940	46.137.613	28.718.927	28.718.927	28.718.927	52.692.808	52.692.808	33.360.221
Outras Despesas de Capital	0	0	0	465.159	279.095	93.032	0	0	0
Reserva de Contingência	0	0	0	0	0	0	0	0	0
Comércio e Serviços	**321.609.423**	**541.342.749**	**90.332.605**	**340.079.076**	**786.938.155**	**156.058.928**	**1.225.545.781**	**2.390.078.098**	**1.315.144.771**
Pessoal	34.309.541	53.914.487	26.653.868	6.743.215	14.582.496	12.067.578	15.808.139	22.057.452	17.024.649
Outras Despesas Correntes	237.083.760	326.795.550	57.845.150	281.679.371	230.227.901	64.715.856	720.593.458	761.600.048	498.554.947
Investimentos	2.585.545	4.441.162	1.026.213	21.005.096	15.478.307	9.925.266	50.688.430	235.563.577	49.571.971
Inversões Financeiras	19.680.456	115.507.890	4.298.033	26.232.385	523.191.771	67.923.744	438.455.754	1.370.857.021	749.993.204
Outras Despesas de Capital	27.950.120	40.683.660	509.342	4.419.009	3.457.681	1.426.484	0	0	0

Tabela 1 - Demonstrativo dos Dispêndios por Função e Grupo de Natureza de Despesa - 1992 a 2003 - Dados Correntes a Preços Médios de 2003 (cont.)

em R$1,00

Função/Grupo de Natureza de Despesa	LOA 1992	L+C 1992	Exec 1992	LOA 1993	L+C 1993	Exec 1993	LOA 1994	L+C 1994	Exec 1994
Comunicações	**68.666.176**	**74.326.657**	**49.271.332**	**51.112.388**	**56.562.359**	**36.365.298**	**174.956.779**	**175.578.591**	**56.607.730**
Pessoal	302.785	629.601	601.067	419.150	419.150	212.609	0	0	0
Outras Despesas Correntes	31.123.722	43.486.872	34.653.255	9.768.377	12.742.326	12.243.972	16.635.843	17.354.913	13.793.872
Investimentos	36.819.540	29.921.590	13.773.335	40.665.884	43.141.906	23.659.625	157.942.271	157.845.014	42.438.943
Inversões Financeiras	420.130	288.593	243.674	258.977	258.977	249.092	378.665	378.665	374.915
Energia	**766.388.412**	**777.049.650**	**395.992.647**	**1.043.194.346**	**1.237.475.269**	**276.967.511**	**245.491.470**	**358.986.837**	**185.891.161**
Pessoal	15.807.212	98.899.028	49.327.316	17.330.850	68.252.657	49.360.571	56.154.949	64.652.406	58.838.076
Outras Despesas Correntes	96.711.165	136.291.582	5.613.555	19.837.879	25.948.653	38.569.316	105.212.432	172.223.675	54.943.680
Investimentos	9.517.716	6.756.617	2.293.476	17.212.419	13.164.805	6.691.403	53.002.538	52.468.613	2.467.265
Inversões Financeiras	644.352.319	535.102.423	338.758.299	874.828.875	1.059.391.138	120.259.384	31.121.551	27.775.214	27.775.210
Outras Despesas de Capital	0	0	0	113.984.323	70.718.016	62.086.837	0	41.866.929	41.866.929
Reserva de Contingência	0	0	0	0	0	0	0	0	0
Transporte	**6.494.927.716**	**7.803.995.127**	**4.055.676.042**	**5.174.056.015**	**5.925.882.676**	**4.392.941.283**	**6.311.319.109**	**14.147.914.296**	**5.071.694.779**
Pessoal	223.478.373	587.602.721	504.697.714	120.323.643	304.987.851	286.664.971	726.123.310	724.366.937	613.834.318
Outras Despesas Correntes	697.382.409	1.131.630.380	600.568.808	550.361.247	1.444.429.811	912.665.198	771.815.883	1.134.930.867	725.359.624
Investimentos	4.561.974.504	4.623.211.832	2.546.190.085	3.391.466.784	2.670.549.337	2.255.250.290	2.633.288.238	10.111.241.815	1.618.768.561
Inversões Financeiras	1.012.092.431	1.461.550.194	404.219.436	1.111.904.341	1.505.915.678	938.360.824	2.180.091.679	2.177.374.677	2.113.732.277
Desporto e Lazer	**21.519.465**	**10.524.131**	**8.322.936**	**43.038.375**	**65.921.699**	**7.700.519**	**109.700.515**	**142.241.650**	**50.332.929**
Pessoal	0	0	0	0	0	0	1.021.324	1.021.324	49.136
Outras Despesas Correntes	7.616.152	7.072.785	6.016.215	4.202.105	31.904.318	2.898.356	60.005.628	81.841.868	19.661.821
Investimentos	13.903.313	3.451.346	2.306.721	38.836.270	34.017.381	4.802.163	48.673.563	59.378.458	30.621.973
Encargos Especiais	**177.590.329.898**	**328.865.745.411**	**214.954.689.644**	**293.237.431.076**	**332.395.418.809**	**288.165.647.559**	**433.891.399.697**	**483.039.302.504**	**313.397.919.992**
Pessoal	0	0	0	0	0	5.662.798	0	0	84.614
Juros e Encargos da Dívida	8.720.832.592	36.344.908.360	23.107.801.889	19.279.799.163	42.245.559.324	33.831.802.420	44.056.617.427	68.781.400.356	38.427.776.010
Outras Despesas Correntes	24.752.734.007	34.243.709.841	28.604.879.053	21.691.253.515	34.366.934.880	33.978.161.475	38.797.377.958	38.797.377.958	38.797.377.950
Investimentos	0	0	0	0	0	0	0	0	0
Inversões Financeiras	0	48.316.770.532	0	17.831.089	17.831.089	0	0	0	0
Amortização da Dívida	144.034.497.654	209.878.091.033	163.233.949.299	252.203.452.485	255.719.998.693	220.314.028.479	351.037.404.312	375.460.524.190	236.172.681.418
Outras Despesas de Capital	82.265.645	82.265.645	8.059.403	45.094.823	45.094.823	35.992.387	0	0	0
Reserva de Contingência	0	0	0	0	0	0	0	0	0
Demais Funções	**44.851.782.440**	**126.445.902.026**	**78.082.813.595**	**37.971.359.578**	**62.299.154.389**	**48.161.757.101**	**212.609.480.971**	**223.434.966.676**	**55.145.106.681**
Pessoal	11.888.617.032	22.385.471.522	18.394.802.546	6.732.168.454	18.417.838.059	16.513.045.719	17.495.232.281	22.396.668.850	19.385.460.979
Outras Despesas Correntes	8.250.881.041	14.603.301.384	9.172.425.882	9.904.845.085	13.690.594.306	9.738.018.484	19.425.017.316	22.670.646.410	12.960.605.430
Investimentos	3.003.137.801	4.300.632.731	1.435.563.185	3.881.409.642	4.308.516.400	3.606.990.185	4.361.580.965	8.776.187.636	3.434.345.302
Inversões Financeiras	20.490.585.882	84.660.225.422	49.050.604.628	15.141.538.889	25.432.024.390	18.300.053.900	167.008.378.652	168.732.999.136	19.362.264.039
Outras Despesas de Capital	315.351.901	436.280.919	29.417.355	118.410.615	94.406.646	3.648.813	3.014.453	10.633.858	2.430.931
Reserva de Contingência	903.208.782	59.990.048	0	2.192.986.892	355.774.589	0	4.316.257.303	847.830.785	0

Tabela 1 - Demonstrativo dos Dispêndios por Função e Grupo de Natureza de Despesa - 1992 a 2003 - Dados Correntes a Preços Médios de 2003 (cont.)

em R$1,00

Função/Grupo de Natureza de Despesa	LOA 1992	L+C 1992	Exec 1992	LOA 1993	L+C 1993	Exec 1993	LOA 1994	L+C 1994	Exec 1994
TOTAL GERAL	**447.780.699.680**	**814.486.213.286**	**593.526.665.669**	**533.700.044.115**	**846.012.321.131**	**633.915.379.204**	**1.024.975.218.885**	**1.196.929.726.764**	**682.609.314.920**
Pessoal	41.438.202.815	90.235.423.224	78.562.809.605	27.140.339.408	81.848.490.442	71.173.187.990	85.205.653.754	99.621.982.052	87.372.703.374
Juros e Encargos da Dívida	8.720.832.592	36.344.908.360	23.107.801.889	19.279.799.163	42.245.559.324	33.831.802.420	44.056.617.427	68.781.400.356	38.427.776.010
Outras Despesas Correntes	192.882.429.837	288.513.363.238	257.325.529.983	178.529.413.740	397.868.536.961	263.762.849.857	329.740.327.052	387.030.456.033	271.772.989.008
Investimentos	25.787.243.328	30.605.864.791	13.145.213.984	26.717.086.339	25.734.278.395	19.208.507.429	26.748.887.776	63.780.015.360	17.129.680.633
Inversões Financeiras	33.127.150.877	147.639.598.984	56.339.541.250	26.975.975.101	41.653.572.234	25.319.408.270	183.329.733.920	199.601.465.300	31.493.523.432
Amortização da Dívida	144.034.497.654	209.878.091.033	163.233.949.299	252.203.452.485	255.719.998.693	220.314.028.479	351.037.404.312	375.460.524.190	236.172.681.418
Outras Despesas de Capital	887.133.795	11.208.973.610	1.811.819.658	660.970.753	586.090.260	305.594.759	540.337.340	1.806.052.687	239.961.045
Reserva de Contingência	903.208.782	59.990.048	0	2.193.007.126	355.794.823	0	4.316.257.303	847.830.785	0

Tabela 1 - Demonstrativo dos Dispêndios por Função e Grupo de Natureza de Despesa - 1992 a 2003 - Dados Correntes a Preços Médios de 2003 (cont.)

em R$1,00

Função/Grupo de Natureza de Despesa	LOA 1995	L+C 1995	Exec 1995	LOA 1996	L+C 1996	Exec 1996	LOA 1997	L+C 1997	Exec 1997
Legislativa	**2.626.351.324**	**2.696.249.675**	**2.127.221.036**	**1.976.685.875**	**2.334.963.956**	**2.284.874.891**	**118.259.170**	**98.918.167**	**89.932.120**
Pessoal	1.132.225.140	1.842.293.480	1.832.800.970	1.550.391.342	1.911.607.128	1.911.426.154	0	0	0
Outras Despesas Correntes	1.407.286.993	808.903.134	257.032.708	323.103.953	357.693.238	307.114.915	52.222.811	47.614.430	43.587.141
Investimentos	85.276.045	43.996.051	36.102.778	103.015.835	65.576.217	66.250.126	65.783.337	51.126.621	46.184.350
Inversões Financeiras	1.563.145	1.057.010	1.284.579	174.745	87.373	83.696	253.022	177.116	160.629
Judiciária	**6.414.883.541**	**7.770.702.366**	**6.453.061.588**	**7.430.358.849**	**8.073.945.362**	**7.602.309.919**	**2.237.051.113**	**2.230.375.453**	**2.082.931.680**
Pessoal	4.401.091.519	5.830.168.366	5.572.174.571	5.577.309.293	5.956.023.702	5.841.672.254	404.836	404.836	286.269
Outras Despesas Correntes	1.402.399.077	1.202.854.090	743.893.133	1.308.908.742	1.505.152.183	1.408.421.342	1.885.774.571	1.853.211.676	1.848.428.887
Investimentos	222.337.086	392.219.930	101.525.542	157.907.390	292.116.894	269.740.239	150.386.505	177.487.421	35.079.887
Inversões Financeiras	25.595.700	45.096.893	33.714.261	8.299.754	16.686.323	14.976.397	464.571	406.696	273.562
Outras Despesas de Capital	363.460.158	300.363.087	1.754.082	377.933.671	303.966.260	67.499.687	200.020.630	198.864.824	198.863.075
Defesa Nacional	**14.872.034.842**	**19.333.635.516**	**12.838.879.553**	**13.544.590.649**	**14.247.874.872**	**12.186.445.018**	**4.714.947.926**	**5.035.442.863**	**3.873.400.292**
Pessoal	4.235.258.071	7.280.066.742	7.092.079.272	7.354.156.951	7.084.645.639	7.074.264.201	707.179.903	528.536.595	448.984.015
Outras Despesas Correntes	5.923.901.755	6.536.871.095	4.086.048.169	4.240.647.189	4.786.306.176	3.630.739.951	2.948.365.347	3.264.724.852	2.587.666.091
Investimentos	4.597.916.934	5.347.391.764	1.622.272.980	1.883.153.465	2.308.287.771	1.466.080.134	1.050.300.544	1.233.481.756	835.079.457
Inversões Financeiras	114.958.082	169.305.915	38.479.132	66.633.045	68.635.287	15.360.731	9.102.131	8.699.660	1.670.729
Segurança Pública	**1.417.783.204**	**2.096.144.097**	**1.928.847.905**	**2.076.904.574**	**2.692.481.974**	**2.435.922.215**	**1.733.183.919**	**1.797.654.364**	**1.506.644.134**
Pessoal	986.387.655	1.670.280.612	1.664.628.160	1.515.645.383	2.079.349.515	2.067.290.566	988.946.298	988.946.298	983.895.706
Outras Despesas Correntes	226.796.453	219.616.298	197.955.254	209.491.764	267.194.442	238.551.944	321.696.402	349.761.410	243.297.961
Investimentos	154.287.199	161.853.386	52.268.284	319.146.420	313.623.034	113.700.293	422.126.262	458.845.807	279.423.577
Inversões Financeiras	22.524	44.118	18.040	33.003	52.443	51.264	414.957	100.849	26.891
Outras Despesas de Capital	50.289.373	44.349.683	13.978.167	32.588.004	32.262.541	16.328.148	0	0	0
Relações Exteriores	**1.218.428.556**	**998.371.891**	**803.117.733**	**848.454.730**	**981.473.557**	**911.457.264**	**869.341.287**	**941.821.173**	**909.200.148**
Pessoal	471.770.092	436.209.742	343.218.734	359.492.083	394.473.865	391.958.484	364.242.432	356.752.971	364.215.757
Outras Despesas Correntes	728.315.304	544.690.047	455.060.318	473.751.087	571.788.132	510.688.404	496.647.910	575.918.915	536.536.875
Investimentos	6.696.709	17.472.102	4.838.680	15.211.560	15.211.560	8.810.376	8.450.945	9.149.287	8.447.516
Inversões Financeiras	11.646.450	0	0	0	0	0	0	0	0
Assistência Social	**3.877.467.254**	**4.034.438.409**	**3.246.389.128**	**4.155.747.675**	**4.493.021.198**	**2.715.672.782**	**4.598.604.787**	**5.664.754.499**	**4.226.974.560**
Pessoal	10.302.765	8.242.666	2.922.941	1.432.385	986.344	986.344	1.009.638	1.009.638	1.009.638
Outras Despesas Correntes	3.805.656.478	3.529.580.195	3.044.577.309	3.917.186.861	4.072.618.406	2.485.925.897	4.337.074.622	5.100.063.020	3.762.873.957
Investimentos	61.237.230	496.344.767	198.888.877	237.128.429	419.090.985	228.435.077	260.520.527	563.681.841	463.090.964
Inversões Financeiras	0	0	0	0	0	0	0	0	0
Outras Despesas de Capital	270.780	270.780	0	0	325.463	325.463	0	0	0
Previdência Social	**253.006.614.187**	**214.139.875.446**	**212.850.503.258**	**129.430.543.863**	**138.528.349.886**	**130.490.573.150**	**133.228.751.654**	**135.432.846.117**	**133.997.891.658**
Pessoal	35.030.916.794	42.944.939.529	48.611.462.694	32.280.253.244	38.301.069.650	37.975.679.512	38.757.001.976	40.735.514.086	39.841.355.218
Outras Despesas Correntes	217.802.896.616	171.031.141.009	164.234.060.753	97.099.527.274	100.187.770.585	92.501.279.513	94.433.290.287	94.676.885.804	94.144.452.056
Investimentos	172.800.777	163.794.907	4.979.811	50.763.345	39.509.650	13.614.125	38.459.391	20.446.227	12.084.384
Inversões Financeiras	0	0	0	0	0	0	0	0	0
Reserva de Contingência	0	0	0	0	0	0	0	0	0

Tabela 1 - Demonstrativo dos Dispêndios por Função e Grupo de Natureza de Despesa - 1992 a 2003 - Dados Correntes a Preços Médios de 2003 (cont.)

em R$1,00

Função/Grupo de Natureza de Despesa	LOA 1995	L+C 1995	Exec 1995	LOA 1996	L+C 1996	Exec 1996	LOA 1997	L+C 1997	Exec 1997
Saúde	**55.288.937.806**	**36.433.983.584**	**56.649.534.580**	**30.006.529.857**	**35.525.694.125**	**30.874.751.048**	**29.147.987.527**	**31.377.105.404**	**28.362.405.014**
Pessoal	8.722.347.077	7.748.847.600	11.356.278.350	7.837.116.009	6.714.565.661	6.664.079.499	959.383.666	989.158.639	989.156.691
Outras Despesas Correntes	43.826.822.949	27.403.388.742	44.343.178.036	20.898.499.880	27.509.275.601	23.770.855.073	26.330.503.478	28.687.485.082	26.594.217.086
Investimentos	2.669.465.775	1.262.993.638	922.863.807	1.243.285.007	1.278.205.727	422.878.788	1.849.503.292	1.691.864.593	771.440.114
Inversões Financeiras	58.201.105	16.080.625	25.030.677	23.664.978	23.151.031	16.937.687	8.597.091	8.597.091	7.591.123
Outras Despesas de Capital	12.100.900	2.672.979	2.183.709	3.963.983	496.106	0	0	0	0
Trabalho	**21.685.899.157**	**14.643.660.271**	**17.267.442.373**	**12.759.545.923**	**11.634.984.099**	**10.200.376.739**	**13.713.255.680**	**13.785.213.705**	**10.040.167.250**
Pessoal	111.849.666	69.393.147	41.820.329	11.335.209	12.159.552	4.905.999	0	0	0
Outras Despesas Correntes	21.173.939.737	14.335.642.093	17.037.283.781	12.686.283.239	11.560.897.073	10.172.634.851	13.642.355.591	13.714.313.615	10.024.222.804
Investimentos	378.948.562	225.816.021	176.995.336	49.819.824	49.819.824	21.422.284	54.116.411	54.116.411	15.456.920
Inversões Financeiras	5.185.582	2.592.791	2.699.824	1.146.765	1.146.765	0	16.783.678	16.783.678	487.525
Outras Despesas de Capital	15.975.611	10.216.218	8.643.103	10.960.886	10.960.886	1.413.605	0	0	0
Educação	**16.642.261.810**	**22.986.044.031**	**16.444.315.771**	**18.740.544.387**	**20.343.981.256**	**17.560.368.649**	**19.114.488.933**	**19.863.480.608**	**17.325.047.212**
Pessoal	7.839.323.152	8.727.959.725	8.194.131.835	8.306.372.288	7.297.917.678	7.182.768.115	7.725.175.868	7.101.758.463	6.857.654.647
Outras Despesas Correntes	6.684.689.460	10.657.343.539	6.477.666.360	8.289.661.778	10.271.831.627	8.420.407.825	9.666.080.657	10.618.541.811	9.251.579.888
Investimentos	1.855.303.206	3.159.057.887	1.343.277.604	1.880.166.829	2.386.130.824	1.571.297.646	1.365.648.870	1.778.703.661	916.253.928
Inversões Financeiras	262.945.992	441.682.880	429.239.973	264.343.493	388.101.126	385.895.063	357.583.538	364.476.673	299.558.748
Outras Despesas de Capital	0	0	0	0	0	0	0	0	0
Reserva de Contingência	0	0	0	0	0	0	0	0	0
Cultura	**305.217.939**	**557.312.494**	**351.041.230**	**417.844.129**	**550.243.739**	**387.350.624**	**290.753.802**	**315.335.063**	**202.483.802**
Pessoal	156.073.403	191.570.684	188.157.488	185.406.948	175.367.572	169.928.089	0	0	0
Outras Despesas Correntes	102.912.236	188.578.279	118.562.195	176.685.440	206.725.873	128.419.408	226.508.880	218.786.404	148.475.539
Investimentos	39.288.420	173.577.156	38.163.203	51.028.162	163.424.274	87.073.685	59.148.134	89.169.413	50.302.319
Inversões Financeiras	6.943.881	3.586.374	6.158.345	4.723.578	4.726.020	1.929.441	5.096.788	7.379.246	3.705.945
Direitos da Cidadania	**202.185.715**	**303.355.832**	**120.352.371**	**170.334.466**	**359.243.917**	**145.406.690**	**317.813.115**	**456.402.490**	**251.196.406**
Pessoal	1.177.444	1.177.444	0	0	0	0	0	0	0
Outras Despesas Correntes	112.399.265	101.201.297	66.351.425	83.267.290	87.926.931	60.025.210	120.082.469	114.167.862	83.483.282
Investimentos	21.595.331	12.738.463	4.952.995	9.080.192	10.593.525	5.523.489	197.730.647	239.209.171	106.247.442
Inversões Financeiras	0	0	0	0	0	0	0	0	0
Outras Despesas de Capital	67.013.676	188.238.628	49.047.951	77.986.985	260.723.461	79.857.991	0	103.025.457	61.465.683
Urbanismo	**2.533.030.741**	**2.213.948.811**	**1.170.037.021**	**1.396.489.334**	**1.417.237.919**	**974.386.091**	**1.393.766.340**	**1.356.299.038**	**1.008.521.734**
Pessoal	627.661.124	707.850.606	677.764.474	322.731.346	303.471.550	266.031.319	0	0	0
Outras Despesas Correntes	257.312.708	252.750.008	120.353.909	172.361.039	194.779.429	153.391.018	159.817.001	131.331.116	106.002.148
Investimentos	1.648.056.909	1.253.348.198	371.918.638	787.812.643	805.402.634	441.379.448	1.233.949.340	1.224.967.922	902.519.586
Outras Despesas de Capital	0	0	0	113.584.306	113.584.306	113.584.306	0	0	0
Habitação	**6.601.531.375**	**3.990.464.435**	**294.326.057**	**4.433.859.884**	**4.792.411.703**	**704.679.047**	**4.648.675.214**	**4.746.240.713**	**778.319.315**
Outras Despesas Correntes	6.515.345.092	3.652.009.133	66.811.091	3.461.500.683	3.735.371.698	238.097.808	3.788.580.445	3.789.509.543	135.074.820
Investimentos	79.227.529	331.496.548	227.514.967	972.359.201	955.580.719	466.581.239	848.759.369	851.374.608	629.094.871
Inversões Financeiras	6.958.754	6.958.754	0	0	101.459.286	0	11.335.399	105.356.562	14.149.625
Outras Despesas de Capital	0	0	0	0	0	0	0	0	0

Tabela 1 - Demonstrativo dos Dispêndios por Função e Grupo de Natureza de Despesa - 1992 a 2003 - Dados Correntes a Preços Médios de 2003 (cont.)

em R$1,00

Função/Grupo de Natureza de Despesa	LOA 1995	L+C 1995	Exec 1995	LOA 1996	L+C 1996	Exec 1996	LOA 1997	L+C 1997	Exec 1997
Saneamento	**1.310.710.082**	**1.294.169.810**	**299.410.172**	**1.391.324.029**	**1.795.133.622**	**1.127.480.541**	**1.900.475.867**	**1.999.613.191**	**1.284.589.850**
Pessoal	0	0	0	0	0	0	0	0	0
Outras Despesas Correntes	69.522.564	60.832.494	7.402.967	45.304.265	49.507.649	20.506.978	33.102.502	75.306.163	21.876.094
Investimentos	1.029.419.137	1.021.568.935	246.171.787	1.276.121.730	1.575.212.381	957.784.989	1.721.446.542	1.699.370.447	1.121.414.085
Inversões Financeiras	211.768.381	211.768.381	45.835.418	69.898.035	170.413.592	149.188.574	145.926.823	224.936.581	141.299.670
Outras Despesas de Capital	0	0	0	0	0	0	0	0	0
Gestão Ambiental	**2.648.764.731**	**2.439.750.139**	**1.203.431.931**	**2.018.252.025**	**2.022.315.491**	**1.245.857.351**	**2.085.471.800**	**2.337.668.786**	**1.931.179.790**
Pessoal	6.257.172	6.264.451	5.411.416	0	0	0	0	0	0
Outras Despesas Correntes	898.197.615	858.100.516	438.950.545	662.560.474	658.679.694	534.451.693	616.414.637	733.720.561	656.122.171
Investimentos	1.744.309.944	1.573.245.745	756.930.543	1.355.691.551	1.363.635.797	711.405.658	1.462.510.969	1.598.506.701	1.272.018.985
Inversões Financeiras	0	2.139.426	2.139.426	0	0	0	1.636.548	531.879	0
Outras Despesas de Capital	0	0	0	0	0	0	4.909.645	4.909.645	3.038.634
Ciência e Tecnologia	**4.680.111.785**	**4.829.627.668**	**3.309.439.701**	**3.950.555.728**	**4.577.371.110**	**3.771.338.382**	**2.431.614.048**	**2.685.493.158**	**1.961.389.945**
Pessoal	1.019.194.927	1.229.220.404	1.194.766.441	1.043.904.771	1.408.890.475	1.385.412.040	0	0	0
Outras Despesas Correntes	1.735.645.192	1.829.742.828	1.433.903.949	1.694.163.797	1.771.530.301	1.494.600.734	1.525.026.397	1.648.711.982	1.427.108.616
Investimentos	1.233.481.768	1.138.003.163	471.483.614	936.367.539	933.639.768	547.745.974	618.484.030	652.711.449	433.172.773
Inversões Financeiras	379.223.627	383.069.382	136.475.202	192.247.644	393.699.045	287.076.791	288.103.620	384.069.727	101.108.556
Outras Despesas de Capital	312.566.272	249.591.891	72.810.495	83.871.977	69.611.520	56.502.843	0	0	0
Agricultura	**15.471.761.692**	**14.723.764.122**	**9.819.983.609**	**8.727.063.715**	**8.831.031.496**	**5.539.524.554**	**7.610.236.739**	**8.767.695.818**	**7.380.997.387**
Pessoal	412.723.501	598.963.797	395.870.061	357.486.034	498.589.406	428.823.037	0	0	0
Outras Despesas Correntes	2.651.429.660	3.846.413.491	2.930.637.853	2.527.244.692	3.960.272.276	2.670.766.370	2.046.350.073	2.670.058.846	2.508.740.779
Investimentos	132.300.193	179.901.225	20.750.631	87.909.585	92.450.565	32.003.807	79.789.662	89.842.491	59.675.925
Inversões Financeiras	12.206.973.956	10.031.409.116	6.442.675.303	5.736.763.229	4.266.556.368	2.399.967.536	5.483.945.191	6.007.642.668	4.812.580.683
Outras Despesas de Capital	68.334.383	67.076.494	30.049.761	17.660.175	13.162.881	7.963.804	151.813	151.813	0
Organização Agrária	**3.033.070.881**	**3.411.197.130**	**1.848.330.107**	**1.876.516.231**	**3.151.518.883**	**2.850.495.688**	**3.034.600.427**	**3.082.010.496**	**2.870.787.283**
Pessoal	281.038.467	434.194.116	399.358.214	467.800.079	438.311.846	420.857.505	0	0	0
Outras Despesas Correntes	213.146.537	202.591.941	113.832.341	332.054.534	428.410.805	291.970.193	230.387.548	238.911.327	201.656.462
Investimentos	86.880.133	133.817.754	54.897.691	168.427.143	240.172.617	192.907.999	315.437.958	364.354.197	337.539.313
Inversões Financeiras	2.452.005.745	2.640.593.319	1.280.241.861	908.234.475	2.044.623.615	1.944.759.991	2.488.774.920	2.478.744.972	2.331.591.508
Reserva de Contingência	0	0	0	0	0	0	0	0	0
Indústria	**319.940.814**	**237.867.953**	**158.349.495**	**166.940.486**	**193.071.798**	**144.778.327**	**117.107.193**	**124.255.760**	**103.759.032**
Pessoal	50.291.399	50.492.543	38.000.281	33.609.797	38.852.150	38.118.511	0	0	0
Outras Despesas Correntes	171.693.229	140.619.931	82.291.941	87.166.687	108.742.380	77.840.391	87.771.838	97.434.075	79.690.084
Investimentos	8.613.310	10.336.057	1.662.116	6.846.357	6.159.624	1.878.101	5.565.786	6.617.549	3.936.122
Inversões Financeiras	87.348.378	36.395.158	36.395.158	39.317.644	39.317.644	26.941.324	23.769.569	20.204.135	20.132.825
Outras Despesas de Capital	1.994.498	24.263	0	0	0	0	0	0	0
Reserva de Contingência	0	0	0	0	0	0	0	0	0
Comércio e Serviços	**1.016.169.031**	**686.534.661**	**353.425.967**	**483.300.145**	**541.458.093**	**218.850.110**	**324.100.910**	**352.129.602**	**175.566.615**
Pessoal	22.029.897	22.761.830	20.615.955	19.101.296	18.226.972	15.276.967	0	0	0
Outras Despesas Correntes	618.373.482	339.153.470	328.100.472	202.408.319	208.466.314	71.234.046	202.594.960	217.667.210	71.049.848
Investimentos	33.896.695	35.085.519	177.691	71.510.986	71.282.044	52.703.470	97.699.646	97.185.707	68.455.924
Inversões Financeiras	341.868.957	289.533.841	4.531.850	190.279.544	243.482.763	79.635.628	23.806.304	37.276.686	36.060.843
Outras Despesas de Capital	0	0	0	0	0	0	0	0	0

Tabela 1 - Demonstrativo dos Dispêndios por Função e Grupo de Natureza de Despesa - 1992 a 2003 - Dados Correntes a Preços Médios de 2003 (cont.)

em R$1,00

Função/Grupo de Natureza de Despesa	LOA 1995	L+C 1995	Exec 1995	LOA 1996	L+C 1996	Exec 1996	LOA 1997	L+C 1997	Exec 1997
Comunicações	**320.020.640**	**183.914.783**	**122.308.785**	**191.494.754**	**279.660.321**	**54.979.376**	**185.220.942**	**294.923.729**	**103.493.397**
Pessoal	0	0	0	0	0	0	0	0	0
Outras Despesas Correntes	26.082.415	28.488.445	15.862.820	39.559.666	38.953.615	24.408.413	27.592.753	23.395.619	14.614.297
Investimentos	293.491.443	155.067.072	106.096.455	151.279.794	240.033.787	29.952.680	157.484.787	199.682.659	17.395.776
Inversões Financeiras	446.782	359.266	349.510	655.294	672.919	618.283	143.403	71.845.452	71.483.324
Energia	**237.256.167**	**228.341.421**	**149.805.756**	**387.720.158**	**387.720.158**	**213.322.231**	**249.551.328**	**327.843.689**	**300.155.767**
Pessoal	107.854.444	107.854.444	74.118.044	79.327.895	79.327.895	78.866.241	0	0	0
Outras Despesas Correntes	95.808.428	103.771.652	73.291.957	72.990.343	99.474.824	76.821.098	100.380.229	162.738.738	157.057.003
Investimentos	31.095.336	15.502.153	2.395.755	126.950.750	100.466.269	57.634.892	149.171.099	165.104.950	143.098.764
Inversões Financeiras	2.497.960	1.213.172	0	108.451.169	108.451.169	0	0	0	0
Outras Despesas de Capital	0	0	0	0	0	0	0	0	0
Reserva de Contingência	0	0	0	0	0	0	0	0	0
Transporte	**5.670.192.696**	**6.861.297.542**	**3.785.849.491**	**7.121.834.621**	**9.115.950.552**	**4.977.171.686**	**7.166.978.886**	**8.288.804.353**	**5.872.456.087**
Pessoal	500.976.500	629.274.550	596.306.834	583.282.331	713.982.008	667.270.986	10.819.851	12.372.396	10.314.169
Outras Despesas Correntes	725.901.752	1.331.141.891	725.977.573	880.713.297	1.038.567.714	724.252.161	1.172.624.942	1.299.380.162	1.126.735.800
Investimentos	3.055.346.959	4.076.319.125	1.712.977.722	4.405.312.323	5.678.125.668	2.970.499.926	4.889.845.736	5.803.597.256	4.142.969.162
Inversões Financeiras	1.387.967.485	824.561.976	750.587.362	1.252.526.670	1.685.275.163	615.148.614	1.093.688.356	1.173.454.540	592.436.956
Desporto e Lazer	**52.449.901**	**182.205.783**	**58.545.772**	**174.002.256**	**225.901.385**	**111.044.570**	**227.265.706**	**263.703.849**	**184.290.345**
Pessoal	63.954	15.427	7.218	0	0	0	0	0	0
Outras Despesas Correntes	43.511.755	128.324.039	50.780.329	115.327.334	142.792.296	80.097.311	128.994.455	139.971.232	94.880.752
Investimentos	8.874.192	53.866.318	7.758.225	58.674.922	83.109.088	30.947.259	98.271.251	123.732.617	89.409.592
Encargos Especiais	**491.630.582.211**	**493.742.090.553**	**314.692.666.996**	**355.684.348.226**	**385.229.829.027**	**342.429.331.029**	**556.466.993.996**	**574.878.955.282**	**389.390.590.348**
Pessoal	0	0	0	0	0	0	0	0	0
Juros e Encargos da Dívida	64.064.798.777	61.896.546.359	40.284.784.939	48.627.633.178	50.681.439.937	42.576.636.705	51.116.123.920	52.688.752.526	42.575.004.003
Outras Despesas Correntes	38.607.538.820	42.943.415.256	40.119.261.786	57.752.356.824	61.923.965.154	44.757.050.215	51.328.890.851	56.055.849.394	47.562.919.993
Investimentos	0	0	0	0	0	0	0	0	0
Inversões Financeiras	0	0	0	0	0	0	0	0	0
Amortização da Dívida	388.958.244.614	388.902.128.937	234.288.620.271	249.304.358.225	272.624.423.936	255.095.644.110	454.021.979.225	466.134.353.363	299.252.666.352
Outras Despesas de Capital	0	0	0	0	0	0	0	0	0
Reserva de Contingência	0	0	0	0	0	0	0	0	0
Demais Funções	**78.082.893.281**	**60.921.128.598**	**51.211.911.620**	**56.829.397.860**	**69.015.625.580**	**50.714.494.285**	**76.273.625.912**	**280.943.051.502**	**176.992.989.961**
Pessoal	28.657.606.791	23.183.199.860	25.620.143.328	18.798.918.451	18.435.497.113	16.754.733.566	41.696.980.421	42.685.364.348	40.639.267.750
Outras Despesas Correntes	17.298.153.022	16.644.396.391	9.331.707.347	12.047.767.903	12.419.876.900	8.424.202.961	12.854.089.479	13.813.907.977	10.652.301.853
Investimentos	4.628.136.263	4.236.286.113	1.452.386.647	2.950.854.533	3.702.830.194	1.748.206.480	2.841.285.046	3.734.686.335	2.498.128.564
Inversões Financeiras	23.264.885.528	16.845.299.475	14.807.357.212	16.357.656.919	29.122.295.165	23.766.775.044	13.357.198.425	219.605.679.284	123.203.291.794
Outras Despesas de Capital	2.786.408	1.570.480	317.087	44.341.566	44.341.566	20.576.234	0	0	0
Reserva de Contingência	4.231.325.268	10.376.279	0	6.629.858.489	5.290.784.643	0	5.524.072.541	1.103.413.558	0

Tabela 1 - Demonstrativo dos Dispêndios por Função e Grupo de Natureza de Despesa - 1992 a 2003 - Dados Correntes a Preços Médios de 2003 (cont.)

em R$1,00

Função/Grupo de Natureza de Despesa	LOA 1995	L+C 1995	Exec 1995	LOA 1996	L+C 1996	Exec 1996	LOA 1997	L+C 1997	Exec 1997
TOTAL GERAL	**991.166.551.363**	**921.940.077.020**	**719.558.529.007**	**666.391.184.431**	**731.342.495.079**	**632.873.242.255**	**874.200.124.222**	**1.107.448.038.872**	**793.207.361.130**
Pessoal	94.784.420.953	103.721.241.765	113.922.037.610	86.685.073.137	91.863.315.722	89.340.349.390	91.211.144.888	93.399.818.271	90.136.139.861
Juros e Encargos da Dívida	64.064.798.777	61.896.546.359	40.284.784.939	48.627.633.178	50.681.439.937	42.576.636.705	51.116.123.920	52.688.752.526	42.575.004.003
Outras Despesas Correntes	373.125.678.593	308.921.561.308	296.900.836.319	229.800.494.353	248.164.571.314	203.274.755.723	228.763.221.134	240.319.368.824	214.084.652.287
Investimentos	24.278.283.085	25.671.099.996	9.940.252.380	19.355.825.514	23.189.691.441	12.516.458.184	20.041.876.088	22.979.017.097	15.257.920.301
Inversões Financeiras	40.829.008.014	31.952.747.873	24.043.213.134	25.225.049.984	38.678.833.097	29.705.346.063	23.316.624.337	230.516.363.493	131.637.610.934
Amortização da Dívida	388.958.244.614	388.902.128.937	234.288.620.271	249.304.358.225	272.624.423.936	255.095.644.110	454.021.979.225	466.134.353.363	299.252.666.352
Outras Despesas de Capital	894.792.059	864.374.503	178.784.355	762.891.552	849.434.988	364.052.080	205.082.088	306.951.740	263.367.392
Reserva de Contingência	4.231.325.268	10.376.279	0	6.629.858.489	5.290.784.643	0	5.524.072.541	1.103.413.558	0

Tabela 1 - Demonstrativo dos Dispêndios por Função e Grupo de Natureza de Despesa - 1992 a 2003 - Dados Correntes a Preços Médios de 2003 (cont.)

em R$1,00

Função/Grupo de Natureza de Despesa	LOA 1998	L+C 1998	Exec 1998	LOA 1999	L+C 1999	Exec 1999	LOA 2000	L+C 2000	Exec 2000
Legislativa	**139.891.096**	**118.453.795**	**106.654.472**	**95.687.866**	**89.655.863**	**85.934.398**	**2.709.262.336**	**2.800.958.887**	**2.702.732.003**
Pessoal	0	0	0	0	0	0	1.947.600.184	2.085.444.588	2.053.141.089
Outras Despesas Correntes	62.862.825	53.359.922	52.868.579	63.433.189	59.624.470	58.552.683	652.144.118	622.480.277	585.007.451
Investimentos	76.969.822	65.093.873	53.785.894	32.254.677	30.031.393	27.381.714	109.513.064	93.029.051	64.583.463
Inversões Financeiras	58.449	0	0	0	0	0	4.970	4.970	0
Judiciária	**3.285.715.444**	**2.486.028.839**	**2.404.086.765**	**223.327.317**	**492.369.364**	**489.065.696**	**8.406.290.793**	**10.056.471.630**	**9.965.553.191**
Pessoal	62.151.224	107.546.946	104.073.552	0	0	0	6.827.161.029	8.126.487.724	8.105.154.828
Outras Despesas Correntes	2.906.862.337	2.021.586.502	1.980.404.960	168.466.863	267.011.735	265.950.939	1.279.062.269	1.579.194.210	1.530.716.278
Investimentos	197.822.769	237.766.700	200.485.407	54.860.454	225.357.629	223.114.757	297.267.858	345.814.610	325.665.335
Inversões Financeiras	29.225	389.663	383.818	0	0	0	2.799.636	4.975.086	4.016.749
Outras Despesas de Capital	118.849.889	118.739.028	118.739.028	0	0	0	0	0	0
Defesa Nacional	**4.277.229.466**	**5.128.593.022**	**4.079.158.432**	**2.553.070.044**	**3.592.860.051**	**2.536.443.537**	**14.100.897.168**	**16.726.043.013**	**16.358.079.090**
Pessoal	542.547.068	472.894.834	473.046.268	0	0	0	8.870.614.135	9.780.648.272	9.780.233.395
Outras Despesas Correntes	2.677.207.589	3.032.159.379	2.419.770.085	2.050.867.140	2.752.931.338	1.892.330.356	3.419.298.598	4.102.045.548	3.917.061.322
Investimentos	1.035.069.957	1.618.719.072	1.185.404.671	489.383.227	823.404.557	641.574.682	1.805.840.500	2.843.210.785	2.660.645.966
Inversões Financeiras	22.404.852	4.819.738	937.408	12.819.676	16.524.155	2.538.498	5.143.935	138.408	138.407
Segurança Pública	**1.924.550.865**	**2.130.346.348**	**1.783.106.220**	**1.798.051.182**	**1.856.673.980**	**1.673.375.466**	**2.392.477.271**	**3.740.366.895**	**3.366.629.622**
Pessoal	996.881.142	1.085.666.817	1.085.666.817	1.043.169.902	1.092.845.114	1.092.845.114	1.504.507.346	1.634.540.404	1.623.532.606
Outras Despesas Correntes	320.898.760	320.525.954	219.758.983	274.702.176	286.296.824	270.645.542	495.339.971	944.088.406	790.984.505
Investimentos	606.770.963	724.153.577	477.680.419	480.179.104	477.532.042	309.884.810	392.629.954	1.161.738.085	952.112.511
Inversões Financeiras	0	0	0	0	0	0	0	0	0
Outras Despesas de Capital	0	0	0	0	0	0	0	0	0
Relações Exteriores	**909.738.962**	**989.311.841**	**895.574.770**	**437.300.869**	**710.311.253**	**717.829.142**	**934.230.033**	**1.123.639.669**	**1.151.180.742**
Pessoal	376.099.745	432.990.521	402.597.538	0	0	0	423.508.084	435.814.179	453.254.102
Outras Despesas Correntes	524.530.848	545.517.918	484.321.003	434.913.967	702.324.581	709.864.640	488.017.622	662.044.640	680.267.338
Investimentos	9.104.472	10.799.506	8.656.230	2.386.902	7.986.672	7.964.502	22.704.327	25.780.851	17.659.302
Inversões Financeiras	3.897	3.897	0	0	0	0	0	0	0
Assistência Social	**4.699.068.873**	**6.985.614.760**	**5.983.799.769**	**4.365.161.679**	**6.888.455.816**	**6.634.231.513**	**6.419.612.989**	**7.047.842.520**	**6.832.342.949**
Pessoal	942.131	942.131	942.131	890.591	890.591	890.591	0	0	0
Outras Despesas Correntes	4.429.710.002	6.746.539.940	5.810.172.161	4.149.191.951	6.695.307.876	6.491.318.375	6.303.275.342	6.922.275.302	6.730.196.417
Investimentos	268.416.740	238.132.689	172.685.478	215.079.137	192.257.349	142.022.547	116.337.647	125.567.218	102.146.532
Inversões Financeiras	0	0	0	0	0	0	0	0	0
Outras Despesas de Capital	0	0	0	0	0	0	0	0	0
Previdência Social	**139.554.703.490**	**151.392.636.620**	**148.039.616.257**	**142.457.917.131**	**146.069.200.844**	**145.777.689.661**	**133.073.135.040**	**144.436.853.368**	**143.685.294.973**
Pessoal	39.653.381.963	43.109.636.583	42.687.190.158	40.527.009.330	42.313.746.833	42.117.198.361	37.618.231.196	42.469.482.363	41.888.658.871
Outras Despesas Correntes	99.879.890.070	108.267.079.192	105.343.622.427	101.930.400.322	103.754.946.532	103.660.050.318	95.418.882.868	101.940.515.902	101.772.248.842
Investimentos	21.431.457	15.920.845	8.803.672	507.479	507.479	440.982	36.020.977	26.855.102	24.387.259
Inversões Financeiras	0	0	0	0	0	0	0	0	0
Reserva de Contingência	0	0	0	0	0	0	0	0	0

Tabela 1 - Demonstrativo dos Dispêndios por Função e Grupo de Natureza de Despesa - 1992 a 2003 - Dados Correntes a Preços Médios de 2003 (cont.)

em R$1,00

Função/Grupo de Natureza de Despesa	LOA 1998	L+C 1998	Exec 1998	LOA 1999	L+C 1999	Exec 1999	LOA 2000	L+C 2000	Exec 2000
Saúde	**27.706.760.929**	**29.185.606.810**	**27.197.742.863**	**26.708.826.738**	**29.322.224.179**	**28.580.403.640**	**27.808.566.715**	**32.300.137.275**	**31.180.752.890**
Pessoal	950.778.489	963.751.192	963.721.776	845.504.197	888.848.804	882.895.359	3.568.995.688	3.985.692.644	3.919.107.504
Outras Despesas Correntes	25.510.758.757	26.330.380.985	25.066.214.107	24.559.989.971	26.918.027.777	26.329.176.342	22.032.740.382	25.724.605.611	25.281.629.598
Investimentos	1.238.599.415	1.881.031.669	1.159.764.826	1.303.332.569	1.515.347.598	1.368.331.939	2.206.830.645	2.589.839.019	1.980.015.788
Inversões Financeiras	6.624.268	10.442.964	8.042.154	0	0	0	0	0	0
Outras Despesas de Capital	0	0	0	0	0	0	0	0	0
Trabalho	**12.500.497.228**	**12.411.506.486**	**11.029.318.338**	**10.107.331.122**	**10.576.667.725**	**9.599.110.411**	**9.936.006.611**	**10.407.455.456**	**9.608.589.729**
Pessoal	0	0	0	0	0	0	491.057.967	737.151.767	735.183.133
Outras Despesas Correntes	12.458.624.058	12.369.633.316	11.010.218.304	10.071.149.606	10.540.486.209	9.580.939.784	9.357.075.433	9.572.431.776	8.796.551.943
Investimentos	40.170.343	40.170.343	19.100.034	36.181.515	36.181.515	18.170.626	87.873.211	97.871.913	76.854.653
Inversões Financeiras	1.702.827	1.702.827	0	0	0	0	0	0	0
Outras Despesas de Capital	0	0	0	0	0	0	0	0	0
Educação	**17.603.548.068**	**20.462.627.620**	**17.911.048.216**	**22.520.350.110**	**26.910.582.566**	**25.350.937.811**	**15.196.039.984**	**17.603.637.499**	**16.330.747.492**
Pessoal	6.045.786.478	6.769.777.548	6.637.026.299	5.751.899.040	7.155.651.563	7.140.236.883	6.496.205.442	7.113.734.922	7.103.487.205
Outras Despesas Correntes	10.131.255.003	11.704.244.529	9.877.914.073	15.845.526.308	18.107.306.576	17.129.750.342	6.527.084.460	7.293.015.938	6.702.289.869
Investimentos	986.415.058	1.536.340.778	1.032.858.023	667.039.041	902.575.764	559.061.625	713.628.294	1.703.040.657	1.035.926.756
Inversões Financeiras	440.091.528	452.264.765	363.249.822	255.885.722	745.048.663	521.888.961	1.459.121.787	1.493.845.981	1.489.043.662
Outras Despesas de Capital	0	0	0	0	0	0	0	0	0
Reserva de Contingência	0	0	0	0	0	0	0	0	0
Cultura	**295.128.261**	**276.671.826**	**162.903.351**	**296.386.450**	**296.109.004**	**241.316.087**	**394.655.062**	**450.097.844**	**366.444.223**
Pessoal	0	0	0	0	0	0	96.027.775	99.587.084	98.779.526
Outras Despesas Correntes	167.459.427	153.295.707	114.121.667	135.334.624	148.357.136	127.970.370	188.890.170	247.853.009	203.431.975
Investimentos	125.379.565	119.235.951	47.376.267	155.753.880	144.203.850	112.343.031	108.324.992	102.603.912	64.180.805
Inversões Financeiras	2.289.269	4.140.168	1.405.416	5.297.946	3.548.018	1.002.686	1.412.124	53.839	51.918
Direitos da Cidadania	**471.975.681**	**637.418.213**	**298.296.857**	**267.656.045**	**264.089.994**	**132.890.697**	**645.897.658**	**769.055.858**	**625.477.637**
Pessoal	0	0	0	0	0	0	261.353.948	263.405.611	249.298.161
Outras Despesas Correntes	90.773.874	95.842.109	62.434.258	101.417.824	108.592.529	85.105.443	167.826.551	216.825.841	151.795.232
Investimentos	381.201.807	541.576.104	235.862.599	166.238.221	155.497.465	47.785.254	216.717.159	288.824.407	224.384.244
Inversões Financeiras	0	0	0	0	0	0	0	0	0
Outras Despesas de Capital	0	0	0	0	0	0	0	0	0
Urbanismo	**1.130.854.251**	**1.243.730.846**	**818.300.100**	**1.178.194.903**	**1.282.152.630**	**965.029.750**	**535.921.363**	**477.985.809**	**292.917.566**
Pessoal	0	0	0	0	0	0	0	0	0
Outras Despesas Correntes	95.106.044	113.374.997	92.222.983	45.089.609	92.438.394	83.862.892	20.350.882	20.350.882	7.303.267
Investimentos	1.035.748.207	1.130.355.849	726.077.116	1.133.105.294	1.189.714.236	881.166.857	515.570.481	457.634.927	285.614.299
Outras Despesas de Capital	0	0	0	0	0	0	0	0	0
Habitação	**3.001.403.029**	**3.004.283.152**	**558.284.342**	**1.867.563.850**	**1.859.694.598**	**237.737.557**	**2.783.388.740**	**2.720.180.119**	**2.471.823.991**
Outras Despesas Correntes	2.042.071.986	2.040.805.581	123.781.474	1.479.409.947	1.488.822.986	13.805.913	2.121.589.896	2.121.589.896	2.104.559.031
Investimentos	938.189.886	942.336.413	434.502.869	355.225.504	337.943.213	223.931.644	654.439.244	591.230.623	367.264.960
Inversões Financeiras	21.141.158	21.141.158	0	32.928.399	32.928.399	0	7.359.600	7.359.600	0
Outras Despesas de Capital	0	0	0	0	0	0	0	0	0

Tabela 1 - Demonstrativo dos Dispêndios por Função e Grupo de Natureza de Despesa - 1992 a 2003 - Dados Correntes a Preços Médios de 2003 (cont.) em R$1,00

Função/Grupo de Natureza de Despesa	LOA 1998	L+C 1998	Exec 1998	LOA 1999	L+C 1999	Exec 1999	LOA 2000	L+C 2000	Exec 2000
Saneamento	**1.916.326.341**	**1.997.955.049**	**1.076.462.829**	**1.242.834.886**	**1.226.368.958**	**951.943.793**	**490.032.448**	**486.646.640**	**247.795.239**
Pessoal	0	0	0	0	0	0	0	0	0
Outras Despesas Correntes	72.635.142	129.233.254	90.494.445	39.805.844	41.011.338	17.962.896	17.706.756	29.549.740	16.805.850
Investimentos	1.797.877.426	1.692.819.081	884.495.214	1.164.721.364	1.114.401.531	876.850.992	449.954.847	434.726.055	226.818.362
Inversões Financeiras	45.813.772	175.902.714	101.473.170	38.307.678	70.956.089	57.129.906	22.370.844	22.370.844	4.171.028
Outras Despesas de Capital	0	0	0	0	0	0	0	0	0
Gestão Ambiental	**2.366.866.008**	**2.403.713.741**	**1.675.903.615**	**1.608.637.596**	**1.787.806.615**	**1.549.027.955**	**2.519.984.363**	**2.676.652.586**	**1.752.060.960**
Pessoal	0	0	0	0	0	0	240.430.248	243.686.748	236.469.281
Outras Despesas Correntes	730.531.528	767.507.695	580.936.539	563.489.559	787.868.433	721.428.338	463.800.142	610.378.070	410.171.865
Investimentos	1.628.966.377	1.628.837.942	1.094.967.076	1.044.082.945	987.148.571	818.150.004	1.815.030.991	1.768.025.622	1.095.562.212
Inversões Financeiras	7.368.104	7.368.104	0	1.065.092	12.789.611	9.449.612	722.983	54.562.146	9.857.602
Outras Despesas de Capital	0	0	0	0	0	0	0	0	0
Ciência e Tecnologia	**2.256.897.050**	**2.281.162.158**	**1.650.394.104**	**1.600.530.372**	**1.989.978.976**	**1.639.686.961**	**1.939.600.366**	**2.286.845.450**	**1.914.918.570**
Pessoal	0	0	0	0	0	0	369.782.138	483.712.824	468.201.426
Outras Despesas Correntes	1.447.817.036	1.515.513.311	1.087.004.296	1.155.840.025	1.415.251.675	1.255.527.409	1.260.504.288	1.348.293.990	1.203.024.830
Investimentos	558.117.664	527.309.626	376.839.296	314.563.936	444.600.890	255.290.254	309.313.940	454.838.636	243.692.314
Inversões Financeiras	250.962.350	238.339.222	186.550.512	130.126.411	130.126.411	128.869.297	0	0	0
Outras Despesas de Capital	0	0	0	0	0	0	0	0	0
Agricultura	**7.274.594.727**	**11.503.865.248**	**4.611.346.328**	**5.948.059.859**	**9.508.361.267**	**7.379.758.823**	**9.447.249.557**	**10.055.908.123**	**7.817.889.762**
Pessoal	0	0	0	0	0	0	1.149.006.186	1.323.771.995	1.296.537.054
Outras Despesas Correntes	2.032.590.754	2.192.692.039	1.161.047.021	1.571.083.315	1.508.885.617	812.392.711	3.545.108.307	3.633.366.872	2.236.402.363
Investimentos	147.478.036	135.390.477	67.150.922	123.015.147	115.178.444	80.017.077	1.173.350.053	1.144.474.413	785.589.010
Inversões Financeiras	5.094.525.937	9.175.782.732	3.383.148.385	4.253.961.398	7.884.297.207	6.487.349.035	3.579.785.012	3.954.294.843	3.499.361.335
Outras Despesas de Capital	0	0	0	0	0	0	0	0	0
Organização Agrária	**3.524.516.595**	**3.763.925.450**	**2.998.385.947**	**1.610.172.896**	**2.081.115.322**	**1.790.679.253**	**2.043.312.862**	**2.064.318.196**	**1.681.884.623**
Pessoal	0	0	0	0	0	0	268.992.764	281.691.484	280.371.481
Outras Despesas Correntes	353.074.265	353.074.265	239.754.129	165.464.956	231.780.235	182.154.516	315.102.684	336.484.523	311.178.526
Investimentos	491.536.086	491.536.086	344.709.747	201.853.000	368.050.680	196.745.792	211.392.397	198.317.172	166.605.420
Inversões Financeiras	2.679.906.244	2.919.315.098	2.413.922.072	1.242.854.940	1.481.284.407	1.411.778.944	1.247.825.018	1.247.825.018	923.729.195
Reserva de Contingência	0	0	0	0	0	0	0	0	0
Indústria	**122.071.109**	**110.987.812**	**88.785.617**	**73.995.150**	**69.395.529**	**54.353.678**	**531.196.552**	**652.090.623**	**496.209.615**
Pessoal	0	0	0	0	0	0	78.542.109	91.306.016	88.304.814
Outras Despesas Correntes	94.285.962	89.306.733	70.158.513	65.671.942	61.072.321	47.646.898	350.116.184	348.849.751	321.672.735
Investimentos	7.438.901	7.848.047	4.794.073	2.549.042	2.549.042	2.024.653	102.538.259	211.934.856	86.232.066
Inversões Financeiras	20.346.246	13.833.031	13.833.031	5.774.166	5.774.166	4.682.127	0	0	0
Outras Despesas de Capital	0	0	0	0	0	0	0	0	0
Reserva de Contingência	0	0	0	0	0	0	0	0	0
Comércio e Serviços	**441.309.609**	**441.309.609**	**217.469.842**	**331.053.833**	**335.953.632**	**230.621.490**	**3.133.949.743**	**3.114.864.529**	**2.866.712.115**
Pessoal	0	0	0	0	0	0	44.763.295	41.971.350	44.457.689
Outras Despesas Correntes	249.396.180	240.044.272	109.362.362	142.492.984	150.552.978	102.644.588	1.556.775.874	1.575.091.958	1.492.995.704
Investimentos	168.295.384	177.647.293	86.167.636	173.705.184	170.544.989	124.305.546	283.994.757	249.385.405	160.974.962
Inversões Financeiras	23.618.044	23.618.044	21.939.844	14.855.665	14.855.665	3.671.356	1.248.415.816	1.248.415.816	1.168.283.760
Outras Despesas de Capital	0	0	0	0	0	0	0	0	0

Tabela 1 - Demonstrativo dos Dispêndios por Função e Grupo de Natureza de Despesa - 1992 a 2003 - Dados Correntes a Preços Médios de 2003 (cont.)

em R$1,00

Função/Grupo de Natureza de Despesa	LOA 1998	L+C 1998	Exec 1998	LOA 1999	L+C 1999	Exec 1999	LOA 2000	L+C 2000	Exec 2000
Comunicações	**456.044.639**	**444.037.471**	**80.805.221**	**142.117.620**	**309.234.013**	**262.637.625**	**765.938.108**	**838.760.053**	**620.693.097**
Pessoal	0	0	0	0	0	0	107.004.490	155.152.084	115.172.102
Outras Despesas Correntes	33.478.386	32.581.497	29.772.880	53.009.712	185.344.532	161.784.178	490.752.242	512.069.951	407.712.148
Investimentos	422.566.253	411.455.973	51.032.341	89.107.908	123.889.481	100.853.447	138.256.957	141.613.599	79.858.227
Inversões Financeiras	0	0	0	0	0	0	29.924.419	29.924.419	17.950.620
Energia	**465.170.691**	**665.384.940**	**420.883.038**	**485.797.845**	**563.907.038**	**335.219.280**	**1.106.940.041**	**1.153.970.189**	**806.128.744**
Pessoal	0	0	0	0	0	0	280.609.697	287.283.053	272.225.582
Outras Despesas Correntes	199.738.920	396.925.444	248.747.464	228.414.556	291.211.877	165.849.993	712.637.406	722.233.577	460.189.186
Investimentos	265.431.771	268.459.496	172.135.574	257.383.289	272.695.161	169.369.287	113.692.939	144.453.560	73.713.976
Inversões Financeiras	0	0	0	0	0	0	0	0	0
Outras Despesas de Capital	0	0	0	0	0	0	0	0	0
Reserva de Contingência	0	0	0	0	0	0	0	0	0
Transporte	**7.244.733.439**	**8.852.156.300**	**5.930.107.260**	**6.087.807.221**	**5.616.434.671**	**4.190.478.479**	**7.929.447.950**	**8.234.365.133**	**5.059.546.902**
Pessoal	11.106.050	11.106.050	8.113.536	0	0	0	388.286.246	435.120.474	427.969.845
Outras Despesas Correntes	604.967.483	1.067.869.539	777.258.611	556.773.099	776.057.070	657.957.041	607.943.451	632.729.020	429.518.272
Investimentos	5.670.279.843	6.920.326.013	4.531.390.226	4.854.776.343	4.161.492.969	3.318.700.539	6.434.951.999	6.539.155.810	3.833.101.632
Inversões Financeiras	958.380.063	852.854.698	613.344.887	676.257.780	678.884.632	213.820.899	498.266.254	627.359.830	368.957.153
Desporto e Lazer	**299.344.092**	**298.385.221**	**209.021.732**	**273.575.912**	**259.243.330**	**180.924.289**	**287.544.372**	**350.898.453**	**267.375.749**
Pessoal	0	0	0	0	0	0	7.612.218	5.997.043	6.640.209
Outras Despesas Correntes	96.860.316	95.936.254	77.861.016	83.136.030	77.361.842	68.141.084	54.333.379	90.221.326	63.347.645
Investimentos	202.483.776	202.448.967	131.160.716	190.439.882	181.881.487	112.783.205	225.598.775	254.680.084	197.387.895
Encargos Especiais	**518.875.628.032**	**673.567.544.711**	**546.209.356.619**	**644.454.097.092**	**707.140.667.000**	**643.902.839.150**	**1.290.587.131.102**	**1.297.407.988.772**	**668.509.868.284**
Pessoal	0	0	0	0	0	0	3.725.374.545	4.606.510.196	4.413.381.128
Juros e Encargos da Dívida	72.405.067.517	74.225.947.552	60.032.430.304	87.808.183.922	91.186.822.542	79.368.979.988	120.173.638.646	120.188.521.649	59.738.165.332
Outras Despesas Correntes	52.133.286.178	55.531.146.221	55.305.458.003	39.990.512.476	45.814.312.890	45.814.312.890	59.753.542.129	65.300.353.868	64.683.674.676
Investimentos	0	0	0	0	0	0	193.836.661	218.936.203	114.531.113
Inversões Financeiras	0	0	0	0	0	0	8.697.030.606	9.203.491.719	9.072.685.007
Amortização da Dívida	394.337.274.337	543.810.450.938	430.871.468.312	516.655.400.694	570.139.531.568	518.719.546.272	1.090.739.566.550	1.090.632.574.023	530.487.431.028
Outras Despesas de Capital	0	0	0	0	0	0	0	0	0
Reserva de Contingência	0	0	0	0	0	0	7.304.141.966	7.257.601.114	0
Demais Funções	**98.122.129.667**	**198.914.592.377**	**188.075.677.735**	**76.555.874.471**	**151.331.088.081**	**144.404.975.027**	**11.844.024.064**	**12.144.896.290**	**11.178.025.698**
Pessoal	45.483.093.103	42.529.443.607	41.052.571.328	40.325.526.836	39.509.274.557	39.011.555.167	5.357.490.841	6.034.443.059	5.929.821.961
Outras Despesas Correntes	14.362.062.040	17.449.144.544	12.498.037.606	12.835.581.079	14.679.937.898	13.248.938.166	3.246.090.386	4.444.649.651	3.948.801.184
Investimentos	3.569.710.854	4.329.968.710	2.633.059.040	1.763.930.913	1.887.318.768	1.553.097.485	408.486.432	430.896.553	289.541.020
Inversões Financeiras	31.577.984.902	134.606.035.516	131.892.009.762	19.795.939.429	95.231.779.466	90.591.384.209	1.000.723.855	1.231.395.488	1.009.861.533
Outras Despesas de Capital	0	0	0	0	0	0	0	0	0
Reserva de Contingência	3.129.278.768	0	0	1.834.896.215	22.777.391	0	1.831.232.550	3.511.539	0

Tabela 1 - Demonstrativo dos Dispêndios por Função e Grupo de Natureza de Despesa - 1992 a 2003 - Dados Correntes a Preços Médios de 2003 (cont.)

em R$1,00

Função/Grupo de Natureza de Despesa	LOA 1998	L+C 1998	Exec 1998	LOA 1999	L+C 1999	Exec 1999	LOA 2000	L+C 2000	Exec 2000
TOTAL GERAL	**860.866.697.642**	**1.141.697.850.262**	**974.512.490.640**	**955.291.380.059**	**1.112.430.602.297**	**1.029.895.141.166**	**1.557.962.733.294**	**1.592.128.930.881**	**948.157.675.454**
Pessoal	94.122.767.393	95.483.756.228	93.414.949.403	88.493.999.897	90.961.257.462	90.245.621.475	80.123.157.572	90.722.635.885	89.589.382.992
Juros e Encargos da Dívida	72.405.067.517	74.225.947.552	60.032.430.304	87.808.183.922	91.186.822.542	79.368.979.988	120.173.638.646	120.188.521.649	59.738.165.332
Outras Despesas Correntes	233.708.735.771	253.655.321.098	234.933.717.947	218.761.169.073	237.943.123.671	229.956.064.647	220.845.991.789	241.553.589.535	235.239.538.054
Investimentos	21.891.472.833	25.895.681.079	16.140.945.365	15.271.655.956	15.868.292.774	12.171.363.253	19.144.097.361	22.644.479.128	15.535.050.082
Inversões Financeiras	41.153.251.135	148.507.954.338	139.000.240.281	26.466.074.303	106.308.796.889	99.433.565.531	17.800.906.859	19.126.018.008	17.568.107.967
Amortização da Dívida	394.337.274.337	543.810.450.938	430.871.468.312	516.655.400.694	570.139.531.568	518.719.546.272	1.090.739.566.550	1.090.632.574.023	530.487.431.028
Outras Despesas de Capital	118.849.889	118.739.028	118.739.028	0	0	0	0	0	0
Reserva de Contingência	3.129.278.768	0	0	1.834.896.215	22.777.391	0	9.135.374.516	7.261.112.653	0

Tabela 1 - Demonstrativo dos Dispêndios por Função e Grupo de Natureza de Despesa - 1992 a 2003 - Dados Correntes a Preços Médios de 2003 (cont.)

em R$1,00

Função/Grupo de Natureza de Despesa	LOA 2001	L+C 2001	Exec 2001	LOA 2002	L+C 2002	Exec 2002	LOA 2003	L+C 2003	Exec 2003
Legislativa	**2.982.027.317**	**3.082.568.286**	**2.940.142.390**	**3.057.288.251**	**3.161.277.190**	**3.038.287.323**	**2.929.314.938**	**3.175.098.034**	**3.075.018.193**
Pessoal	2.205.312.123	2.235.801.079	2.235.801.072	2.167.288.653	2.307.669.233	2.306.394.758	2.048.336.938	2.322.106.389	2.322.100.739
Outras Despesas Correntes	655.914.884	738.418.455	643.896.383	752.705.397	720.155.889	672.970.360	722.964.189	722.523.234	675.349.465
Investimentos	120.800.310	108.348.752	60.444.935	137.294.202	133.452.068	58.922.205	158.013.811	130.468.411	77.567.989
Inversões Financeiras	0	0	0	0	0	0	0	0	0
Judiciária	**8.867.498.252**	**9.505.139.891**	**9.360.023.436**	**9.004.710.684**	**10.290.160.326**	**10.052.828.619**	**8.622.744.588**	**8.615.254.066**	**8.359.812.961**
Pessoal	7.095.279.371	7.702.998.052	7.666.821.163	6.931.100.622	7.979.698.559	7.969.375.165	6.899.361.388	6.766.824.676	6.754.143.662
Outras Despesas Correntes	1.428.416.901	1.402.338.372	1.339.526.626	1.573.595.721	1.669.189.168	1.618.192.603	1.354.855.216	1.387.929.451	1.277.022.549
Investimentos	331.058.490	360.429.325	316.704.661	481.915.238	539.558.459	443.094.515	359.297.994	389.226.306	268.596.750
Inversões Financeiras	12.743.490	39.374.143	36.970.986	18.099.103	101.714.140	22.166.336	9.229.990	71.273.633	60.050.000
Outras Despesas de Capital	0	0	0	0	0	0	0	0	0
Defesa Nacional	**14.019.132.563**	**16.539.959.674**	**16.574.160.296**	**14.677.627.881**	**16.424.700.467**	**15.491.965.626**	**12.769.133.955**	**12.791.831.371**	**11.570.137.329**
Pessoal	8.046.891.159	9.438.897.541	9.496.766.255	8.914.810.692	9.941.360.029	10.016.669.824	7.984.974.534	7.810.838.042	7.776.178.088
Outras Despesas Correntes	3.865.827.653	4.292.671.821	4.245.495.088	3.633.900.429	3.799.609.288	3.332.297.051	3.149.150.673	3.419.670.730	2.874.396.661
Investimentos	2.076.448.218	2.779.831.189	2.803.356.555	2.126.850.975	2.681.294.535	2.140.602.118	1.625.329.041	1.548.644.372	907.200.530
Inversões Financeiras	29.965.532	28.559.123	28.542.397	2.065.785	2.436.614	2.396.632	9.679.707	12.678.227	12.362.050
Segurança Pública	**3.504.379.552**	**3.888.327.542**	**3.629.803.706**	**2.254.258.819**	**3.090.149.312**	**2.704.410.461**	**2.631.444.502**	**2.826.060.972**	**2.405.123.127**
Pessoal	1.889.866.454	1.508.035.123	1.450.787.910	889.523.082	1.017.622.330	1.017.173.453	1.479.572.135	1.393.514.937	1.388.977.730
Outras Despesas Correntes	689.951.131	1.357.609.689	1.217.743.447	669.297.967	1.263.093.661	1.044.848.499	593.579.621	875.997.285	663.321.109
Investimentos	915.502.393	1.013.623.156	952.901.303	695.437.770	809.433.321	642.388.510	558.292.746	556.548.750	352.824.288
Inversões Financeiras	9.059.574	9.059.574	8.371.047	0	0	0	0	0	0
Outras Despesas de Capital	0	0	0	0	0	0	0	0	0
Relações Exteriores	**938.155.603**	**1.280.560.683**	**1.290.378.745**	**1.081.926.422**	**1.431.594.738**	**1.630.779.848**	**946.336.986**	**1.215.513.335**	**1.164.074.397**
Pessoal	408.906.055	503.993.123	496.844.693	437.414.608	581.808.028	658.932.170	380.082.311	452.950.600	437.119.114
Outras Despesas Correntes	505.181.892	752.499.903	770.206.509	629.033.994	834.308.891	952.458.466	549.478.585	749.786.645	717.271.958
Investimentos	24.067.656	24.067.656	23.327.543	15.477.820	15.477.820	19.389.211	16.776.090	12.776.090	9.683.325
Inversões Financeiras	0	0	0	0	0	0	0	0	0
Assistência Social	**7.241.693.720**	**7.645.451.648**	**7.384.619.641**	**7.882.619.344**	**8.118.135.540**	**7.997.570.660**	**8.719.318.985**	**9.240.406.897**	**8.416.353.096**
Pessoal	0	0	0	0	0	0	374.240	374.240	374.240
Outras Despesas Correntes	6.977.396.765	7.382.428.609	7.165.134.267	7.653.395.730	7.908.209.305	7.869.157.087	8.542.866.908	9.090.629.252	8.379.720.056
Investimentos	264.296.955	263.023.040	219.485.375	229.223.614	209.926.235	128.413.573	176.077.837	149.403.405	36.258.800
Inversões Financeiras	0	0	0	0	0	0	0	0	0
Outras Despesas de Capital	0	0	0	0	0	0	0	0	0
Previdência Social	**142.187.636.888**	**150.549.541.596**	**149.893.104.459**	**140.874.444.068**	**152.110.740.254**	**151.300.863.166**	**131.838.621.594**	**145.676.085.176**	**145.477.548.877**
Pessoal	37.525.213.902	43.851.746.640	43.663.649.129	37.627.794.760	43.684.304.886	43.595.811.084	34.973.495.160	37.547.489.806	37.495.960.264
Outras Despesas Correntes	104.617.173.661	106.652.545.631	106.215.215.830	103.228.579.720	108.403.490.974	107.689.736.970	96.813.222.385	108.071.178.881	107.934.297.059
Investimentos	45.249.325	45.249.325	14.239.500	18.069.588	22.944.395	15.315.113	51.706.049	57.218.489	47.291.554
Inversões Financeiras	0	0	0	0	0	0	0	0	0
Reserva de Contingência	0	0	0	0	0	0	198.000	198.000	0

Tabela 1 - Demonstrativo dos Dispêndios por Função e Grupo de Natureza de Despesa - 1992 a 2003 - Dados Correntes a Preços Médios de 2003 (cont.)

em R$1,00

Função/Grupo de Natureza de Despesa	LOA 2001	L+C 2001	Exec 2001	LOA 2002	L+C 2002	Exec 2002	LOA 2003	L+C 2003	Exec 2003
Saúde	**32.949.114.983**	**34.267.077.684**	**32.940.414.055**	**31.785.473.805**	**33.116.621.936**	**31.231.476.674**	**27.782.999.932**	**28.025.668.858**	**27.171.848.078**
Pessoal	3.283.597.876	3.576.350.219	3.567.162.748	3.233.534.330	3.606.075.501	3.595.853.074	3.094.448.986	3.312.452.932	3.289.893.426
Outras Despesas Correntes	25.393.652.728	26.510.450.574	26.042.454.769	25.513.845.521	26.506.364.733	25.749.065.608	23.032.985.872	23.267.696.183	22.931.060.552
Investimentos	4.271.864.378	4.180.276.891	3.330.796.538	3.038.093.954	3.004.181.702	1.886.557.993	1.647.565.074	1.442.719.743	949.153.423
Inversões Financeiras	0	0	0	0	0	0	8.000.000	2.800.000	1.740.677
Outras Despesas de Capital	0	0	0	0	0	0	0	0	0
Trabalho	**10.409.762.590**	**10.617.589.678**	**10.371.290.485**	**9.647.560.888**	**10.804.508.450**	**10.409.948.777**	**8.216.129.633**	**10.058.367.537**	**9.494.835.295**
Pessoal	650.956.618	701.210.490	699.628.415	578.730.863	631.476.788	626.693.033	514.763.363	508.956.833	501.889.902
Outras Despesas Correntes	9.601.654.816	9.763.304.137	9.551.935.246	8.953.753.964	10.057.976.753	9.715.039.144	7.672.127.394	9.517.371.828	8.975.997.075
Investimentos	157.151.156	153.075.051	119.726.824	115.076.060	115.054.908	68.216.600	28.998.876	31.798.876	16.948.318
Inversões Financeiras	0	0	0	0	0	0	240.000	240.000	0
Outras Despesas de Capital	0	0	0	0	0	0	0	0	0
Educação	**18.429.697.888**	**19.215.309.273**	**16.219.900.456**	**17.488.408.411**	**17.996.836.076**	**16.236.359.458**	**14.461.900.620**	**14.940.247.043**	**14.224.269.657**
Pessoal	6.599.886.734	6.487.994.320	6.480.811.314	6.494.129.487	6.794.275.523	6.791.039.214	5.830.948.352	5.989.720.952	5.980.204.095
Outras Despesas Correntes	9.538.455.321	9.744.783.978	7.522.699.249	9.033.951.638	9.188.993.711	7.899.561.134	7.319.433.192	7.544.500.211	7.105.197.091
Investimentos	1.355.218.038	2.046.393.181	1.500.750.802	1.144.368.865	1.209.505.783	786.738.125	620.010.031	710.071.441	443.019.073
Inversões Financeiras	936.137.794	936.137.794	715.639.091	815.958.421	804.061.060	759.020.985	691.509.045	695.954.439	695.849.398
Outras Despesas de Capital	0	0	0	0	0	0	0	0	0
Reserva de Contingência	0	0	0	0	0	0	0	0	0
Cultura	**422.289.188**	**452.369.295**	**387.601.251**	**441.115.273**	**463.784.796**	**294.118.158**	**348.554.336**	**353.383.767**	**231.342.795**
Pessoal	92.874.732	99.276.425	95.722.808	87.314.240	104.923.503	104.700.151	82.129.784	86.385.354	85.518.199
Outras Despesas Correntes	238.785.766	257.249.060	229.120.700	232.998.866	235.023.905	152.220.635	181.458.011	184.839.108	126.434.737
Investimentos	90.579.908	95.795.028	62.717.322	120.759.190	123.794.411	37.154.405	84.931.541	82.044.305	19.276.726
Inversões Financeiras	48.782	48.782	40.421	42.977	42.977	42.967	35.000	115.000	113.133
Direitos da Cidadania	**855.287.477**	**963.377.995**	**814.554.893**	**622.088.620**	**773.684.080**	**504.996.908**	**620.892.305**	**604.551.562**	**394.444.984**
Pessoal	233.724.505	248.815.110	206.980.262	130.612.169	150.504.184	148.130.048	156.635.365	125.635.365	122.607.068
Outras Despesas Correntes	261.625.798	281.106.459	225.787.903	210.174.980	245.481.081	172.325.818	219.074.519	235.801.216	142.460.525
Investimentos	359.937.174	433.456.426	381.786.728	281.178.680	377.576.024	184.541.041	240.182.421	243.114.981	129.377.391
Inversões Financeiras	0	0	0	122.791	122.791	0	5.000.000	0	0
Outras Despesas de Capital	0	0	0	0	0	0	0	0	0
Urbanismo	**1.010.137.674**	**1.005.357.007**	**684.873.749**	**976.115.681**	**978.817.773**	**597.439.801**	**912.976.029**	**915.500.926**	**342.852.545**
Pessoal	0	0	0	0	0	0	3.252.211	7.252.211	6.106.558
Outras Despesas Correntes	22.423.470	24.430.515	17.756.128	55.683.132	57.432.365	12.816.156	12.462.000	13.182.470	8.728.265
Investimentos	987.714.204	980.926.492	667.117.620	920.432.549	921.385.408	584.623.644	897.261.818	895.066.245	328.017.722
Outras Despesas de Capital	0	0	0	0	0	0	0	0	0
Habitação	**1.908.341.563**	**1.906.847.048**	**497.766.152**	**276.150.735**	**277.629.140**	**156.151.774**	**296.063.351**	**370.449.112**	**122.255.253**
Outras Despesas Correntes	1.490.124.299	1.490.124.299	183.305.702	1.227.911	1.227.911	0	565.000	565.000	0
Investimentos	413.199.795	416.722.749	314.460.450	274.922.824	276.401.229	156.151.774	295.498.351	369.884.112	122.255.253
Inversões Financeiras	5.017.468	0	0	0	0	0	0	0	0
Outras Despesas de Capital	0	0	0	0	0	0	0	0	0

Tabela 1 - Demonstrativo dos Dispêndios por Função e Grupo de Natureza de Despesa - 1992 a 2003 - Dados Correntes a Preços Médios de 2003 (cont.) em R$1,00

Função/Grupo de Natureza de Despesa	LOA 2001	L+C 2001	Exec 2001	LOA 2002	L+C 2002	Exec 2002	LOA 2003	L+C 2003	Exec 2003
Saneamento	**607.955.986**	**610.269.662**	**325.333.122**	**305.729.908**	**305.729.908**	**119.282.699**	**224.239.368**	**225.232.898**	**58.683.470**
Pessoal	0	0	0	0	0	0	0	0	0
Outras Despesas Correntes	35.310.765	37.411.718	12.479.255	21.619.643	21.619.643	7.361.387	6.303.340	16.499.409	4.917.036
Investimentos	487.036.427	487.249.150	312.853.867	284.110.265	284.110.265	111.921.312	217.936.028	208.733.489	53.766.434
Inversões Financeiras	85.608.794	85.608.794	0	0	0	0	0	0	0
Outras Despesas de Capital	0	0	0	0	0	0	0	0	0
Gestão Ambiental	**3.378.251.395**	**3.444.022.333**	**2.647.208.298**	**3.426.382.926**	**3.476.703.066**	**1.553.161.394**	**2.326.202.777**	**2.409.727.100**	**947.749.443**
Pessoal	290.569.886	322.962.831	276.669.539	279.544.814	319.687.404	315.827.063	261.295.121	318.342.104	314.090.004
Outras Despesas Correntes	789.541.367	919.353.199	676.599.262	845.595.663	903.276.752	515.829.511	620.231.133	660.937.338	370.463.932
Investimentos	2.182.874.724	2.137.620.259	1.686.690.304	2.270.544.671	2.243.363.061	713.168.303	1.437.224.962	1.423.701.253	263.122.507
Inversões Financeiras	115.265.418	64.086.044	7.249.192	30.697.778	10.375.849	8.336.517	7.451.561	6.746.405	73.000
Outras Despesas de Capital	0	0	0	0	0	0	0	0	0
Ciência e Tecnologia	**2.881.051.325**	**2.846.310.729**	**2.218.620.204**	**2.477.635.929**	**2.699.165.487**	**1.850.106.351**	**2.093.426.527**	**2.133.577.756**	**1.993.196.426**
Pessoal	530.425.839	507.911.487	478.568.178	418.538.695	476.517.055	474.136.056	367.926.278	404.477.507	398.431.264
Outras Despesas Correntes	1.700.795.930	1.688.559.979	1.469.686.061	1.644.780.323	1.839.801.718	1.303.442.541	1.580.957.876	1.537.121.906	1.429.002.035
Investimentos	649.829.556	649.839.263	270.365.964	414.316.911	379.776.935	72.527.754	144.542.373	191.978.343	165.763.127
Inversões Financeiras	0	0	0	0	3.069.778	0	0	0	0
Outras Despesas de Capital	0	0	0	0	0	0	0	0	0
Agricultura	**10.859.275.309**	**12.035.216.697**	**7.640.100.364**	**10.817.397.883**	**10.579.206.228**	**6.754.009.494**	**8.998.343.065**	**9.367.545.422**	**6.505.710.594**
Pessoal	1.211.820.014	1.353.785.470	1.343.139.590	1.090.317.174	1.407.541.394	1.406.923.935	1.031.576.830	1.163.786.745	1.161.137.951
Outras Despesas Correntes	2.999.402.348	3.021.718.939	2.391.081.289	3.392.014.459	3.269.782.106	2.435.611.300	2.292.907.607	2.564.147.116	1.943.333.332
Investimentos	1.335.809.637	1.350.519.988	1.106.338.435	1.026.763.128	972.834.863	563.405.017	660.467.502	624.220.435	209.477.427
Inversões Financeiras	5.312.243.309	6.309.192.299	2.799.541.051	5.308.303.122	4.929.047.866	2.348.069.241	5.013.391.126	5.015.391.126	3.191.761.884
Outras Despesas de Capital	0	0	0	0	0	0	0	0	0
Organização Agrária	**2.150.726.714**	**2.176.885.323**	**1.853.633.886**	**1.923.196.582**	**1.940.597.428**	**1.695.263.062**	**1.599.298.679**	**1.609.737.679**	**1.429.517.262**
Pessoal	258.208.121	258.257.845	253.893.236	243.476.554	253.878.306	253.426.738	206.556.065	217.377.065	215.955.964
Outras Despesas Correntes	309.087.338	342.455.033	290.414.073	311.305.603	321.364.346	292.087.717	249.351.110	249.409.110	198.748.407
Investimentos	296.762.658	289.503.849	269.601.761	223.632.892	220.573.242	145.916.816	110.211.504	109.771.504	81.180.431
Inversões Financeiras	1.286.584.969	1.286.584.969	1.039.724.816	1.144.781.533	1.144.781.533	1.003.831.791	1.033.180.000	1.033.180.000	933.632.460
Reserva de Contingência	83.627	83.627	0	0	0	0	0	0	0
Indústria	**633.459.700**	**790.174.234**	**664.493.660**	**582.707.585**	**745.157.671**	**512.663.150**	**564.204.442**	**571.598.475**	**439.331.019**
Pessoal	103.923.309	113.746.974	106.926.215	86.404.326	112.600.676	106.776.400	90.877.491	92.175.388	90.544.132
Outras Despesas Correntes	353.799.668	406.764.438	363.635.824	353.468.796	481.417.032	348.067.065	353.179.276	363.437.874	288.212.085
Investimentos	175.736.723	266.178.370	190.447.169	142.588.881	150.894.381	57.819.685	120.147.675	115.985.213	60.574.802
Inversões Financeiras	0	3.484.452	3.484.452	245.582	245.582	0	0	0	0
Outras Despesas de Capital	0	0	0	0	0	0	0	0	0
Reserva de Contingência	0	0	0	0	0	0	0	0	0
Comércio e Serviços	**3.821.103.803**	**4.148.962.779**	**3.877.702.592**	**3.293.010.363**	**3.420.928.788**	**2.247.724.481**	**2.983.033.488**	**2.836.831.130**	**2.066.541.573**
Pessoal	50.199.364	48.638.440	46.284.705	59.449.711	62.903.946	62.711.631	53.567.341	58.529.926	57.705.428
Outras Despesas Correntes	1.925.844.456	2.098.468.653	2.023.979.182	1.708.652.302	1.714.887.020	692.911.027	1.435.356.776	1.328.755.574	1.110.099.814
Investimentos	443.838.991	393.715.415	252.870.307	295.642.013	292.341.437	165.202.031	236.729.500	219.483.500	54.573.621
Inversões Financeiras	1.401.220.992	1.608.140.272	1.554.568.398	1.229.266.338	1.350.796.384	1.326.899.793	1.257.379.871	1.230.062.130	844.162.710
Outras Despesas de Capital	0	0	0	0	0	0	0	0	0

Tabela 1 - Demonstrativo dos Dispêndios por Função e Grupo de Natureza de Despesa - 1992 a 2003 - Dados Correntes a Preços Médios de 2003 (cont.)

em R$1,00

Função/Grupo de Natureza de Despesa	LOA 2001	L+C 2001	Exec 2001	LOA 2002	L+C 2002	Exec 2002	LOA 2003	L+C 2003	Exec 2003
Comunicações	**2.446.778.734**	**2.767.872.259**	**635.763.870**	**2.217.389.272**	**2.255.639.090**	**695.464.730**	**1.007.800.326**	**970.095.686**	**641.494.867**
Pessoal	273.049.020	250.748.529	135.965.219	237.081.399	216.296.715	172.364.509	184.365.253	158.615.253	152.966.432
Outras Despesas Correntes	599.866.594	1.066.958.109	422.393.900	888.310.717	954.829.893	463.576.407	710.498.340	728.966.677	454.798.678
Investimentos	1.544.593.727	1.420.896.227	48.135.357	1.053.931.911	1.015.119.357	49.661.990	86.699.021	56.276.044	23.540.967
Inversões Financeiras	29.269.393	29.269.393	29.269.393	38.065.245	69.393.125	9.861.824	26.237.712	26.237.712	10.188.790
Energia	**1.577.671.589**	**1.653.469.528**	**1.012.415.208**	**1.574.889.569**	**10.220.363.962**	**9.601.311.733**	**2.138.639.405**	**4.435.305.082**	**3.905.492.864**
Pessoal	341.530.253	342.538.243	300.708.532	314.843.491	332.533.543	291.762.921	271.096.379	277.929.322	269.069.447
Outras Despesas Correntes	1.003.174.045	1.056.658.833	588.053.182	884.611.484	903.863.460	604.272.916	1.684.195.830	1.687.828.564	1.298.655.905
Investimentos	232.967.291	254.272.451	123.653.493	340.128.053	353.282.610	75.178.901	183.347.196	169.547.196	37.767.512
Inversões Financeiras	0	0	0	35.306.541	8.630.684.349	8.630.096.995	0	2.300.000.000	2.300.000.000
Outras Despesas de Capital	0	0	0	0	0	0	0	0	0
Reserva de Contingência	0	0	0	0	0	0	0	0	0
Transporte	**7.056.669.733**	**7.359.632.695**	**5.521.862.999**	**7.082.203.795**	**9.387.680.272**	**6.314.496.835**	**5.277.770.230**	**5.743.840.436**	**3.048.096.921**
Pessoal	411.922.879	436.140.123	433.434.027	505.984.223	522.174.305	494.744.114	279.205.027	377.376.083	365.781.684
Outras Despesas Correntes	573.479.770	583.009.498	471.909.768	651.881.922	2.999.270.905	2.717.816.261	619.275.025	710.206.337	531.367.675
Investimentos	5.530.287.883	5.799.503.872	4.340.837.858	5.036.369.608	4.912.331.821	2.665.551.273	3.619.643.121	3.547.127.979	1.497.539.165
Inversões Financeiras	540.979.201	540.979.201	275.681.346	887.968.042	953.903.241	436.385.187	759.647.057	1.109.130.037	653.408.397
Desporto e Lazer	**503.975.322**	**528.108.787**	**415.115.773**	**464.193.466**	**447.772.758**	**324.999.480**	**357.566.940**	**359.387.740**	**159.851.492**
Pessoal	4.991.870	5.270.626	5.255.911	0	0	0	0	0	0
Outras Despesas Correntes	134.759.514	129.070.765	105.309.708	123.694.800	118.592.093	80.800.925	107.736.000	107.436.800	48.323.739
Investimentos	364.223.938	393.767.396	304.550.154	340.498.666	329.180.665	244.198.555	249.830.940	251.950.940	111.527.753
Encargos Especiais	**1.023.481.020.418**	**1.045.607.768.448**	**549.929.903.803**	**502.374.348.492**	**547.780.232.310**	**534.050.293.513**	**756.581.226.684**	**807.099.927.512**	**614.092.503.303**
Pessoal	5.180.552.800	5.705.296.099	5.619.575.774	4.798.273.302	5.086.053.335	4.931.202.954	4.294.472.400	4.375.161.561	4.320.318.372
Juros e Encargos da Dívida	97.982.055.195	99.698.978.486	73.614.514.671	71.774.043.144	72.001.823.733	67.855.207.295	93.644.105.666	93.696.797.849	65.706.834.037
Outras Despesas Correntes	63.895.245.216	66.893.947.518	66.794.767.443	74.627.730.809	77.265.350.304	76.889.094.251	61.563.347.902	67.704.767.606	67.370.325.522
Investimentos	102.251.246	101.622.902	78.063.166	80.972.339	125.983.680	86.399.510	46.358.558	46.358.558	13.242.494
Inversões Financeiras	9.547.637.278	22.533.981.123	20.977.424.550	10.104.897.728	11.740.921.683	10.030.484.748	14.717.833.296	15.421.224.516	14.037.137.588
Amortização da Dívida	846.773.278.683	850.673.942.320	382.845.558.199	340.988.431.169	381.560.099.574	374.257.904.755	582.315.108.862	625.855.617.422	462.644.645.290
Outras Despesas de Capital	0	0	0	0	0	0	0	0	0
Reserva de Contingência	0	0	0	0	0	0	0	0	0
Demais Funções	**19.250.557.019**	**17.628.265.344**	**11.325.043.125**	**22.036.312.538**	**18.204.360.145**	**11.385.729.789**	**30.807.899.577**	**23.396.854.492**	**8.718.566.755**
Pessoal	6.217.492.567	6.219.102.424	6.160.707.867	8.583.057.362	6.898.992.659	6.788.340.436	6.556.873.643	5.532.835.598	5.467.675.895
Outras Despesas Correntes	3.844.058.088	4.106.860.417	3.573.759.116	3.333.342.376	3.884.908.023	3.135.416.240	2.584.884.501	2.711.611.874	2.378.100.312
Investimentos	675.709.322	730.656.781	569.682.252	563.429.339	608.383.043	331.788.226	307.090.362	365.517.889	172.584.043
Inversões Financeiras	1.543.277.077	1.545.673.411	1.020.893.891	1.092.581.931	1.218.935.537	1.130.184.887	837.476.481	1.049.878.746	700.206.505
Outras Despesas de Capital	0	0	0	0	0	0	0	0	0
Reserva de Contingência	6.970.019.966	5.025.972.312	0	8.463.901.531	5.593.140.883	0	20.521.574.590	13.737.010.385	0

Tabela 1 - Demonstrativo dos Dispêndios por Função e Grupo de Natureza de Despesa - 1992 a 2003 - Dados Correntes a Preços Médios de 2003 (cont.)

em R$1,00

Função/Grupo de Natureza de Despesa	LOA 2001	L+C 2001	Exec 2001	LOA 2002	L+C 2002	Exec 2002	LOA 2003	L+C 2003	Exec 2003
TOTAL GERAL	**1.324.373.652.304**	**1.362.516.436.119**	**841.055.830.616**	**798.645.187.187**	**870.502.177.190**	**828.751.703.965**	**1.036.056.083.262**	**1.099.968.080.064**	**876.456.652.576**
Pessoal	82.907.195.450	91.919.517.214	91.222.104.560	84.109.224.557	92.488.897.904	92.128.988.731	77.046.186.595	79.301.108.889	78.974.749.658
Juros e Encargos da Dívida	97.982.055.195	99.698.978.486	73.614.514.671	71.774.043.144	72.001.823.733	67.855.207.295	93.644.105.666	93.696.797.849	65.706.834.037
Outras Despesas Correntes	243.450.950.185	253.001.198.600	244.554.345.911	250.929.153.867	265.569.520.930	256.366.977.083	223.972.448.281	245.452.797.679	239.237.605.574
Investimentos	25.435.010.125	27.176.564.184	20.321.906.244	21.672.030.003	22.328.161.656	12.434.848.198	14.180.170.422	13.949.637.869	6.452.131.425
Inversões Financeiras	20.855.059.073	35.020.179.375	28.497.401.031	20.708.402.915	30.960.532.509	25.707.777.903	24.376.290.846	27.974.911.971	23.440.686.592
Amortização da Dívida	846.773.278.683	850.673.942.320	382.845.558.199	340.988.431.169	381.560.099.574	374.257.904.755	582.315.108.862	625.855.617.422	462.644.645.290
Outras Despesas de Capital	0	0	0	0	0	0	0	0	0
Reserva de Contingência	6.970.103.593	5.026.055.939	0	8.463.901.531	5.593.140.883	0	20.521.772.590	13.737.208.385	0

Tabela 2 - Demonstrativo dos Dispêndios da Função Segurança Pública por Órgão e Grupo de Natureza de Despesa - 1992 - 2003 - Dados Correntes a Preços Médios de 2003

em R$ 1,00

Órgão/Grupo de Natureza de Despesa	LOA 1992	L+C 1992	Exec 1992	LOA 1993	L+C 1993	Exec 1993	LOA 1994	L+C 1994	Exec 1994	LOA 1995	L+C 1995	Exec 1995
Presidência da República	**724.527**	**751.959**	**392.178**	**1.224.918**	**2.806.127**	**2.448.714**	**12.035.439**	**12.042.764**	**3.825.334**	**9.453.589**	**3.647.406**	**2.353.219**
Pessoal	0	0	0	0	0	0	0	0	0	0	0	0
Outras Despesas Correntes	584.458	611.890	331.664	1.000.091	2.581.300	2.267.784	10.714.630	10.721.955	3.688.640	8.747.062	3.131.092	2.014.224
Investimentos	140.069	140.069	60.514	224.827	224.827	180.931	1.320.809	1.320.809	136.694	706.527	516.314	338.994
Ministério da Justiça	**324.784.303**	**713.609.322**	**647.744.373**	**313.927.305**	**519.619.416**	**512.186.676**	**763.976.176**	**632.525.279**	**602.522.295**	**626.385.920**	**1.115.320.410**	**998.875.338**
Pessoal	268.746.705	629.367.895	574.110.390	274.857.294	383.222.284	380.254.181	657.308.231	479.626.781	461.932.969	365.911.824	880.954.006	875.301.554
Outras Despesas Correntes	33.919.000	74.606.743	65.303.903	33.780.830	91.482.614	88.239.303	91.372.344	128.306.509	117.786.735	131.739.799	134.645.957	115.364.669
Investimentos	22.039.739	9.627.667	8.323.751	5.224.175	44.849.512	43.636.649	15.295.508	24.591.896	22.802.591	128.711.773	99.676.328	8.191.075
Inversões Financeiras	78.858	7.017	6.329	65.006	65.006	56.542	93	93	0	22.524	44.118	18.040
Outras Despesas de Capital	0	0	0	0	0	0	0	0	0	0	0	0
Ministério do Meio Ambiente	**0**	**0**	**0**	**0**	**0**	**0**	**0**	**0**	**0**	**0**	**0**	**0**
Outras Despesas Correntes	0	0	0	0	0	0	0	0	0	0	0	0
Investimentos	0	0	0	0	0	0	0	0	0	0	0	0
Ministério da Defesa	**0**	**0**	**0**	**0**	**0**	**0**	**55.826**	**55.826**	**54.373**	**873.484**	**736.347**	**630.915**
Outras Despesas Correntes	0	0	0	0	0	0	37.562	37.562	36.253	529.913	446.719	363.600
Investimentos	0	0	0	0	0	0	18.264	18.264	18.121	343.570	289.628	267.315
Ministério da Integração Nacional	**332.083.745**	**318.045.956**	**99.374.390**	**820.965.387**	**427.018.514**	**417.075.411**	**49.280.535**	**50.107.743**	**27.710.452**	**20.584.315**	**57.430.103**	**44.173.344**
Outras Despesas Correntes	8.569.514	36.814.902	6.610.611	9.795.157	9.491.315	8.936.687	3.131.447	4.937.622	655.799	1.882.212	1.882.212	702.444
Investimentos	323.514.231	281.231.054	92.763.779	811.170.231	417.527.198	408.138.724	46.149.089	45.170.122	27.054.653	18.702.103	55.547.891	43.470.900
Ministério das Cidades	**0**	**0**	**0**	**0**	**0**	**0**	**0**	**0**	**0**	**0**	**0**	**0**
Outras Despesas Correntes	0	0	0	0	0	0	0	0	0	0	0	0
Investimentos	0	0	0	0	0	0	0	0	0	0	0	0
Transferência ao Governo do Distrito Federal	**289.681.919**	**600.154.192**	**571.146.874**	**316.570.201**	**703.040.202**	**703.040.202**	**907.255.474**	**785.410.952**	**785.410.933**	**760.485.896**	**919.009.831**	**882.815.090**
Pessoal	258.899.999	541.908.241	540.510.506	289.668.593	641.237.218	641.237.218	783.154.715	657.436.625	657.436.613	620.475.831	789.326.606	789.326.606
Outras Despesas Correntes	29.108.344	56.717.927	29.108.344	24.498.288	60.000.494	60.000.494	92.840.430	96.713.998	96.713.991	83.897.467	79.510.317	79.510.317
Investimentos	1.528.025	1.528.025	1.528.025	0	0	0	0	0	0	5.823.225	5.823.225	0
Outras Despesas de Capital	145.551	0	0	2.403.321	1.802.490	1.802.490	31.260.329	31.260.329	31.260.329	50.289.373	44.349.683	13.978.167
TOTAL GERAL	**947.274.494**	**1.632.561.430**	**1.318.657.815**	**1.452.687.812**	**1.652.484.259**	**1.634.751.002**	**1.732.603.451**	**1.480.142.564**	**1.419.523.387**	**1.417.783.204**	**2.096.144.097**	**1.928.847.905**
Pessoal	527.646.704	1.171.276.136	1.114.620.896	564.525.887	1.024.459.502	1.021.491.399	1.440.462.946	1.137.063.405	1.119.369.582	986.387.655	1.670.280.612	1.664.628.160
Outras Despesas Correntes	72.181.316	168.751.463	101.354.522	69.074.366	163.555.723	159.444.267	198.096.413	240.717.646	218.881.417	226.796.453	219.616.298	197.955.254
Investimentos	347.222.064	292.526.814	102.676.068	816.619.232	462.601.537	451.956.304	62.783.669	71.101.091	50.012.059	154.287.199	161.853.386	52.268.284
Inversões Financeiras	78.858	7.017	6.329	65.006	65.006	56.542	93	93	0	22.524	44.118	18.040
Outras Despesas de Capital	145.551	0	0	2.403.321	1.802.490	1.802.490	31.260.329	31.260.329	31.260.329	50.289.373	44.349.683	13.978.167

Tabela 2 - Demonstrativo dos Dispêndios da Função Segurança Pública por Órgão e Grupo de Natureza de Despesa - 1992 - 2003 - Dados Correntes a Preços Médios de 2003 (cont.)

em R$ 1,00

Órgão/Grupo de Natureza de Despesa	LOA 1996	L+C 1996	Exec 1996	LOA 1997	L+C 1997	Exec 1997	LOA 1998	L+C 1998	Exec 1998	LOA 1999	L+C 1999	Exec 1999
Presidência da República	**18.821.413**	**10.132.198**	**4.802.414**	**0**	**0**	**0**	**0**	**0**	**0**	**0**	**0**	**0**
Pessoal	0	0	0	0	0	0	0	0	0	0	0	0
Outras Despesas Correntes	10.601.435	5.637.700	3.810.782	0	0	0	0	0	0	0	0	0
Investimentos	8.219.978	4.494.498	991.632	0	0	0	0	0	0	0	0	0
Ministério da Justiça	**830.999.930**	**1.285.487.341**	**1.198.614.241**	**331.767.785**	**318.372.252**	**192.861.271**	**363.158.824**	**321.348.000**	**178.982.375**	**198.371.577**	**214.565.615**	**163.726.271**
Pessoal	615.074.602	1.024.140.617	1.012.081.669	0	0	0	0	0	0	0	0	0
Outras Despesas Correntes	126.863.897	189.355.564	165.653.674	230.338.891	240.995.964	162.806.214	176.662.288	167.939.663	125.855.807	128.715.528	145.839.949	137.834.220
Investimentos	84.631.841	67.542.130	17.206.917	101.013.938	77.275.440	30.028.165	186.496.536	153.408.337	53.126.569	69.656.049	68.725.667	25.892.051
Inversões Financeiras	33.003	52.443	51.264	414.957	100.849	26.891	0	0	0	0	0	0
Outras Despesas de Capital	4.396.586	4.396.586	3.620.718	0	0	0	0	0	0	0	0	0
Ministério do Meio Ambiente	**116.149.721**	**116.149.721**	**36.553.555**	**218.002.818**	**237.050.338**	**118.458.851**	**276.217.966**	**395.143.067**	**303.580.757**	**74.518.276**	**86.565.656**	**83.968.759**
Outras Despesas Correntes	0	0	0	23.176.843	23.176.843	0	39.501.682	43.398.310	20.507.539	43.102.585	43.102.585	43.102.583
Investimentos	116.149.721	116.149.721	36.553.555	194.825.975	213.873.494	118.458.851	236.716.284	351.744.757	283.073.219	31.415.691	43.463.072	40.866.176
Ministério da Defesa	**765.375**	**765.375**	**631.666**	**621.192**	**621.192**	**437.085**	**562.936**	**292.247**	**254.481**	**334.413**	**334.413**	**324.599**
Outras Despesas Correntes	578.397	578.397	446.098	341.544	341.544	226.655	382.078	198.356	195.196	220.596	220.596	210.889
Investimentos	186.977	186.977	185.568	279.648	279.648	210.430	180.858	93.891	59.285	113.817	113.817	113.710
Ministério da Integração Nacional	**112.241.209**	**127.707.759**	**59.395.957**	**105.363.456**	**164.181.915**	**127.338.982**	**148.179.040**	**188.929.753**	**152.969.350**	**369.486.617**	**358.609.938**	**242.791.508**
Outras Despesas Correntes	2.283.307	2.458.052	633.337	2.117.291	6.165.648	3.382.376	9.059.661	16.310.821	12.397.468	3.515.954	3.253.465	2.664.437
Investimentos	109.957.902	125.249.707	58.762.620	103.246.166	158.016.267	123.956.606	139.119.379	172.618.931	140.571.882	365.970.663	355.356.474	240.127.070
Ministério das Cidades	**0**	**0**	**0**	**0**	**0**	**0**	**0**	**0**	**0**	**31.498.708**	**31.498.708**	**29.953.761**
Outras Despesas Correntes	0	0	0	0	0	0	0	0	0	31.498.708	31.498.708	29.953.761
Investimentos	0	0	0	0	0	0	0	0	0	0	0	0
Transferência ao Governo do Distrito Federal	**997.926.926**	**1.152.239.580**	**1.135.924.381**	**1.077.428.667**	**1.077.428.667**	**1.067.547.946**	**1.136.432.099**	**1.224.633.281**	**1.147.319.256**	**1.123.841.592**	**1.165.099.649**	**1.152.610.568**
Pessoal	900.570.781	1.055.208.898	1.055.208.898	988.946.298	988.946.298	983.895.706	996.881.142	1.085.666.817	1.085.666.817	1.043.169.902	1.092.845.114	1.092.845.114
Outras Despesas Correntes	69.164.728	69.164.728	68.008.053	65.721.834	79.081.412	76.882.715	95.293.051	92.678.803	60.802.973	67.648.806	62.381.523	56.879.652
Investimentos	0	0	0	22.760.535	9.400.957	6.769.525	44.257.906	46.287.660	849.465	13.022.883	9.873.013	2.885.801
Outras Despesas de Capital	28.191.417	27.865.955	12.707.430	0	0	0	0	0	0	0	0	0
TOTAL GERAL	**2.076.904.574**	**2.692.481.974**	**2.435.922.215**	**1.733.183.919**	**1.797.654.364**	**1.506.644.134**	**1.924.550.865**	**2.130.346.348**	**1.783.106.220**	**1.798.051.182**	**1.856.673.980**	**1.673.375.466**
Pessoal	1.515.645.383	2.079.349.515	2.067.290.566	988.946.298	988.946.298	983.895.706	996.881.142	1.085.666.817	1.085.666.817	1.043.169.902	1.092.845.114	1.092.845.114
Outras Despesas Correntes	209.491.764	267.194.442	238.551.944	321.696.402	349.761.410	243.297.961	320.898.760	320.525.954	219.758.983	274.702.176	286.296.824	270.645.542
Investimentos	319.146.420	313.623.034	113.700.293	422.126.262	458.845.807	279.423.577	606.770.963	724.153.577	477.680.419	480.179.104	477.532.042	309.884.810
Inversões Financeiras	33.003	52.443	51.264	414.957	100.849	26.891	0	0	0	0	0	0
Outras Despesas de Capital	32.588.004	32.262.541	16.328.148	0	0	0	0	0	0	0	0	0

Tabela 2 - Demonstrativo dos Dispêndios da Função Segurança Pública por Órgão e Grupo de Natureza de Despesa - 1992 - 2003 - Dados Correntes a Preços Médios de 2003 (cont.)

em R$ 1,00

Órgão/Grupo de Natureza de Despesa	LOA 2000	L+C 2000	Exec 2000	LOA 2001	L+C 2001	Exec 2001	LOA 2002	L+C 2002	Exec 2002	LOA 2003	L+C 2003	Exec 2003
Presidência da República	**8.421.983**	**10.729.376**	**4.700.657**	**12.325.425**	**12.325.425**	**8.574.573**	**12.988.844**	**17.900.488**	**13.676.152**	**99.540.935**	**96.565.430**	**74.820.239**
Pessoal	0	0	0	0	0	0	0	0	0	72.214.135	60.206.630	59.511.296
Outras Despesas Correntes	7.292.899	7.292.899	4.268.449	10.503.754	10.322.562	7.394.964	10.929.637	15.288.721	11.794.391	24.862.800	29.894.800	14.679.355
Investimentos	1.129.084	3.436.477	432.208	1.821.671	2.002.863	1.179.610	2.059.207	2.611.767	1.881.762	2.464.000	6.464.000	629.588
Ministério da Justiça	**2.043.812.384**	**2.894.494.669**	**2.610.940.894**	**3.287.862.495**	**2.956.104.128**	**2.773.491.374**	**1.927.634.156**	**2.219.840.721**	**1.970.751.026**	**2.277.915.398**	**2.354.937.373**	**2.144.471.240**
Pessoal	1.504.507.346	1.634.540.404	1.623.532.606	1.889.866.454	1.508.035.123	1.450.787.910	889.523.082	1.017.622.330	1.017.173.453	1.407.358.000	1.333.308.307	1.329.466.434
Outras Despesas Correntes	386.877.053	529.435.191	420.857.538	580.656.713	696.503.578	603.634.567	565.622.932	649.694.302	484.056.896	452.296.772	610.512.436	489.155.401
Investimentos	152.427.984	730.519.073	566.550.750	808.279.754	742.505.852	710.697.852	472.488.143	552.524.088	469.520.677	418.260.626	411.116.630	325.849.405
Inversões Financeiras	0	0	0	9.059.574	9.059.574	8.371.047	0	0	0	0	0	0
Outras Despesas de Capital	0	0	0	0	0	0	0	0	0	0	0	0
Ministério do Meio Ambiente												
Outras Despesas Correntes	0	0	0	0	0	0	0	0	0	0	0	0
Investimentos	0	0	0	0	0	0	0	0	0	0	0	0
Ministério da Defesa												
Outras Despesas Correntes	0	0	0	0	0	0	0	0	0	0	0	0
Investimentos	0	0	0	0	0	0	0	0	0	0	0	0
Ministério da Integração Nacional	**238.408.435**	**732.876.118**	**687.076.682**	**104.963.577**	**820.669.934**	**782.382.855**	**222.492.140**	**761.264.425**	**670.467.325**	**140.187.345**	**271.987.345**	**148.358.486**
Outras Despesas Correntes	258.506	306.016.539	302.090.021	364.832	552.357.716	541.879.460	3.376.756	508.741.994	499.647.921	3.939.225	134.339.225	122.156.638
Investimentos	238.149.929	426.859.578	384.986.660	104.598.745	268.312.219	240.503.396	219.115.385	252.522.431	170.819.405	136.248.120	137.648.120	26.201.848
Ministério das Cidades	**101.834.469**	**102.266.733**	**63.911.389**	**99.228.055**	**99.228.055**	**65.354.902**	**91.143.678**	**91.143.678**	**49.515.958**	**113.800.824**	**102.570.824**	**37.473.162**
Outras Despesas Correntes	100.911.512	101.343.776	63.768.497	98.425.832	98.425.832	64.834.456	89.368.643	89.368.643	49.349.291	112.480.824	101.250.824	37.329.715
Investimentos	922.957	922.957	142.892	802.223	802.223	520.446	1.775.035	1.775.035	166.667	1.320.000	1.320.000	143.447
Transferência ao Governo do Distrito Federal												
Pessoal	0	0	0	0	0	0	0	0	0	0	0	0
Outras Despesas Correntes	0	0	0	0	0	0	0	0	0	0	0	0
Investimentos	0	0	0	0	0	0	0	0	0	0	0	0
Outras Despesas de Capital	0	0	0	0	0	0	0	0	0	0	0	0
TOTAL GERAL	**2.392.477.271**	**3.740.366.895**	**3.366.629.622**	**3.504.379.552**	**3.888.327.542**	**3.629.803.706**	**2.254.258.819**	**3.090.149.312**	**2.704.410.461**	**2.631.444.502**	**2.826.060.972**	**2.405.123.127**
Pessoal	1.504.507.346	1.634.540.404	1.623.532.606	1.889.866.454	1.508.035.123	1.450.787.910	889.523.082	1.017.622.330	1.017.173.453	1.479.572.135	1.393.514.937	1.388.977.730
Outras Despesas Correntes	495.339.971	944.088.406	790.984.505	689.951.131	1.357.609.689	1.217.743.447	669.297.967	1.263.093.661	1.044.848.499	593.579.621	875.997.285	663.321.109
Investimentos	392.629.954	1.161.738.085	952.112.511	915.502.393	1.013.623.156	952.901.303	695.437.770	809.433.321	642.388.510	558.292.746	556.548.750	352.824.288
Inversões Financeiras	0	0	0	9.059.574	9.059.574	8.371.047	0	0	0	0	0	0
Outras Despesas de Capital	0	0	0	0	0	0	0	0	0	0	0	0

Tabela 3 - Demonstrativo dos Dispêndios do Ministério da Justiça por Função e Grupo de Natureza de Despesa - 2000 a 2003 - Dados Correntes a Preços de 2003

em R$ 1,00

Função/Grupo de Natureza de Despesa	LOA 2000	L+C 2000	Exec 2000	LOA 2001	L+C 2001	Exec 2001	LOA 2002	L+C 2002	Exec 2002	LOA 2003	L+C 2003	Exec 2003
Essencial à Justiça	**0**	**0**	**0**	**0**	**0**	**0**	**8.050.431**	**8.050.431**	**7.120.115**	**13.635.000**	**13.600.000**	**9.758.496**
Outras Despesas Correntes	0	0	0	0	0	0	2.678.811	6.457.486	5.770.901	7.435.000	10.955.000	8.340.734
Investimentos	0	0	0	0	0	0	5.371.620	1.592.945	1.349.214	6.200.000	2.645.000	1.417.762
Administração	**12.892.037**	**20.868.672**	**19.358.311**	**15.644.271**	**25.809.213**	**21.425.287**	**765.720.072**	**741.826.739**	**715.125.366**	**73.282.723**	**87.085.822**	**73.500.634**
Pessoal	0	0	0	0	0	0	694.426.624	660.035.133	644.893.721	0	0	0
Outras Despesas Correntes	12.511.317	20.487.952	19.011.848	15.301.401	23.912.278	20.217.381	69.703.057	79.329.399	68.341.551	69.680.723	83.013.822	70.419.191
Investimentos	380.720	380.720	346.463	342.870	1.896.935	1.207.906	1.590.390	2.462.207	1.890.094	3.602.000	4.072.000	3.081.443
Segurança Pública	**2.043.812.384**	**2.894.494.669**	**2.610.940.894**	**3.287.862.495**	**2.956.104.128**	**2.773.491.374**	**1.927.634.156**	**2.219.840.721**	**1.970.751.026**	**2.277.915.398**	**2.354.937.373**	**2.144.544.534**
Pessoal	1.504.507.346	1.634.540.404	1.623.532.606	1.889.866.454	1.508.035.123	1.450.787.910	889.523.082	1.017.622.330	1.017.173.453	1.407.358.000	1.333.308.307	1.329.466.434
Outras Despesas Correntes	386.877.053	529.435.191	420.857.538	580.656.713	696.503.578	603.634.567	565.622.932	649.694.302	484.056.896	452.296.772	610.512.436	489.228.695
Investimentos	152.427.984	730.519.073	566.550.750	808.279.754	742.505.852	710.697.852	472.488.143	552.524.088	469.520.677	418.260.626	411.116.630	325.849.405
Inversões Financeiras	0	0	0	9.059.574	9.059.574	8.371.047	0	0	0	0	0	0
Previdência Social	**896.039.219**	**1.232.182.480**	**1.227.443.893**	**1.202.515.549**	**1.164.667.410**	**1.147.751.167**	**1.003.157.018**	**1.235.436.889**	**1.231.496.373**	**1.002.138.494**	**1.079.121.670**	**1.077.701.729**
Pessoal	896.039.219	1.232.182.480	1.227.443.893	1.202.515.549	1.164.667.410	1.147.751.167	1.003.157.018	1.235.436.889	1.231.496.373	1.002.138.494	1.079.121.670	1.077.701.729
Cultura	**0**	**0**	**0**	**0**	**0**	**0**	**629.918**	**629.918**	**599.321**	**817.000**	**817.000**	**714.555**
Outras Despesas Correntes	0	0	0	0	0	0	489.937	489.937	467.240	678.000	678.000	605.664
Investimentos	0	0	0	0	0	0	139.982	139.982	132.081	139.000	139.000	108.891
Direitos da Cidadania	**617.145.419**	**739.611.402**	**597.218.393**	**757.174.317**	**868.007.367**	**744.639.216**	**622.088.620**	**773.684.080**	**504.996.908**	**492.111.213**	**468.413.742**	**353.293.180**
Pessoal	236.506.399	238.558.062	224.967.245	145.011.435	162.844.573	144.929.006	130.612.169	150.504.184	148.130.048	156.635.365	125.635.365	122.607.068
Outras Despesas Correntes	163.921.861	212.228.933	147.866.904	252.225.708	271.706.368	217.923.482	210.174.980	245.481.081	172.325.818	116.568.049	135.888.178	111.383.242
Investimentos	216.717.159	288.824.407	224.384.244	359.937.174	433.456.426	381.786.728	281.178.680	377.576.024	184.541.041	213.907.799	206.890.199	119.302.870
Inversões Financeiras	0	0	0	0	0	0	122.791	122.791	0	5.000.000	0	0
Comunicações	**35.545.183**	**35.545.183**	**29.000.622**									
Outras Despesas Correntes	31.121.204	31.121.204	28.104.205	0	0	0	0	0	0	0	0	0
Investimentos	4.423.979	4.423.979	896.417	0	0	0	0	0	0	0	0	0
Encargos Especiais	**49.429.654**	**49.472.019**	**14.674.933**	**71.201.009**	**71.498.850**	**42.515.055**	**85.024.618**	**89.216.128**	**65.632.834**	**153.803.299**	**150.977.542**	**81.456.943**
Pessoal	3.943.046	3.943.046	3.943.046	4.810.706	5.108.548	4.863.110	1.861.468	1.861.468	1.836.427	998.825	1.544.134	1.116.108
Juros e Encargos da Dívida	37.685.876	37.685.876	7.837.361	22.029.584	22.029.584	17.057.198	32.167.214	32.167.214	16.522.679	24.141.037	26.491.037	24.141.037
Outras Despesas Correntes	146.341	188.706	188.706	157.423	157.423	157.423	240.583	240.583	234.645	154.080	696.180	395.591
Investimentos	0	0	0	0	0	0	0	0	0	0	0	0
Amortização da Dívida	7.654.391	7.654.391	2.705.819	44.203.296	44.203.296	20.437.325	43.319.437	49.966.769	47.039.083	55.804.207	69.004.207	55.804.207
Reserva de Contingência	0	0	0	0	0	0	7.435.915	4.980.093	0	72.705.150	53.241.984	0
TOTAL GERAL	**3.654.863.895**	**4.972.174.424**	**4.498.637.046**	**5.334.397.641**	**5.086.086.969**	**4.729.822.099**	**4.412.304.833**	**5.068.684.906**	**4.495.721.943**	**4.013.703.127**	**4.154.953.149**	**3.740.970.071**
Pessoal	2.640.996.010	3.109.223.992	3.079.886.791	3.242.204.144	2.840.655.654	2.748.331.192	2.719.580.360	3.065.460.004	3.043.530.022	2.567.130.684	2.539.609.476	2.530.891.339
Juros e Encargos da Dívida	37.685.876	37.685.876	7.837.361	22.029.584	22.029.584	17.057.198	32.167.214	32.167.214	16.522.679	24.141.037	26.491.037	24.141.037
Outras Despesas Correntes	594.577.776	793.461.986	616.029.201	848.341.245	992.279.648	841.932.852	848.910.300	981.692.789	731.197.051	646.812.624	841.743.616	680.373.117
Investimentos	373.949.843	1.024.148.179	792.177.874	1.168.559.798	1.177.859.214	1.093.692.486	760.768.815	934.295.246	657.433.108	642.109.425	624.862.829	449.760.371
Inversões Financeiras	0	0	0	9.059.574	9.059.574	8.371.047	122.791	122.791	0	5.000.000	0	0
Amortização da Dívida	7.654.391	7.654.391	2.705.819	44.203.296	44.203.296	20.437.325	43.319.437	49.966.769	47.039.083	55.804.207	69.004.207	55.804.207
Reserva de Contingência	0	0	0	0	0	0	7.435.915	4.980.093	0	72.705.150	53.241.984	0

Tabela 4 - Demonstrativo dos Dispêndios do Ministério da Justiça, por Unidade Orçamentária, Grupo de Natureza de Despesa e Modalidade de Aplicação - 2000 a 2003 - Dados Correntes a Preços de 2003

em R$ 1,00

Unidade Orçamentária/Grupo de Natureza de Despesa/Modalidade de Aplicação	LOA 2000	L+C 2000	Exec 2000	LOA 2001	L+C 2001	Exec 2001	LOA 2002	L+C 2002	Exec 2002	LOA 2003	L+C 2003	Exec 2003
Administração direta	**128.592.782**	**133.207.568**	**65.191.135**	**127.870.359**	**127.767.219**	**76.109.914**	**106.058.622**	**106.555.533**	**26.684.067**	**18.149.924**	**19.549.924**	**6.391.226**
Outras Despesas Correntes	*112.302.590*	*112.302.590*	*49.671.041*	*111.630.723*	*111.527.584*	*60.648.320*	*93.267.472*	*93.764.383*	*23.128.316*	*7.603.462*	*12.019.802*	*3.893.776*
Transferências a Estados e ao Distrito Federal	2.076.653	1.158.619	912.035	239.730	129.622	1.166.594	7.999.841	6.894.721	1.902.114	3.119.462	3.119.462	1.919.462
Transferências a Municípios	0	0	0	0	0	0	1.227.911	2.440.472	543.585	200.000	200.000	177.264
Transferências a Instituições Privadas sem Fins Lucrativos	1.645.171	328.162	310.580	4.535.780	2.825.611	2.487.517	0	4.331.533	4.331.533	0	0	0
Transferências ao Exterior - Organismos Internacionais	100.236	1.203.385	1.193.171	44.130	2.392.650	9.421.486	0	0	0	0	0	0
Transferências ao Exterior	0	0	0	0	0	0	196.466	2.801.256	2.311.933	0	0	0
Aplicações Diretas	106.685.378	109.612.424	47.255.255	106.811.083	106.179.700	47.572.723	79.916.395	77.278.688	14.039.151	4.284.000	8.700.340	1.797.050
A Definir	1.795.152	0	0	0	0	0	3.926.860	17.714	0	0	0	0
Investimentos	*16.290.192*	*20.904.978*	*15.520.094*	*16.239.635*	*16.239.635*	*15.461.595*	*12.791.150*	*12.791.150*	*3.555.751*	*10.546.462*	*7.530.122*	*2.497.450*
Transferências a Estados e ao Distrito Federal	14.336.600	18.661.085	14.578.519	14.216.563	8.641.440	10.356.303	9.761.893	8.533.982	2.517.218	7.119.462	4.303.122	2.497.450
Transferências a Municípios	0	0	0	418.134	5.993.257	4.416.703	1.473.493	2.701.404	963.676	1.600.000	1.600.000	0
Transferências ao Exterior - Organismos Internacionais	0	0	0	0	0	557.512	0	0	0	0	0	0
Transferências ao Exterior	0	0	0	0	0	0	0	14.735	14.735	0	0	0
Aplicações Diretas	1.953.592	2.243.893	941.575	1.604.938	1.604.938	131.077	1.555.763	1.541.028	60.122	1.727.000	1.627.000	0
A Definir	0	0	0	0	0	0	0	0	0	100.000	0	0
Departamento de Polícia Rodoviária Federal	**615.117.844**	**674.515.405**	**616.670.401**	**926.634.645**	**745.443.162**	**707.369.299**	**105.413.992**	**112.462.202**	**99.870.984**	**655.886.133**	**633.120.399**	**624.222.032**
Pessoal	*487.479.172*	*457.842.140*	*448.206.514*	*715.476.879*	*518.953.809*	*501.459.220*	*0*	*0*	*0*	*568.729.000*	*519.729.000*	*516.135.285*
Aplicações Diretas	487.479.172	457.842.140	448.206.514	715.476.879	518.953.809	501.459.220	0	0	0	568.729.000	519.729.000	516.135.285
Outras Despesas Correntes	*113.763.551*	*122.177.843*	*113.823.803*	*165.867.144*	*175.686.328*	*156.447.893*	*85.693.740*	*92.361.297*	*88.866.372*	*72.377.133*	*88.611.399*	*85.477.013*
Transferências a Instituições Privadas sem Fins Lucrativos	14.809.302	14.809.302	12.037.380	11.298.276	16.176.508	16.103.623	0	1.105.120	1.435.880	981.808	1.581.808	1.550.548
Aplicações Diretas	98.954.249	107.368.541	101.786.423	154.568.868	159.509.820	140.344.270	84.588.620	91.256.177	87.430.492	71.395.325	87.029.591	83.926.465
A Definir	0	0	0	0	0	0	1.105.120	0	0	0	0	0
Investimentos	*13.875.121*	*94.495.422*	*54.640.083*	*45.290.623*	*50.803.026*	*49.462.185*	*19.720.253*	*20.100.905*	*11.004.612*	*14.780.000*	*24.780.000*	*22.609.734*
Aplicações Diretas	13.875.121	94.495.422	54.640.083	45.290.623	50.803.026	49.462.185	19.720.253	20.100.905	11.004.612	14.780.000	24.780.000	22.609.734
Departamento de Polícia Federal	**1.075.531.087**	**1.268.693.817**	**1.249.461.610**	**1.294.558.583**	**1.216.109.014**	**1.166.377.986**	**1.034.231.155**	**1.194.274.512**	**1.175.028.511**	**973.629.000**	**1.064.827.480**	**1.048.510.732**
Pessoal	*1.017.028.174*	*1.176.698.264*	*1.175.326.092*	*1.174.389.575*	*989.081.314*	*949.328.689*	*889.523.082*	*1.017.622.330*	*1.017.173.453*	*838.629.000*	*813.579.307*	*813.331.149*
Aplicações Diretas	1.017.028.174	1.176.698.264	1.175.326.092	1.174.389.575	989.081.314	949.328.689	889.523.082	1.017.622.330	1.017.173.453	838.629.000	813.579.307	813.331.149
Outras Despesas Correntes	*55.144.519*	*88.637.160*	*71.479.620*	*118.171.388*	*225.030.079*	*215.630.193*	*142.948.184*	*174.892.291*	*156.972.779*	*129.500.000*	*245.748.173*	*232.113.484*
Transferências a Instituições Privadas sem Fins Lucrativos	9.537.322	9.537.322	7.389.453	7.870.587	9.961.258	9.327.804	0	7.456.038	8.022.099	8.000.164	12.247.629	10.679.318
Transferências ao Exterior - Organismos Internacionais	1.252.633	1.353.149	1.353.147	88.299	88.299	85.745	0	0	0	0	0	0
Transferências ao Exterior	0	0	0	0	0	0	160.004	160.004	0	396.495	1.399.790	1.096.495
Aplicações Diretas	44.354.565	77.746.689	62.737.020	110.212.502	214.980.522	206.216.643	132.167.475	165.060.319	148.950.680	121.103.341	232.100.754	220.337.671
A Definir	0	0	0	0	0	0	10.620.704	2.215.930	0	0	0	0
Investimentos	*3.358.393*	*3.358.393*	*2.655.898*	*1.997.621*	*1.997.621*	*1.419.104*	*1.759.890*	*1.759.890*	*882.280*	*5.500.000*	*5.500.000*	*3.066.099*
Aplicações Diretas	3.358.393	3.358.393	2.655.898	1.997.621	1.997.621	1.419.104	1.759.890	1.759.890	882.280	5.500.000	5.500.000	3.066.099

Tabela 4 - Demonstrativo dos Dispêndios do Ministério da Justiça, por Unidade Orçamentária, Grupo de Natureza de Despesa e Modalidade de Aplicação - 2000 a 2003 - Dados Correntes a Preços de 2003 (cont.)

em R$ 1,00

Unidade Orçamentária/Grupo de Natureza de Despesa/Modalidade de Aplicação	LOA 2000	L+C 2000	Exec 2000	LOA 2001	L+C 2001	Exec 2001	LOA 2002	L+C 2002	Exec 2002	LOA 2003	L+C 2003	Exec 2003
Fundo Penitenciário Nacional	**5.344.831**	**5.344.831**	**4.435.419**	**6.659.018**	**6.659.018**	**6.168.879**	**4.640.679**	**10.780.234**	**7.465.665**	**12.672**	**12.672**	**12.672**
Outras Despesas Correntes	*5.151.293*	*5.151.293*	*4.267.781*	*6.483.658*	*6.407.001*	*6.015.822*	*4.272.306*	*10.411.861*	*7.211.585*	*12.672*	*12.672*	*12.672*
Transferências a Instituições Privadas sem Fins Lucrativos	0	0	0	0	557.512	557.512	0	0	0	0	0	0
Transferências ao Exterior - Organismos Internacionais	16.936	16.936	16.936	15.346	15.346	15.346	0	0	0	0	0	0
Transferências ao Exterior	0	0	0	0	0	0	15.560	15.560	15.560	12.672	12.672	12.672
Aplicações Diretas	5.134.356	5.134.356	4.250.845	6.468.313	5.834.143	5.442.964	4.256.745	10.396.301	7.196.025	0	0	0
Investimentos	*193.538*	*193.538*	*167.638*	*175.360*	*252.018*	*153.057*	*368.373*	*368.373*	*254.081*	*0*	*0*	*0*
Aplicações Diretas	193.538	193.538	167.638	175.360	252.018	153.057	368.373	368.373	254.081	0	0	0
Fundo Nacional de Aperelhamento e Operacionalização das Atividades-Fins da Polícia Federal	**219.225.840**	**305.106.656**	**288.121.424**	**282.012.919**	**293.625.582**	**256.292.171**	**261.469.431**	**346.442.329**	**257.890.864**	**225.947.632**	**244.807.632**	**160.553.820**
Outras Despesas Correntes	*100.515.100*	*145.788.882*	*142.564.256*	*76.088.799*	*75.437.585*	*63.136.431*	*76.184.716*	*173.931.505*	*130.568.234*	*119.906.532*	*145.266.532*	*96.742.640*
Transferências a Instituições Privadas sem Fins Lucrativos	0	0	0	0	0	0	0	0	0	1.000.000	60.000	53.514
Transferências ao Exterior - Organismos Internacionais	3.952.536	3.952.536	3.049.421	3.332.835	3.332.835	3.332.835	0	0	0	0	0	0
Transferências ao Exterior	0	0	0	0	0	0	2.936.204	2.936.204	2.328.283	2.391.219	2.391.219	2.391.219
Aplicações Diretas	96.562.564	141.836.346	139.514.835	72.755.964	72.104.751	59.803.597	73.248.512	170.995.300	128.239.951	116.515.313	142.815.313	94.297.907
Investimentos	*118.710.739*	*159.317.774*	*145.557.169*	*196.864.546*	*209.128.422*	*184.784.693*	*185.284.715*	*172.510.824*	*127.322.630*	*106.041.100*	*99.541.100*	*63.811.180*
Transferências a Municípios	230.739	230.739	0	0	0	0	306.978	0	0	0	0	0
Aplicações Diretas	118.480.000	159.087.035	145.557.169	196.864.546	209.128.422	184.784.693	184.977.737	172.510.824	127.322.630	106.041.100	99.541.100	63.811.180
Inversões Financeiras	*0*	*0*	*0*	*9.059.574*	*9.059.574*	*8.371.047*	*0*	*0*	*0*	*0*	*0*	*0*
Aplicações Diretas	0	0	0	9.059.574	9.059.574	8.371.047	0	0	0	0	0	0
Fundo Nacional de Segurança Pública	**0**	**507.626.392**	**387.060.905**	**650.126.970**	**566.500.132**	**561.173.126**	**415.820.277**	**449.325.911**	**403.810.934**	**404.290.037**	**392.619.266**	**304.854.052**
Outras Despesas Correntes	*0*	*55.377.425*	*39.051.037*	*102.415.001*	*102.415.001*	*101.755.908*	*163.256.515*	*104.332.965*	*77.309.610*	*122.896.973*	*118.853.858*	*70.989.110*
Transferências a Estados e ao Distrito Federal	0	53.623.806	39.051.037	99.303.386	83.710.802	83.828.570	138.886.900	92.846.812	70.409.845	105.648.656	97.997.524	63.806.732
Transferências a Municípios	0	1.753.618	0	3.111.615	6.968.903	6.846.763	4.481.507	2.725.594	0	1.600.000	14.031.680	2.676.505
Transferências ao Exterior - Organismos Internacionais	0	0	0	0	2.369.427	2.369.427	0	0	0	0	0	0
Transferências ao Exterior	0	0	0	0	0	0	0	943.036	943.036	0	2.000.000	2.000.000
Aplicações Diretas	0	0	0	0	9.365.869	8.711.147	19.888.108	7.817.523	5.956.729	15.648.317	4.824.654	2.505.873
Investimentos	*0*	*452.248.968*	*348.009.868*	*547.711.969*	*464.085.131*	*459.417.219*	*252.563.762*	*344.992.946*	*326.501.324*	*281.393.064*	*273.765.408*	*233.864.942*
Transferências a Estados e ao Distrito Federal	0	452.156.672	348.009.868	546.847.825	440.766.411	444.054.687	229.614.103	336.223.721	320.125.739	230.559.377	241.425.164	212.301.637
Transferências a Municípios	0	92.296	0	864.144	21.576.494	14.845.585	20.285.092	6.633.194	6.068.337	4.110.000	12.281.399	7.455.495
Transferências a Instituições Privadas sem Fins Lucrativos	0	0	0	0	0	0	0	85.954	0	0	0	0
Transferências ao Exterior	0	0	0	0	0	0	0	0	0	0	2.000.000	2.000.000
Aplicações Diretas	0	0	0	0	1.742.226	516.946	2.578.613	2.050.076	307.248	16.872.471	18.058.845	12.107.810
A Definir	0	0	0	0	0	0	85.954	0	0	29.851.216	0	0

Tabela 4 - Demonstrativo dos Dispêndios do Ministério da Justiça, por Unidade Orçamentária, Grupo de Natureza de Despesa e Modalidade de Aplicação - 2000 a 2003 - Dados Correntes a Preços de 2003 (cont.)

em R$ 1,00

Unidade Orçamentária/Grupo de Natureza de Despesa/Modalidade de Aplicação	LOA 2000	L+C 2000	Exec 2000	LOA 2001	L+C 2001	Exec 2001	LOA 2002	L+C 2002	Exec 2002	LOA 2003	L+C 2003	Exec 2003
TOTAL GERAL	**2.043.812.384**	**2.894.494.669**	**2.610.940.894**	**3.287.862.495**	**2.956.104.128**	**2.773.491.374**	**1.927.634.156**	**2.219.840.721**	**1.970.751.026**	**2.277.915.398**	**2.354.937.373**	**2.144.544.534**
Pessoal	*1.504.507.346*	*1.634.540.404*	*1.623.532.606*	*1.889.866.454*	*1.508.035.123*	*1.450.787.910*	*889.523.082*	*1.017.622.330*	*1.017.173.453*	*1.407.358.000*	*1.333.308.307*	*1.329.466.434*
Aplicações Diretas	1.504.507.346	1.634.540.404	1.623.532.606	1.889.866.454	1.508.035.123	1.450.787.910	889.523.082	1.017.622.330	1.017.173.453	1.407.358.000	1.333.308.307	1.329.466.434
Outras Despesas Correntes	*386.877.053*	*529.435.191*	*420.857.538*	*580.656.713*	*696.503.578*	*603.634.567*	*565.622.932*	*649.694.302*	*484.056.896*	*452.296.772*	*610.512.436*	*489.228.695*
Transferências a Estados e ao Distrito Federal	2.076.653	54.782.425	39.963.072	99.543.116	83.840.424	84.995.164	146.886.740	99.741.533	72.311.959	108.768.118	101.116.986	65.726.194
Transferências a Municípios	0	1.753.618	0	3.111.615	6.968.903	6.846.763	5.709.418	5.166.066	543.585	1.800.000	14.231.680	2.853.769
Transferências a Instituições Privadas sem Fins Lucrativos	25.991.794	24.674.785	19.737.412	23.704.643	29.520.890	28.476.456	0	12.892.691	13.789.512	9.981.972	13.889.437	12.283.380
Transferências ao Exterior - Organismos Internacionais	5.322.341	6.526.006	5.612.676	3.480.609	8.198.556	15.224.839	0	0	0	0	0	0
Transferências ao Exterior	0	0	0	0	0	0	3.308.234	6.856.060	5.598.812	2.800.386	5.803.681	5.500.386
Aplicações Diretas	351.691.113	441.698.356	355.544.377	450.816.729	567.974.805	468.091.344	394.065.855	522.804.308	391.813.028	328.946.296	475.470.652	402.864.966
A Definir	1.795.152	0	0	0	0	0	15.652.684	2.233.644	0	0	0	0
Investimentos	152.427.984	730.519.073	566.550.750	808.279.754	742.505.852	710.697.852	472.488.143	552.524.088	469.520.677	418.260.626	411.116.630	325.849.405
Transferências a Estados e ao Distrito Federal	14.336.600	470.817.757	362.588.387	561.064.387	449.407.851	454.410.990	239.375.997	344.757.704	322.642.957	237.678.839	245.728.286	214.799.087
Transferências a Municípios	230.739	323.035	0	1.282.278	27.569.750	19.262.288	22.065.563	9.334.599	7.032.012	5.710.000	13.881.399	7.455.495
Transferências a Instituições Privadas sem Fins Lucrativos	0	0	0	0	0	0	0	85.954	0	0	0	0
Transferências ao Exterior - Organismos Internacionais	0	0	0	0	0	557.512	0	0	0	0	0	0
Transferências ao Exterior	0	0	0	0	0	0	0	14.735	14.735	0	2.000.000	2.000.000
Aplicações Diretas	137.860.645	259.378.281	203.962.363	245.933.088	265.528.250	236.467.061	210.960.629	198.331.097	139.830.973	144.920.571	149.506.945	101.594.823
A Definir	0	0	0	0	0	0	85.954	0	0	29.951.216	0	0
Inversões Financeiras	*0*	*0*	*0*	*9.059.574*	*9.059.574*	*8.371.047*	*0*	*0*	*0*	*0*	*0*	*0*
Aplicações Diretas	0	0	0	9.059.574	9.059.574	8.371.047	0	0	0	0	0	0

Tabela 5 – Índices Utilizados na Atualização de Valores - IGP-DI

Resumo – Preços Médios de 2003	
Ano	**Multiplicador**
1992	0,00069023957903
1993	0,03132382717751
1994	3,87356799100677
1995	2,42634383685751
1996	2,18431357836590
1997	2,02417846535162
1998	1,94831424503343
1999	1,74992819723114
2000	1,53826179537086
2001	1,39378063821866
2002	1,22791111541588
2003	1,00000000000000

Fonte: Fundação Getúlio Vargas

Tabela 6 - Convênios Firmados pelo Fundo Nacional de Segurança Pública em 2000 (valores correntes)

em R$1,00

Estados	Número do Convênio	Cidade	Mês de Assinatura	Valor	Última Liberação	*Objeto do Convênio*
Acre				**4.616.974,00**		
	401145	Rio Branco	Outubro	4.616.974,00	nov/00	Reaparelhamento das unidades de Segurança Pública do Estado
Alagoas				**5.000.000,00**		
	401662	Maceió	Novembro	567.522,00	nov/00	Aquisição de equipamentos de comunicação
	401670	Maceió	Novembro	695.403,00	nov/00	Aquisição de armamentos e equipamentos de proteção para a Polícia Civil
	401673	Maceió	Novembro	3.737.075,00	nov/00	Aquisição de veículos
Amapá				**3.000.000,00**		
	402340	Macapá	Novembro	3.000.000,00	nov/00	Aquisição de material de consumo, capacitação de agentes e reforma de unidades policiais
Amazonas				**5.000.000,00**		
	401643	Manaus	Novembro	5.000.000,00	nov/00	Capacitação de recursos humanos das Polícias Militar e Civil
Bahia				**15.000.000,00**		
	401563	Salvador	Novembro	15.000.000,00	nov/00	Fortalecimento do Sistema de Segurança Pública do Estado.
Ceará				**9.000.000,00**		
	401746	Fortaleza	Novembro	198.839,00	nov/00	Capacitação técnica dos policiais
	401747	Fortaleza	Novembro	417.000,00	nov/00	Aquisição de Equipamentos destinados à polícia técnico-científica
	401748	Fortaleza	Novembro	395.860,00	nov/00	Aquisição de armamentos e munição
	401753	Fortaleza	Novembro	457.683,00	nov/00	Aquisição de Equipamentos destinados às Polícias Militar e Civil
	401756	Fortaleza	Novembro	1.302.920,00	nov/00	Aquisição de equipamentos de comunicação
	401757	Fortaleza	Novembro	305.000,00	nov/00	Aquisição de equipamentos de informática destinados às delegacias da Polícia Civil
	401758	Fortaleza	Novembro	395.000,00	nov/00	Aquisição de equipamentos informática necessários à implantação/integração do sistema de informações policiais
	401759	Fortaleza	Novembro	5.527.698,00	nov/00	Aquisição de veículos para as Polícias Militar e Civil
Distrito Federal				**8.000.000,00**		
	399912	Brasília	Setembro	8.000.000,00	out/00	Construção de delegacias policiais e batalhões e aquisição de equipamentos e viaturas.

Tabela 6 - Convênios Firmados pelo Fundo Nacional de Segurança Pública em 2000 –cont. (valores correntes)

em R$1,00

Estados	Número do Convênio	Cidade	Mês de Assinatura	Valor	Última Liberação	*Objeto do Convênio*
Espírito Santo				**8.000.000,00**		
	402069	Vitória	Novembro	120.761,00	nov/00	Aquisição de mobiliário destinado ao reequipamento da polícia técnica
	402071	Vitória	Novembro	32.167,00	nov/00	Elaboração de indicadores de segurança pública
	402075	Vitória	Novembro	125.000,00	nov/00	Aquisição de equipamentos para a polícia técnica
	402081	Vitória	Novembro	2.744.145,00	nov/00	Aquisição de veículos
	402084	Vitória	Novembro	60.185,00	nov/00	Aquisição de equipamentos para a polícia técnica
	402086	Vitória	Novembro	1.721,00	nov/00	Aquisição de equipamentos para a Ovidoria da Polícia Militar
	402087	Vitória	Novembro	1.474.963,00	nov/00	Implantação de sistema integrado e informatizado de balística.
	402089	Vitória	Novembro	278.784,00	nov/00	Formação de multiplicadores em Polícia Comunitária
	402090	Vitória	Novembro	1.818.950,00	nov/00	Aquisição de equipamentos e produtos de informática
	402091	Vitória	Novembro	630.267,00	nov/00	Aquisição de equipamentos de comunicação
	402092	Vitória	Novembro	68.474,00	nov/00	Aquisição de equipamentos para a polícia técnica
	402093	Vitória	Novembro	644.583,00	nov/00	Aquisição de coletes à prova de balas

Tabela 6 - Convênios Firmados pelo Fundo Nacional de Segurança Pública em 2000 –cont. (valores correntes)

em R$1,00

Estados	Número do Convênio	Cidade	Mês de Assinatura	Valor	Última Liberação	Objeto do Convênio
Goiás				**19.821.876,00**		
	398509	Goiânia	Agosto	159.003,00	set/00	Aquisição de equipamentos para o Instituto Médico-Legal e de Criminalística de Formosa
	398510	Goiânia	Agosto	159.131,00	set/00	Aquisição de equipamentos para o Instituto Médico-Legal e de Criminalística de Luziânia
	398511	Goiânia	Setembro	3.200.000,00	set/00	Custeio das operações emergenciais de combate ao crime no Estado
	398512	Goiânia	Setembro	496.000,00	set/00	Aquisição de equipamentos de informática
	398513	Goiânia	Setembro	1.891.720,00	set/00	Aquisição de equipamentos para Polícia Civil
	398514	Goiânia	Setembro	1.281.080,00	set/00	Aquisição de armamentos e munição
	398515	Goiânia	Setembro	8.148.600,00	set/00	Aquisição de veículos
	403411	Goiânia	Dezembro	280.373,00	dez/00	Construção de Centro Integrado de Operações de Segurança em Formosa
	403413	Goiânia	Dezembro	280.373,00	dez/00	Construção de Centro Integrado de Operações de Segurança em Santo Antônio do Descoberto
	403414	Goiânia	Dezembro	280.373,00	dez/00	Construção de Centro Integrado de Operações de Segurança em Águas Lindas
	403415	Goiânia	Dezembro	280.373,00	dez/00	Construção de Centro Integrado de Operações de Segurança em Formosa
	403416	Goiânia	Dezembro	280.373,00	dez/00	Construção de Centro Integrado de Operações de Segurança em Luziânia
	403417	Goiânia	Dezembro	280.373,00	dez/00	Construção de Centro Integrado de Operações de Segurança em Planaltina
	403418	Goiânia	Dezembro	280.373,00	dez/00	Construção de Centro Integrado de Operações de Segurança em Novo Gama
	403419	Goiânia	Dezembro	280.373,00	dez/00	Construção de Centro Integrado de Operações de Segurança em Luziânia
	403420	Goiânia	Dezembro	378.783,00	dez/00	Construção do Instituto Médico-Legal e de Criminalística em Luziânia
	403421	Goiânia	Dezembro	343.083,00	dez/00	Construção do Instituto Médico-Legal e de criminalística em Formosa
	403422	Goiânia	Dezembro	280.373,00	dez/00	Construção de Centro Integrado de Operações de Segurança em Cristalina
	403423	Goiânia	Dezembro	280.373,00	dez/00	Construção de Centro Integrado de Operações de Segurança na Cidade Ocidental
	403424	Goiânia	Dezembro	280.373,00	dez/00	Construção de Centro Integrado de Operações de Segurança em Águas Lindas
	405521	Goiânia	Dezembro	280.373,00	dez/00	Construção de Centro Integrado de Operações de Segurança em Valparaíso
	405522	Goiânia	Dezembro	400.000,00	dez/00	Construção de batalhão da Polícia Militar em Águas Lindas

Tabela 6 - Convênios Firmados pelo Fundo Nacional de Segurança Pública em 2000 –cont. (valores correntes)

em R$1,00

Estados	Número do Convênio	Cidade	Mês de Assinatura	Valor	Última Liberação	Objeto do Convênio
Maranhão				**8.000.000,00**		
	401582	São Luis	Novembro	1.832.501,00	nov/00	Implantação do Sistema de Segurança Informatizado
	401584	São Luis	Novembro	740.903,00	nov/00	Aquisição de armamentos e equipamentos diversos
	401647	São Luis	Novembro	1.792.799,00	nov/00	Capacitação de policiais
	401651	São Luis	Novembro	273.626,00	nov/00	Capacitação de policiais
	401677	São Luis	Novembro	3.360.171,00	nov/00	Aquisição de veículos
Minas Gerais				**12.000.000,00**		
	401860	Belo Horizonte	Novembro	4.000.000,00	nov/00	Aquisição de veículos, armamentos, munições e helicóptero
	401864	Belo Horizonte	Novembro	8.000.000,00	nov/00	Aquisição de equipamentos para os Centros Integrados de Informações e Inteligência e de Treinamento Policial
Mato Grosso				**8.000.000,00**		
	401560	Cuiabá	Novembro	4.727.700,00	nov/00	Aquisição de equipamentos diversos
	401562	Cuiabá	Novembro	800.000,00	nov/00	Implantação da Polícia Comunitária
	401649	Cuiabá	Novembro	2.001.900,00	nov/00	Implantação de sistema informatizado de ocorrências policiais e criminais
	401654	Cuiabá	Novembro	470.400,00	nov/00	Capacitação/Formação dos profissionais de segurança pública
Mato Grosso do Sul				**8.000.000,00**		
	402980	Campo Grande	Dezembro	190.500,00	dez/00	Capacitação de agentes na prevenção, investigação e combate ao crime
	402981	Campo Grande	Dezembro	192.000,00	dez/00	Modernização organizacional e operacional do Sistema de Segurança Pública
	403410	Campo Grande	Dezembro	4.057.161,00	dez/00	Aquisição de armamentos, equipamentos de proteção e viaturas
	403412	Campo Grande	Dezembro	2.360.339,00	dez/00	Implantação de Central de Atendimento Central de Ocorrências Policiais
	403425	Campo Grande	Dezembro	1.200.000,00	dez/00	Implantação da Polícia Comunitária
Pará				**9.173.402,00**		
	401927	Belém	Dezembro	4.850.000,00	dez/00	Aquisição de viaturas, armamentos e equipamentos de comunicação
	403040	Belém	Dezembro	2.000.000,00	dez/00	Construção do Centro de Perícias Científicas
	403687	Belém	Novembro	2.323.402,00	dez/00	Aquisição de viaturas e equipamentos

Tabela 6 - Convênios Firmados pelo Fundo Nacional de Segurança Pública em 2000 –cont. (valores correntes)

em R$1,00

Estados	Número do Convênio	Cidade	Mês de Assinatura	Valor	Última Liberação	Objeto do Convênio
Paraíba				**3.000.000,00**		
	401750	João Pessoa	Novembro	820.000,00	nov/00	Aquisição de veículos, armamentos e equipamentos de comunicação
	401751	João Pessoa	Novembro	50.000,00	nov/00	Treinamento e qualificação de policiais civis e militares
	401752	João Pessoa	Novembro	1.280.000,00	nov/00	Aquisição de veículos, armamentos, coletes à prova de balas e equipamentos de comunicação
	401755	João Pessoa	Novembro	220.000,00	nov/00	Aquisição de veículos
	401762	João Pessoa	Novembro	600.000,00	nov/00	Aquisição de veículos e equipamentos de comunicação
	401838	João Pessoa	Novembro	30.000,00	nov/00	Aquisição de equipamentos de informática
Pernambuco				**15.000.000,00**		
	402877	Recife	Dezembro	15.000.000,00	dez/00	Aquisição de veículos, armamentos, coletes à prova de balas e helicóptero
Paraná				**14.000.000,00**		
	401158	Curitiba	Novembro	1.500.000,00	nov/00	Aquisição de armamentos e coletes à prova de balas
	401159	Curitiba	Novembro	600.000,00	nov/00	Treinamento, qualificação e reciclagem de policiais civis e militares
	401160	Curitiba	Novembro	5.200.000,00	nov/00	Aquisição de veículos
	401161	Curitiba	Novembro	1.492.690,00	nov/00	Aquisição de equipamentos para os Instituto de Criminalística e Médico-Legal
	401169	Curitiba	Novembro	3.207.310,00	nov/00	Aquisição de equipamentos de informática
	405520	Curitiba	Dezembro	2.000.000,00	dez/00	Serviços de reparo e reformas em cadeias públicas
Piauí				**5.000.000,00**		
	401576	Teresina	Novembro	560.280,00	nov/00	Aquisição de armamentos
	401581	Teresina	Novembro	137.000,00	nov/00	Implantação do Sistema de Radiocomunicação Policial
	401749	Teresina	Novembro	4.302.720,00	nov/00	Aquisição de veículos
Rio de Janeiro				**20.000.000,00**		
	401951	Rio de Janeiro	Novembro	20.000.000,00	nov/00	Treinamento de civis para atuação como agentes comunitários da cidadania, aquisição de veículos, armamentos e equipamentos de informática
Rio Grande do Norte				**3.000.000,00**		
	402658	Natal	Dezembro	3.000.000,00	dez/00	Aquisição de veículos, armamentos, munições e equipamentos de comunicação

Tabela 6 - Convênios Firmados pelo Fundo Nacional de Segurança Pública em 2000 –cont. (valores correntes)

em R$1,00

Estados	Número do Convênio	Cidade	Mês de Assinatura	Valor	Última Liberação	Objeto do Convênio
Rio Grande do Sul				**15.000.000,00**		
	402979	Porto Alegre	Dezembro	15.000.000,00	dez/00	Aquisição de equipamentos de informática, de proteção policial, de veículos e reaparelhamento de estruturas periciais
Rondônia				**2.010.000,00**		
	401763	Porto Velho	Novembro	840.009,00	nov/00	Aquisição de armamentos e munições
	401833	Porto Velho	Novembro	89.991,00	nov/00	Capacitação de recursos humanos
	401834	Porto Velho	Novembro	630.000,00	nov/00	Aquisição de veículos
	401836	Porto Velho	Novembro	270.000,00	nov/00	Manutenção e recuperação de viaturas
	401837	Porto Velho	Novembro	90.000,00	nov/00	Aquisição de equipamentos para a perícia técnica
	401839	Porto Velho	Novembro	90.000,00	nov/00	Aquisição de equipamentos diversos
Roraima				**3.000.000,00**		
	401761	Boa Vista	Novembro	3.000.000,00	nov/00	Aquisição de veículos e de equipamentos de comunicação e segurança para a Polícia Civil
Santa Catarina				**10.000.000,00**		
	400672	Florianópolis	Outubro	9.050.000,00	out/00	Aquisição de equipamentos de informática e comunicação
	400677	Florianópolis	Outubro	950.000,00	out/00	Implantação de Sistema de Monitoramento Eletrônico de viaturas
São Paulo				**31.769.568,00**		
	402341	São Paulo	Novembro	30.000.000,00	nov/00	Aquisição de equipamentos de proteção individual e perícia técnica e de veículos.
	405605	São Paulo	Dezembro	807.506,00	dez/00	Aquisição de mobiliário, equipamentos eletrônicos e veículos
	405607	São Paulo	Dezembro	962.062,00	dez/00	Aquisição de equipamentos diversos
Sergipe				**4.000.000,00**		
	402975	Aracajú	Dezembro	1.746.000,00	dez/00	Aquisição de veículos e equipamentos de comunicação
	402976	Aracajú	Dezembro	1.383.000,00	dez/00	Aquisição de equipamentos de informática
	402977	Aracajú	Dezembro	546.000,00	dez/00	Aquisição de armamentos e munições
	402978	Aracajú	Dezembro	325.000,00	dez/00	Aquisição de móveis e equipamentos diversos

Tabela 6 - Convênios Firmados pelo Fundo Nacional de Segurança Pública em 2000 –cont. (valores correntes)

em R$1,00

Estados	Número do Convênio	Cidade	Mês de Assinatura	Valor	Última Liberação	Objeto do Convênio
Tocantins				**5.000.000,00**		
	401844	Palmas	Novembro	190.409,00	nov/00	Aquisição de equipamentos para a Polícia Técnica
	401845	Palmas	Novembro	1.405.000,00	nov/00	Aquisição de veículos
	401846	Palmas	Novembro	496.500,00	nov/00	Aquisição de equipamentos de informática
	401884	Palmas	Novembro	246.000,00	nov/00	Aquisição de armamentos, munições e equipamentos diversos
	401885	Palmas	Novembro	1.290.909,00	nov/00	Aquisição de veículos e equipamentos diversos
	401886	Palmas	Novembro	24.000,00	nov/00	Aquisição de equipamentos diversos
	401888	Palmas	Novembro	182.000,00	nov/00	Aquisição de equipamentos de uso individual
	401893	Palmas	Novembro	218.182,00	nov/00	Aquisição de veículos
	401895	Palmas	Novembro	436.000,00	nov/00	Capacitação e qualificação dos policiais militares
	401909	Palmas	Novembro	220.000,00	nov/00	Aquisição de armamentos e munições
	401910	Palmas	Novembro	291.000,00	nov/00	Treinamento e qualificação dos servidores da Polícia Civil
TOTAL GERAL	**115 Convênios**			**253.391.820,00**		

Tabela 7 - Convênios Firmados pelo Fundo Nacional de Segurança Pública em 2001 (valores correntes)

em R$1,00

Estados	Número do Convênio	Cidade	Mês de Assinatura	Valor	Última Liberação	Objeto do Convênio
Acre				**7.483.786,00**		
	429590	Rio Branco	Dezembro	175.000,00	dez/01	Treinamento e capacitação de policiais civis e militares
	429607	Rio Branco	Dezembro	1.620.750,00	dez/01	Modernização e reforma das Unidades de Segurança Pública
	429612	Rio Branco	Dezembro	2.500.000,00	dez/01	Construção de centros e postos de segurança e vigilância e aquisição de mobiliário
	429615	Rio Branco	Dezembro	958.500,00	dez/01	Aquisição de veículos e equipamentos diversos para a implantação da Polícia Comunitária
	429618	Rio Branco	Dezembro	2.229.536,00	dez/01	Aquisição de materiais diversos para a implantação dos Centros Integrados de Cidadania
Alagoas				**7.000.000,00**		
	418555	Macéio	Setembro	1.341.900,00	nov/01	Aquisição de mobiliário, veículos, munições, equipamentos de comunicação e apetrechos para cavalaria
	418556	Macéio	Setembro	1.515.126,00	nov/01	Aquisição de armamentos, munições, coletes à prova de balas e equipamentos de comunicação e informática
	418569	Macéio	Setembro	3.380.912,00	nov/01	Aquisição de mobiliário, equipamentos de informática, veículos, armamentos e coletes à prova de balas
	424172	Macéio	Novembro	245.000,00	dez/01	Treinamento de policiais civis e militares
	424173	Macéio	Novembro	517.062,00	dez/01	Reforma e ampliação do Instituto de Identificação, da Delegacia de Defesa dos Direitos da Mulher e do Laboratório de Informática da Polícia Militar
Amapá				**6.000.000,00**		
	423835	Macapá	Novembro	175.000,00	nov/01	Capacitação de policiais civis e militares
	423836	Macapá	Novembro	1.632.000,00	nov/01	Aquisição de equipamentos de informática e laboratoriais
	423838	Macapá	Novembro	958.500,00	nov/01	Aquisição de equipamentos de comunicação, veículos, armamentos, mobiliário e material de consumo
	423839	Macapá	Novembro	2.234.500,00	nov/01	Aquisição de equipamentos de comunicação, veículos, armamentos e material de consumo
	423840	Macapá	Novembro	1.000.000,00	nov/01	Construção do Centro Integrado de Segurança Pública em Oiapoque

Tabela 7 - Convênios Firmados pelo Fundo Nacional de Segurança Pública em 2001 –cont. (valores correntes)

em R$1,00

Estados	Número do Convênio	Cidade	Mês de Assinatura	Valor	Última Liberação	Objeto do Convênio
Amazonas				**10.592.297,00**		
	418063	Manaus	Agosto	2.284.800,00	out/01	Aquisição de equipamentos e materiais permanentes destinados ao Instituto de Identificação
	418064	Manaus	Agosto	1.341.900,00	out/01	Aquisição de veículos e equipamentos diversos para a implantação da Polícia Comunitária
	418066	Manaus	Agosto	245.000,00	out/01	Capacitação de policiais civis e militares
	418067	Manaus	Agosto	3.128.300,00	out/01	Aquisição de veículos, armamentos, munições e outros equipamentos permanentes
	425543	Manaus	Dezembro	3.100.000,00	dez/01	Implantação de Centro Integrado de Segurança Pública em Tabatinga, aquisição de mobiliários e utensílios diversos, equipamentos de informática e de comunicação
	430834	Manaus	Dezembro	492.297,00	jan/02	Aquisição de veículos e equipamento e materiais permanentes
Bahia				**20.900.000,00**		
	418258	Salvador	Agosto	3.834.000,00	out/01	Aquisição de veículos, armamentos, equipamentos de informática, mobiliário e combustível
	418259	Salvador	Agosto	7.738.000,00	out/01	Aparelhamento do Distrito Integrado de Segurança Pública em Salvador
	418260	Salvador	Agosto	6.528.000,00	out/01	Aquisição de veículos, armamentos, equipamentos de informática e de telecomunicações
	418261	Salvador	Agosto	700.000,00	out/01	Capacitação de policiais civis e militares
	423834	Salvador	Novembro	1.200.000,00	nov/01	Construção do Distrito Integrado de Segurança Pública em Salvador
	429613	Salvador	Dezembro	900.000,00	dez/01	Capacitação de policiais civis e militares

Tabela 7 - Convênios Firmados pelo Fundo Nacional de Segurança Pública em 2001 –cont. (valores correntes)

em R$1,00

Estados	Número do Convênio	Cidade	Mês de Assinatura	Valor	Última Liberação	Objeto do Convênio
Ceará				**15.550.000,00**		
	417873	Fortaleza	Agosto	852.273,00	nov/01	Aquisição de veículos, armamentos e material de consumo
	417874	Fortaleza	Agosto	5.316.449,00	nov/01	Aquisição de veículos, armamentos, mobiliário, material de consumo e equipamentos de segurança, de comunicação e de informática
	417875	Fortaleza	Agosto	534.778,00	nov/01	Aquisição de equipamentos de informática, armamentos e material de consumo
	417876	Fortaleza	Agosto	525.000,00	nov/01	Capacitação de policiais civis e militares
	417956	Fortaleza	Agosto	2.875.500,00	nov/01	Aquisição de veículos, armamentos e equipamentos de segurança, de comunicação e de informática
	418570	Fortaleza	Setembro	1.011.364,00	dez/01	Aquisição de veículos, helicópteros e material permanente
	418580	Fortaleza	Setembro	400.000,00	nov/01	Aquisição de equipamentos de informática destinados ao Instituto de Identificação
	418595	Fortaleza	Setembro	1.169.767,00	nov/01	Aquisição de veículos, equipamentos de informática e material permanente
	418598	Fortaleza	Setembro	708.087,00	dez/01	Aquisição de equipamentos diversos destinados ao Projeto "Centro Integrado de Informações Policiais"
	418601	Fortaleza	Setembro	486.044,00	nov/01	Construção de Centro de Processamento de Dados
	423841	Fortaleza	Novembro	1.120.738,00	dez/01	Aquisição de veículos para o Instituo Médico-Legal e de equipamentos diversos para os Institutos de Identificação e Criminalística
	430821	Fortaleza	Dezembro	550.000,00	jan/02	Aquisição de veículos, equipamentos de informática e de comunicação e material de consumo
Distrito Federal				**15.576.754,00**		
	418326	Brasília	Setembro	4.915.900,00	dez/01	Aquisição de veículos, armamentos e de equipamentos diversos
	418327	Brasília	Setembro	2.108.700,00	dez/01	Aquisição de veículos e de materiais e equipamentos diversos
	418328	Brasília	Setembro	385.000,00	out/01	Capacitação de agentes de segurança pública
	418329	Brasília	Setembro	3.590.400,00	out/01	Aquisição de veículos, de equipamentos de informática e reaparelhamento do Instituto Médico-Legal
	429829	Brasília	Dezembro	2.600.000,00	dez/01	Aquisição de equipamentos de informática, implantação de Sistema de Comunicação Integrado
	430837	Brasília	Dezembro	1.976.754,00	jan/02	Aquisição de equipamentos para o processamento eletrônico de impressões digitais, fotografias e assinaturas

Tabela 7 - Convênios Firmados pelo Fundo Nacional de Segurança Pública em 2001 –cont. (valores correntes)

em R$1,00

Estados	Número do Convênio	Cidade	Mês de Assinatura	Valor	Última Liberação	Objeto do Convênio
Espírito Santo				**15.525.297,00**		
	419214	Vitória	Setembro	525.000,00	out/01	Curso de formação de multiplicadores em Polícia Comunitária e de agentes de segurança pública
	419247	Vitória	Setembro	4.896.000,00	out/01	Modernização dos Departamentos de Identificação e Criminalística e aquisição de veículos e equipamentos diversos
	419249	Vitória	Setembro	1.346.978,00	out/01	Aquisição de veículos e de equipamentos diversos
	419252	Vitória	Setembro	1.528.522,00	out/01	Construção de Centro Integrado de Segurança Pública
	419257	Vitória	Setembro	6.336.833,00	out/01	Aquisição de veículos e equipamentos diversos e de equipamentos de informática para Implantação do Centro Integrado de Segurança Pública
	419260	Viana	Dezembro	741.964,00	dez/01	Construção de Centro Integrado de Cidadania
	428774	Cachoeiro do Itapemrim	Dezembro	150.000,00	dez/01	Aquisição de veículos, uniformes, equipamentos de informática, de rádio-comunicação e de segurança
Goiás				**19.000.000,00**		
	416953	Goiânia	Julho	5.000.000,00	dez/01	Manutenção do aparato policial nas operações realizadas na região do entorno do Distrito Federal
	417981	Goiânia	Agosto	490.000,00	nov/01	Treinamento e aperfeiçoamento de instrutores policiais
	417982	Goiânia	Agosto	6.256.600,00	nov/01	Aquisição e manutenção de veículos
	417983	Goiânia	Agosto	2.683.800,00	nov/01	Aquisição de equipamentos para policiamento motorizado
	417984	Goiânia	Agosto	4.569.600,00	nov/01	Modernização dos Institutos de Identificação, aquisição de veículos e equipamentos diversos visando o reparelhamento da Polícia Científica
Maranhão				**9.000.000,00**		
	418874	São Luis	Setembro	4.022.100,00	nov/01	Aquisição de veículos, armamentos, equipamentos diversos e material de consumo
	418875	São Luis	Setembro	1.725.300,00	nov/01	Aquisição de equipamentos e materiais diversos destinados à Implantação de Centros de Atendimento Comunitários
	418876	São Luis	Setembro	2.937.600,00	nov/01	Aquisição de veículos e equipamentos diversos destinados aos Institutos de Identificação, Médico-Legal e Criminalística
	418877	São Luis	Setembro	315.000,00	set/01	Capacitação de policiais civis e militares

Tabela 7 - Convênios Firmados pelo Fundo Nacional de Segurança Pública em 2001 –cont. (valores correntes)

em R$1,00

Estados	Número do Convênio	Cidade	Mês de Assinatura	Valor	Última Liberação	Objeto do Convênio
Minas Gerais				**24.118.407,00**		
	419296	Belo Horizonte	Setembro	6.167.220,00	dez/01	Aquisição de veículos, armamentos, equipamentos de informática e de segurança destinados ao novo Centro de Operações Policiais
	419297	Belo Horizonte	Setembro	2.645.460,00	dez/01	Aquisição de veículos, coletes à prova de balas e equipamentos de informática
	419298	Belo Horizonte	Setembro	606.407,00	out/01	Treinamento e aperfeiçoamento de instrutores policiais e reforma do Centro de Treinamento Policial e da Academia de Polícia Militar
	419299	Belo Horizonte	Setembro	4.504.320,00	dez/01	Aquisição de veículos, equipamentos de informática, mobiliários e implantação do Centro de Operações Policiais
	419816	Belo Horizonte	Outubro	4.111.480,00	nov/01	Aquisição de veículos, armamentos, equipamentos de informática e de segurança
	419817	Belo Horizonte	Outubro	3.002.880,00	nov/01	Aquisição de veículos, armamentos, equipamentos de informática e de segurança
	419818	Belo Horizonte	Outubro	322.000,00	nov/01	Capacitação de agentes policiais
	420468	Belo Horizonte	Outubro	1.763.640,00	nov/01	Aquisição de veículos, equipamentos de informática e de rádio-comunicação
	423119	Belo Horizonte	Outubro	120.000,00	nov/01	Aquisição de veículos, armamentos e reestruturação física da 3ª Companhia de Missões Especiais de Juiz de Fora
	426239	Betim	Dezembro	250.000,00	dez/01	Aquisição de veículos e uniformes
	426240	Uberlândia	Dezembro	150.000,00	dez/01	Aquisição de veículos e de equipamentos de comunicação e segurança
	426801	Nova Lima	Dezembro	200.000,00	dez/01	Aquisição de veículos, uniformes e de equipamentos de segurança
	429582	Belo Horizonte	Dezembro	25.000,00	dez/01	Aquisição de mobiliário e material de consumo
	429602	Uberaba	Dezembro	250.000,00	dez/01	Aquisição de veículos, equipamentos de comunicação e informática e material didático para realização de cursos

Tabela 7 - Convênios Firmados pelo Fundo Nacional de Segurança Pública em 2001 –cont. (valores correntes)

em R$1,00

Estados	Número do Convênio	Cidade	Mês de Assinatura	Valor	Última Liberação	Objeto do Convênio
Mato Grosso				**10.713.730,00**		
	418572	Cuiabá	Setembro	350.000,00	out/01	Treinamento e aperfeiçoamento de instrutores policiais
	418586	Cuiabá	Setembro	3.264.000,00	out/01	Aquisição de veículos, equipamentos de informática e materiais diversos
	418635	Cuiabá	Setembro	4.469.000,00	out/01	Aquisição de veículos, armamentos, munições, coletes à prova de balas e equipamentos de radio-comunicação
	418669	Cuiabá	Setembro	1.917.000,00	out/01	Aquisição de veículos e equipamentos diversos
	428821	Cuiabá	Dezembro	162.000,00	dez/01	Construção da Sede da Coordenadoria Geral de Perícias e Identificação em Cáceres
	428822	Cuiabá	Dezembro	93.000,00	dez/01	Aquisição de equipamentos e informatização de procedimentos visando à modernização das Corregedorias Estaduais
	428825	Cuiabá	Dezembro	327.780,00	dez/01	Cosntrução da Sede do Grupo Especial de Segurança de Fronteira
	429635	Cuiabá	Dezembro	43.650,00	dez/01	Cosntrução do Posto Fixo do Grupo Especial de Segurança de Fronteira em Pontes Lacerda
	429655	Cuiabá	Dezembro	43.650,00	dez/01	Cosntrução do Posto Fixo do Grupo Especial de Segurança de Fronteira em Cáceres
	429658	Cuiabá	Dezembro	43.650,00	dez/01	Cosntrução do Posto Fixo do Grupo Especial de Segurança de Fronteira em Pontes Lacerda
Mato Grosso do Sul				**13.000.000,00**		
	419040	Campo Grande	Setembro	315.000,00	set/01	Treinamento de policiais
	419041	Campo Grande	Setembro	1.725.300,00	set/01	Implantação do policiamento comunitário, em especial próximo às escolas
	419191	Campo Grande	Setembro	2.937.600,00	set/01	Modernização dos sistemas de identificação civil e criminal do estado
	419271	Campo Grande	Setembro	4.022.100,00	set/01	Aquisição de equipamentos de proteção e comunicação de viaturas
	429565	Campo Grande	Dezembro	4.000.000,00	dez/01	Construção e reforma de Unidades Policiais, aquisição de veículos, armamentos, munições, mobiliário e equipamentos de segurança, comunicação e informática
Pará				**13.999.400,00**		
	420400	Belém	Outubro	490.000,00	out/01	Treinamento de policiais
	420402	Belém	Outubro	2.683.800,00	out/01	Aquisição de veículos, equipamentos de informática e material de consumo
	420403	Belém	Outubro	6.256.600,00	out/01	Construção de Postos e Delegacias, aquisição de veículos, armamentos, mobiliário e equipamentos de comunicação, segurança e de informática
	420419	Belém	Outubro	4.569.000,00	out/01	Aquisição de veículos e de equipamentos de comunicação, de informática e de segurança

Tabela 7 - Convênios Firmados pelo Fundo Nacional de Segurança Pública em 2001 –cont. (valores correntes)

em R$1,00

Estados	Número do Convênio	Cidade	Mês de Assinatura	Valor	Última Liberação	Objeto do Convênio
Paraíba				**9.000.000,00**		
	423114	João Pessoa	Outubro	1.725.300,00	out/01	Aquisição de veículos e equipamentos informática
	423115	João Pessoa	Outubro	4.022.100,00	out/01	Aquisição de veículos, armamentos e equipamentos de comunicação, informática e segurança
	423116	João Pessoa	Outubro	2.937.600,00	out/01	Aquisição de veículos, armamentos e equipamentos diversos
	423117	João Pessoa	Outubro	315.000,00	out/01	Treinamento de policiais
Pernambuco				**19.384.609,00**		
	417978	Recife	Agosto	3.642.300,00	out/01	Aquisição de veículos, armamentos, mobiliário, equipamentos de comunicação, informática e segurança
	417979	Recife	Agosto	8.491.100,00	out/01	Aquisição de veículos, armamentos, munição e equipamentos de comunicação, informática e segurança
	417980	Recife	Agosto	665.000,00	out/01	Treinamento e aperfeiçoamento de instrutores policiais
	418837	Recife	Setembro	6.201.600,00	out/01	Aquisição de veículos, armamentos, mobiliário, equipamentos de comunicação, informática e segurança
	429570	Recife	Dezembro	40.000,00	dez/01	Aquisição de veículos, armamentos, equipamentos informática e outros materiais de uso pessoal
	429610	Itamaracá	Dezembro	144.609,00	dez/01	Aquisição de veículos, uniformes, material de consumo e equipamentos de comunicação
	429837	Olinda	Dezembro	200.000,00	dez/01	Aquisição de veículos, material de consumo e equipamentos de comunicação e informática
Paraná				**20.835.000,00**		
	417772	Curitiba	Agosto	5.875.200,00	nov/01	Aquisição de veículos, equipamentos diversos e material permanente destinados aos Institutos de Identificação, Médico-Legal e Criminalística
	417773	Curitiba	Agosto	8.044.200,00	nov/01	Aquisição de veículos e equipamentos diversos
	417774	Curitiba	Agosto	3.450.600,00	nov/01	Aquisição de equipamentos diversos para implantação da Polícia Comunitária
	417775	Curitiba	Agosto	665.000,00	nov/01	Treinamento de policiais
	428768	Foz do Iguaçu	Dezembro	250.000,00	dez/01	Aquisição de veículos e equipamentos de comunicação, informática e segurança
	429569	Curitiba	Dezembro	2.000.000,00	dez/01	Aquisição de veículos, armamentos, mobiliário, munições e equipamentos de comunicação, informática e segurança
	430715	Curitiba	Dezembro	550.000,00	jan/02	Aquisição de material de consumo e equipamentos de comunicação e informática

Tabela 7 - Convênios Firmados pelo Fundo Nacional de Segurança Pública em 2001 –cont. (valores correntes)

em R$1,00

Estados	Número do Convênio	Cidade	Mês de Assinatura	Valor	Última Liberação	Objeto do Convênio
Piauí				**7.060.000,00**		
	418773	Teresina	Setembro	245.000,00	set/01	Treinamento de servidores da área de segurança pública
	418775	Teresina	Setembro	3.128.300,00	set/01	Aquisição de veículos, armamentos, munições e equipamentos de comunicação e segurança
	420368	Teresina	Outubro	2.284.800,00	out/01	Aquisição de veículos, armamentos, e equipamentos de informática
	425219	Teresina	Setembro	1.341.900,00	dez/01	Aquisição de veículos, uniformes e material de consumo
	429581	Teresina	Dezembro	60.000,00	dez/01	Aquisição de veículos, equipamentos diversos e material permanente destinados à Polícia Militar em José de Freitas
Rio de Janeiro				**26.659.996,00**		
	418350	Rio de Janeiro	Agosto	11.172.500,00	out/01	Aquisição de veículos, armamentos, helicóptero e materiais de consumo
	418351	Rio de Janeiro	Agosto	4.792.500,00	set/01	Aquisição de munições, equipamentos de proteção individual e de radio-comunicação
	418353	Rio de Janeiro	Agosto	8.160.000,00	out/01	Aquisição de equipamentos diversos
	422943	Rio de Janeiro	Outubro	264.240,00		Levantamento de informações estatísticas confiáveis de modo a possibilitar a formulação de um modelo de ocorrência policial
	425203	Rio de Janeiro	Dezembro	875.000,00	dez/01	Treinamento de policiais
	429585	São Gonçalo	Dezembro	310.603,00	jan/02	Aquisição de veículos, equipamentos diversos e material permanente
	430714	Saquarema	Dezembro	80.640,00	dez/01	Aquisição de veículos e equipamentos de radio-comunicação
	430826	Rio de Janeiro	Dezembro	543.453,00	jan/02	Aquisição de veículos, uniformes e equipamentos de comunicação, informática e segurança
	430838	Duque de Caxias	Dezembro	300.000,00	jan/02	Aquisição de veículos, equipamentos diversos e material permanente
	430839	Magé	Dezembro	161.060,00	jan/02	Aquisição de veículos, equipamentos diversos e material permanente
Rio Grande do Norte				**7.000.000,00**		
	419483	Natal	Outubro	1.341.900,00	nov/01	Aquisição de veículos, mobiliário, e equipamentos de informática e de telecomunicação
	419484	Natal	Outubro	3.128.300,00	nov/01	Aquisição de um helicóptero
	419485	Natal	Outubro	2.284.800,00	nov/01	Aquisição de veículos, equipamentos de informática e material permanente
	419486	Natal	Outubro	245.000,00	nov/01	Treinamento e aperfeiçoamento de instrutores policiais

Tabela 7 - Convênios Firmados pelo Fundo Nacional de Segurança Pública em 2001 –cont. (valores correntes)

em R$1,00

Estados	Número do Convênio	Cidade	Mês de Assinatura	Valor	Última Liberação	Objeto do Convênio
Rio Grande do Sul				**17.899.999,00**		
	418882	Porto Alegre	Setembro	2.275.030,00	set/01	Aquisição de veículos e equipamentos de informática e de radio-comunicação
	418883	Porto Alegre	Setembro	595.000,00	set/01	Aquisição de material didático para relização de cursos e treinamento de policiais
	418943	Porto Alegre	Setembro	4.828.800,00	set/01	Aquisição de veículos, mobiliário, equipamentos de informática e instrumentos de perícias médicas
	419039	Porto Alegre	Setembro	7.597.299,00	set/01	Aquisição de veículos, armamentos, helicópteros e equipamentos de radio-comunicação
	423118	Porto Alegre	Outubro	1.703.870,00	out/01	Reformas nos Departamentos e Laboratórios de Perícias
	428770	Porto Alegre	Dezembro	750.000,00	dez/01	Aquisição de mobiliário e equipamentos de informática e de telecomunicação
	429583	Rio Grande	Dezembro	150.000,00	dez/01	Aquisição de veículos, equipamentos e materiais permanentes
Rondônia				**8.200.000,00**		
	419487	Porto Velho	Outubro	2.681.400,00	dez/01	Aquisição de veículos, armamentos, e equipamentos de informática, segurnça e comunicação
	419488	Porto Velho	Outubro	1.150.200,00	dez/01	Aquisição de veículos e equipamentos de informática e de comunicação
	419489	Porto Velho	Outubro	1.958.400,00	dez/01	Aquisição de equipamentos de informáticas e materiais diversos destinados ao reparelhamento da polícia tecnico-científica
	419490	Porto Velho	Outubro	210.000,00	out/01	Treinamento e aperfeiçoamento de instrutores policiais
	429574	Porto Velho	Dezembro	2.200.000,00	dez/01	Aquisição de veículos, armamentos, munição e equipamentos de comunicação
Roraima				**6.756.999,00**		
	425341	Boa Vista	Dezembro	399.672,00	dez/01	Construção do Centro de Atendimento ao Cidadão
	425347	Boa Vista	Dezembro	621.879,00	dez/01	Construção e reforma de Unidades das Polícias Militar e Civil
	425353	Boa Vista	Dezembro	578.121,00	dez/01	Aquisição de veículos, mobiliário e equipamentos de informática
	425356	Boa Vista	Dezembro	2.234.500,00	dez/01	Aquisição de veículos, armamentos, e equipamentos de informática, segurnça e comunicação
	425357	Boa Vista	Dezembro	175.000,00	dez/01	Treinamento e aperfeiçoamento de instrutores policiais
	425358	Boa Vista	Dezembro	1.632.000,00	dez/01	Aquisição de equipamentos diversos
	425359	Boa Vista	Dezembro	558.827,00	dez/01	Aquisição de veículos, mobiliário, material de consumo e equipamentos diversos
	425539	Boa Vista	Dezembro	557.000,00	dez/01	Aquisição de veículos, uniformes e equipamentos de comunicação e segurança
Santa Catarina				**750.000,00**		
	425329	Florianópolis	Dezembro	750.000,00	dez/01	Aquisição de veículos e equipamentos de informática e de comunicação

Tabela 7 - Convênios Firmados pelo Fundo Nacional de Segurança Pública em 2001 –cont. (valores correntes)

em R$1,00

Estados	Número do Convênio	Cidade	Mês de Assinatura	Valor	Última Liberação	Objeto do Convênio
São Paulo				**52.573.363,00**		
	419012	São Paulo	Setembro	13.112.650,00	nov/01	Aquisição de armamentos e equipamentos diversos destinados à modernização dos Institutos de Identificação e da Polícia Técnico-Científica
	419013	São Paulo	Setembro	17.953.564,00	nov/01	Aquisição de veículos, armamentos, equipamentos de segurança e material de consumo
	424997	Itapirá	Dezembro	150.000,00	dez/01	Aquisição de câmeras de monitoramento
	428763	Pedreira	Dezembro	50.000,00	dez/01	Aquisição de veículos e equipamentos de segurança e de comunicação
	428765	Nova Odessa	Dezembro	99.900,00	dez/01	Aquisição de veículos, uniformes e equipamentos de segurança
	428766	São José dos Campos	Dezembro	399.992,00	dez/01	Aquisição de veículos e equipamentos permanentes
	428767	Sorocaba	Dezembro	300.000,00	dez/01	Aquisição de veículos, uniformes e equipamentos de informática e de comunicação
	428769	São Paulo	Dezembro	1.406.075,00	dez/01	Treinamento de policiais
	428771	Dumont	Dezembro	50.000,00	dez/01	Aquisição de veículos, material de consumo e equipamentos de informática e de comunicação
	428772	Ibaté	Dezembro	100.000,00	dez/01	Aquisição de veículos, uniformes e equipamentos de informática, segurança e de comunicação visando à modernização da Guarda Municipal
	428773	Hortolândia	Dezembro	250.000,00	dez/01	Aquisição de veículos, uniformes e equipamentos de informática
	428779	Paulínia	Dezembro	250.000,00	dez/01	Aquisição de veículos, material de consumo e equipamentos de informática e de segurança
	428781	Matão	Dezembro	100.000,00	dez/01	Aquisição de veículos, uniformes e equipamentos de segurança e de comunicação
	428784	São Carlos	Dezembro	250.000,00	dez/01	Aquisição de veículos e equipamentos de segurança e de comunicação
	428786	Campo Limpo Paulista	Dezembro	150.000,00	dez/01	Aquisição de veículos, uniformes e equipamentos de segurança
	428788	Porto Ferreira	Dezembro	100.000,00	dez/01	Aquisição de veículos e equipamentos permanentes
	428790	Conchal	Dezembro	100.000,00	dez/01	Aquisição de veículos, uniformes e equipamentos de segurança e de comunicação
	428791	Piracicaba	Dezembro	300.000,00	dez/01	Aquisição de veículos, material de consumo e equipamentos de informática e de comunicação
	428794	Indaituba	Dezembro	200.000,00	dez/01	Aquisição de veículos e equipamentos permanentes
	428799	Tietê	Dezembro	100.000,00	dez/01	Aquisição de veículos, uniformes e equipamentos de informática, segurança e de comunicação
	428802	Araras	Dezembro	150.000,00	dez/01	Aquisição de veículos, uniformes e equipamentos de informática e de comunicação
	428810	Salto	Dezembro	150.000,00	dez/01	Aquisição de veículos, material de consumo e equipamentos de informática, comunicação e de segurança
	428813	Ribeirão Preto	Dezembro	300.000,00	dez/01	Aquisição de veículos, uniformes e equipamentos de informática, comunicação e de segurança
	428838	São Paulo	Dezembro	50.000,00	dez/01	Aquisição de veículos e coletes à prova de balas

Tabela 7 - Convênios Firmados pelo Fundo Nacional de Segurança Pública em 2001 –cont. (valores correntes)

em R$1,00

Estados	Número do Convênio	Cidade	Mês de Assinatura	Valor	Última Liberação	Objeto do Convênio
São Paulo (cont.)	429571	Jundiaí	Dezembro	250.000,00	dez/01	Aquisição de veículos, uniformes, munição e equipamentos de informática e segurança visando à modernização da Guarda Municipal
	429577	São Paulo	Dezembro	800.000,00	dez/01	Aquisição de veículos e equipamentos permanentes
	429586	Ibiúna	Dezembro	150.000,00	dez/01	Aquisição de veículos, material de consumo e equipamentos de informática e comunicação visando à modernização da Guarda Municipal
	429589	Jaguariúna	Dezembro	100.000,00	dez/01	Aquisição de veículos e equipamentos de radio-comunicação
	429591	Guarulhos	Dezembro	550.000,00	dez/01	Aquisição de veículos e equipamentos permanentes visando à modernização da Guarda Municipal
	429593	Birigui	Dezembro	149.875,00	dez/01	Aquisição de veículos e equipamentos permanentes visando à modernização da Guarda Municipal
	429594	Amparo	Dezembro	100.000,00	dez/01	Aquisição de veículos e equipamentos de informática, segurança e comunicação
	429595	Santa Gertrudes	Dezembro	100.000,00	dez/01	Aquisição de veículos, uniformes, coletes à prova de balas e equipamentos de comunicação
	429597	Iperó	Dezembro	100.000,00	dez/01	Aquisição de veículos e equipamentos diversos visando à modernização da Guarda Municipal
	429598	Ribeirão Preto	Dezembro	100.000,00	dez/01	Aquisição de veículos, uniformes e equipamentos de informática, comunicação e de segurança visando à modernização da Guarda Municipal
	429599	Santo André	Dezembro	450.000,00	dez/01	Aquisição de veículos, material de consumo e equipamentos de comunicação e segurança visando à modernização da Guarda Municipal
	429600	São Paulo	Dezembro	7.701.271,00	dez/01	Aquisição de veículos, materiais de consumo e equipamentos diversos
	429601	Sumaré	Dezembro	100.000,00	dez/01	Aquisição de veículos e uniformes visando à modernização da Guarda Municipal
	429603	Cajuru	Dezembro	71.253,00	dez/01	Aquisição de veículos, uniformes, coletes à prova de balas e equipamentos de informática e de comunicação
	429605	Capivari	Dezembro	100.000,00	dez/01	Aquisição de veículos, coletes à prova de balas e equipamentos de informática
	429643	Iracemápolis	Dezembro	50.000,00	dez/01	Aquisição de veículos e equipamentos permanentes visando à modernização da Guarda Municipal
	429660	Tapiratiba	Dezembro	50.000,00	dez/01	Aquisição de veículos, uniformes e equipamentos de segurança e comunicação
	429815	Charqueada	Dezembro	100.000,00	dez/01	Aquisição de veículos e equipamentos de comunicação
	429822	Codeirópolis	Dezembro	100.000,00	dez/01	Aquisicação de equipamentos diversos destinados à Guarda Municipal
	429842	Guarulhos	Dezembro	439.795,00	dez/01	Implantação de Sistema de Integrado de Informações Policiais e Criminais

Tabela 7 - Convênios Firmados pelo Fundo Nacional de Segurança Pública em 2001 –cont. (valores correntes)

em R$1,00

Estados	Número do Convênio	Cidade	Mês de Assinatura	Valor	Última Liberação	Objeto do Convênio
São Paulo (cont.)	429862	Holambra	Dezembro	127.500,00	dez/01	Aquisição de veículos e equipamentos de informática, segurança e de comunicação
	429890	Leme	Dezembro	150.000,00	dez/01	Aquisição de veículos, coletes à prova de balas e equipamentos de informática
	429904	São Paulo	Dezembro	130.000,00	dez/01	Treinamento de civis para atuação como mediadores comunitários
	429911	São Paulo	Dezembro	24.959,00	dez/01	Treinamentos dos dirigentes da Polícia Estadual
	429937	São Paulo	Dezembro	2.025.131,00	dez/01	Aquisição de equipamentos de informática e de monitoramento
	430470	Campinas	Dezembro	999.998,00	dez/01	Aquisição de veículos, uniformes, e equipamentos de informática e de comunicação
	430477	Diadema	Dezembro	350.000,00	dez/01	Aquisição de veículos e materiais permanentes com vistas à modernização da Guarda Municipal
	430688	Jandira	Dezembro	250.000,00	jan/02	Aquisição de veículos, equipamentos diversos e materiais permanentes
	430716	Itu	Dezembro	190.700,00	jan/02	Aquisição de veículos e equipamentos de informática e comunicação visando à modernização da Guarda Municipal
	430829	Cosmópolis	Dezembro	190.700,00	dez/01	Aquisição de veículos, uniformes, e equipamentos de segurança
	430832	São Paulo	Dezembro	500.000,00	dez/01	Construção de estande de tiro
Sergipe				**6.249.998,00**		
	419035	Aracajú	Setembro	2.681.399,00	set/01	Aquisição de veículos, armamentos, munição e material de consumo
	419036	Aracajú	Setembro	1.150.199,00	set/01	Aquisição de veículos, material de consumo, e equipamentos de comunicação
	419037	Aracajú	Setembro	1.958.400,00	set/01	Aquisição de equipamentos diversos para os Institutos de Identificação, Criminalística e Médico-Legal
	419038	Aracajú	Setembro	210.000,00	set/01	Treinamento e aperfeiçoamento de instrutores policiais
	426243	Aracajú	Dezembro	250.000,00	dez/01	Aquisição de veículos, uniformes, e equipamentos de informática
Tocantins				**6.000.000,00**		
	427412	Palmas	Dezembro	104.545,00	dez/01	Treinamento de policiais
	427414	Palmas	Dezembro	1.532.631,00	dez/01	Aquisição de veículos, equipamentos e materiais diversos
	427416	Palmas	Dezembro	1.233.136,00	dez/01	Aquisição de veículos, equipamentos e materiais diversos
	427419	Palmas	Dezembro	1.448.264,00	dez/01	Aquisição de veículos, equipamentos e materiais diversos
	427424	Palmas	Dezembro	425.769,00	dez/01	Aquisição de veículos, equipamentos e materiais diversos
	427425	Palmas	Dezembro	575.100,00	dez/01	Aquisição de veículos, equipamentos e materiais diversos
	427426	Palmas	Dezembro	105.455,00	dez/01	Treinamento de policiais
	427436	Palmas	Dezembro	575.100,00	dez/01	Aquisição de veículos, equipamentos e materiais diversos
TOTAL GERAL	**209 Convênios**			**376.829.635,00**		

Tabela 8 - Convênios Firmados pelo Fundo Nacional de Segurança Pública em 2002 (valores correntes)

em R$1,00

Estados	Número do Convênio	Cidade	Mês de Assinatura	Valor	Última Liberação	Objeto do Convênio
Acre				**5.878.406,00**		
	468197	Rio Branco	dezembro	282.000,00	dez/02	Aquisição de veículos, armamentos, material permamente e de consumo
	472655	Rio Branco	dezembro	3.250.000,00	dez/02	Aquisição de veículos, armamentos e material permamente
	473148	Rio Branco	dezembro	2.300.000,00	dez/02	Aquisição equipamentos de informática e softwares
	473188	Rio Branco	dezembro	46.406,00	jan/03	Aquisição de peças para aeronave e material de consumo
Alagoas				**3.300.000,00**		
	465649	Maceió	dezembro	900.000,00	dez/02	Aquisição de veículos, equipamentos diversos, material permamente e realização de obras em delegacias especializadas
	472991	Maceió	dezembro	1.400.000,00	dez/02	Aquisição de veículos, equipamentos diversos, material permamente e de consumo
	473179	Maceió	dezembro	1.000.000,00		Aquisição de veículos
Amapá				**300.000,00**		
	466761	Macapá	dezembro	300.000,00	jun/03	Aquisição de veículos, equipamentos diversos e material permamente
Amazonas				**27.710.000,00**		
	466603	Manaus	outubro	670.000,00	nov/02	Aquisição de veículos, equipamentos diversos e material permamente
	466604	Manaus	outubro	830.000,00	nov/02	Aquisição de veículos, munições equipamentos diversos, material permamente e de consumo
	466605	Manaus	outubro	260.000,00	nov/02	Aquisição de munições e treinamento de policiais
	473032	Manaus	dezembro	17.600.000,00	dez/02	Aquisição de veículos, embarcações, armamento, munições equipamentos diversos, material permamente e de consumo
	473206	Manaus	dezembro	8.350.000,00	dez/02	Aquisição de veículos, embarcações, armamento, munições equipamentos diversos, material permamente e de consumo

Tabela 8 - Convênios Firmados pelo Fundo Nacional de Segurança Pública em 2002 – cont. (valores correntes)

em R$1,00

Estados	Número do Convênio	Cidade	Mês de Assinatura	Valor	Última Liberação	Objeto do Convênio
Bahia				**10.483.000,00**		
	455201	Salvador	julho	5.263.000,00	out/02	Aquisição de veículos, equipamentos de segurança e material de consumo
	455211	Salvador	julho	3.520.000,00	set/02	Aquisição de equipamentos de segurança e material de consumo
	455224	Salvador	julho	300.000,00	out/02	Aquisição de veículos, equipamentos e material permanente
	455231	Salvador	julho	500.000,00	out/02	Aquisição de veículos, armamento, equipamentos diversos e material permamente
	455233	Salvador	julho	500.000,00	out/02	Aquisição de veículos, equipamentos e material permanente
	455234	Salvador	julho	400.000,00	out/02	Aquisição de veículos, equipamentos e material permanente para o Instituto Médio-Legal
Ceará				**9.823.486,00**		
	464985	Fortaleza	setembro	1.200.000,00	out/02	Aquisição de veículos, equipamentos e material permanente
	465021	Fortaleza	setembro	2.980.000,00	out/02	Aquisição de veículos, armamento, equipamentos diversos, material permamente e de consumo
	465023	Fortaleza	setembro	400.000,00	out/02	Treinamento e capacitação de policiais civis e militares
	465024	Fortaleza	setembro	1.730.000,00	out/02	Aquisição de veículos, equipamentos diversos, material permamente e de consumo e treinamentos de policiais
	472699	Fortaleza	dezembro	1.094.414,00	dez/02	Aquisição de veículos e armamentos
	472700	Fortaleza	dezembro	983.754,00	dez/02	Aquisição de software para controle dos índices de violência do Estado
	472796	Fortaleza	dezembro	1.435.318,00	dez/02	Aquisição de material de consumo
Distrito Federal				**5.750.000,00**		
	463938	Brasília	setembro	800.000,00	out/02	Aquisição de equipamentos e material permanente para as Corregedoria da Polícia e para o Instituto Médico-Legal
	465853	Brasília	outubro	1.250.000,00	nov/02	Aquisição de equipamentos e material permanente
	466262	Brasília	outubro	1.300.000,00	nov/02	Aquisição de veículos, equipamentos e material permanente e realização de treinamento de policiais e campanhas educativas
	473184	Brasília	dezembro	1.400.000,00	jun/03	Aquisição de veículos, armamento, equipamentos diversos e material permamente
	473197	Brasília	dezembro	1.000.000,00	jun/03	Aquisição de equipamentos e material permanente

Tabela 8 - Convênios Firmados pelo Fundo Nacional de Segurança Pública em 2002 – cont. (valores correntes)

em R$1,00

Estados	Número do Convênio	Cidade	Mês de Assinatura	Valor	Última Liberação	Objeto do Convênio
Goiás				**2.450.000,00**		
	468198	Goiânia	dezembro	900.000,00	dez/02	Aquisição de veículos, equipamentos diversos e material permamente
	468427	Goiânia	dezembro	1.550.000,00	dez/02	Aquisição de veículos, armamento, equipamentos diversos e material de consumo
Maranhão				**8.383.464,00**		
	473044	São Luis	dezembro	6.968.640,00	dez/02	Aquisição de veículos
	473182	São Luis	dezembro	1.414.824,00		Aquisição de softwares e outras despesas
Minas Gerais				**18.535.000,00**		
	465657	Belo Horizonte	setembro	2.490.000,00	out/02	Aquisição de veículos, equipamentos diversos, material permamente e de consumo
	465658	Belo Horizonte	setembro	4.800.000,00	out/02	Aquisição de veículos, armamento, equipamentos diversos, material permamente e de consumo
	465945	Belo Horizonte	outubro	1.600.000,00	nov/02	Aquisição de veículos, equipamentos diversos e material permamente
	466185	Belo Horizonte	outubro	1.660.000,00	nov/02	Aquisição de veículos, armamento, equipamentos diversos, material permamente e de consumo e reforma de prédios
	470632	Belo Horizonte	dezembro	500.000,00	dez/02	Aquisição de veículos, armamento, coletes à prova de balas e munições
	472701	Belo Horizonte	dezembro	700.000,00	dez/02	Aquisição de veículos, armamento, equipamentos diversos, material permamente e de consumo
	472835	Belo Horizonte	dezembro	445.000,00	abr/03	Aquisição de veículos, equipamentos diversos, material permamente e de consumo
	473171	Belo Horizonte	dezembro	1.170.000,00	abr/03	Aquisição de veículos, armamento, equipamentos diversos, material permamente e de consumo
	473180	Belo Horizonte	dezembro	1.170.000,00	abr/03	Aquisição de veículos, armamento, equipamentos diversos, material permamente e de consumo
	473186	Belo Horizonte	dezembro	2.000.000,00	abr/03	Aquisição de veículos, armamento, equipamentos diversos, material permamente e de consumo
	473187	Belo Horizonte	dezembro	2.000.000,00	abr/03	Aquisição de veículos, armamento, equipamentos diversos, material permamente e de consumo
Mato Grosso				**1.900.000,00**		
	465647	Cuiabá	setembro	700.000,00	out/02	Aquisição de veículos, armamento, equipamentos diversos e material permamente
	470631	Cuiabá	dezembro	1.200.000,00	dez/02	Aquisição de veículos, armamento, equipamentos diversos, material permamente e de consumo

Tabela 8 - Convênios Firmados pelo Fundo Nacional de Segurança Pública em 2002 – cont. (valores correntes)

em R$1,00

Estados	Número do Convênio	Cidade	Mês de Assinatura	Valor	Última Liberação	Objeto do Convênio
Mato Grosso do Sul				**7.930.000,00**		
	465025	Campo Grande	setembro	630.000,00	out/02	Aquisição de equipamentos diversos, realização de cursos e construção de bases de policiamento comunitário junto às escolas públicas
	465026	Campo Grande	setembro	1.300.000,00	out/02	Aquisição de veículos, equipamentos diversos e material permamente
	465027	Campo Grande	setembro	6.000.000,00	out/02	Aquisição de veículos, equipamentos diversos e material permamente
Pará				**11.061.838,00**		
	463589	Belém	setembro	500.000,00	set/02	Treinamento e aperfeiçoamento de instrutores policiais
	463590	Belém	setembro	3.000.000,00	out/02	Aquisição de veículos, equipamentos diversos, material permanente e de consumo e construção de postos policiais
	463592	Belém	setembro	2.400.000,00	out/02	Aquisição de veículos, embarcações, equipamentos diversos e material de consumo
	463602	Belém	setembro	1.220.000,00	out/02	Aquisição de veículos e material de consumo
	473158	Belém	dezembro	1.980.000,00	dez/02	Aquisição de veículos, equipamentos diversos, material permanente e de consumo
	473159	Belém	dezembro	1.761.838,00	dez/02	Aquisição de embarcações, equipamentos diversos e material permanente
	473185	Belém	dezembro	200.000,00	dez/02	Aquisição de material de consumo
Paraíba				**3.635.000,00**		
	465955	João Pessoa	setembro	1.300.000,00	nov/02	Aquisição de veículos, equipamentos diversos, material permanente e de consumo
	466212	João Pessoa	setembro	1.400.000,00	nov/02	Aquisição de veículos, equipamentos diversos e material permanente para Delegacias especializadas e para o Instituto Médico-Legal
	466602	João Pessoa	outubro	935.000,00	nov/02	Aquisição de veículos, equipamentos diversos, material permanente e realização de cursos e campanhas educativas

Tabela 8 - Convênios Firmados pelo Fundo Nacional de Segurança Pública em 2002 – cont. (valores correntes)

em R$1,00

Estados	Número do Convênio	Cidade	Mês de Assinatura	Valor	Última Liberação	Objeto do Convênio
Pernambuco				**22.010.000,00**		
	464986	Recife	setembro	1.700.000,00	out/02	Aquisição de veículos, armamento, equipamentos diversos e material permamente
	465020	Recife	setembro	6.800.000,00	out/02	Aquisição de veículos, embarcações, armamento, equipamentos diversos e material permamente
	465022	Recife	setembro	2.800.000,00	out/02	Aquisição de equipamentos de segurança e material de consumo
	465855	Recife	outubro	600.000,00	nov/02	Treinamento e aperfeiçoamento de instrutores policiais
	469165	Recife	dezembro	700.000,00	dez/02	Aquisição de veículos, armamento, equipamentos diversos e material permamente
	469166	Recife	dezembro	500.000,00	dez/02	Aquisição de veículos, barcos, armamento, equipamentos diversos e material permamente
	472979	Recife	dezembro	3.910.000,00	dez/02	Realização de despesas diversas
	473174	Recife	dezembro	5.000.000,00	jun/03	Aquisição de veículos, armamento, equipamentos diversos e material permamente
Paraná				**24.476.945,00**		
	465612	Curitiba	setembro	1.600.000,00	out/02	Aquisição de veículos, equipamentos diversos e material permamente
	473155	Curitiba	dezembro	9.758.305,00	dez/02	Aquisição de veículos, armamento, munições, equipamentos diversos, material permamente e de consumo
	473192	Curitiba	dezembro	6.968.640,00	jul/03	Aquisição de veículos e equipamentos de proteção e de comunicação
	473226	Curitiba	dezembro	6.150.000,00	jun/03	Aquisição de equipamentos diversos e material permamente
Piauí				**1.380.000,00**		
	467978	Teresina	dezembro	1.000.000,00	dez/02	Aquisição de postos policiais móveis visando à implantação da Polícia Comunitária
	468023	Teresina	dezembro	380.000,00	dez/02	Aquisição de veículos, equipamentos diversos, material permamente e de consumo

Tabela 8 - Convênios Firmados pelo Fundo Nacional de Segurança Pública em 2002 – cont. (valores correntes)

em R$1,00

Estados	Número do Convênio	Cidade	Mês de Assinatura	Valor	Última Liberação	Objeto do Convênio
Rio de Janeiro				**12.143.733,00**		
	451710	Rio de Janeiro	junho	900.000,00	nov/02	Treinamento e capacitação de policiais civis e militares
	451711	Rio de Janeiro	junho	4.530.733,00	jul/02	Aquisição de veículos, equipamentos de comunicação e material de consumo
	451712	Rio de Janeiro	junho	5.576.000,00	nov/02	Aquisição de veículos, armamento, munições, uniformes, equipamentos de comunicação e informática, material de consumo
	468756	Rio de Janeiro	dezembro	500.000,00	dez/02	Aquisição de equipamentos diversos e material permamente
	473170	Araruama	dezembro	300.000,00	abr/03	Aquisição de veículos e equipamentos de comunicação
	473193	Resende	dezembro	337.000,00	abr/03	Aquisição de veículos, acessórios, equipamentos de comunicação e informática
Rio Grande do Norte				**930.000,00**		
	464984	Natal	setembro	700.000,00	out/02	Aquisição de equipamentos diversos e material permamente
	473050	Bento Fernandes	dezembro	30.000,00	dez/02	Aquisição de equipamentos diversos e material permamente
	473191	Bento Fernandes	dezembro	200.000,00	abr/03	Aquisição de veículos, equipamentos de comunicação e informática e material permanente
Rio Grande do Sul				**7.100.000,00**		
	465603	Porto Alegre	setembro	300.000,00	out/02	Aquisição de veículos, equipamentos diversos e material permamente para o Instituto de Perícias
	469167	Porto Alegre	dezembro	2.800.000,00	dez/02	Aquisição de equipamentos diversos, material permamente e de consumo
	473218	Porto Alegre	dezembro	4.000.000,00	abr/03	Aquisição de veículos, helicóptero, armamento, equipamentos diversos e material permamente
Rondônia				**400.000,00**		
	465622	Porto Velho	setembro	400.000,00	out/02	Aquisição de veículos, armamento, equipamentos diversos e material permamente para as Corregedorias das Polícias Civil e Militar

Tabela 8 - Convênios Firmados pelo Fundo Nacional de Segurança Pública em 2002 – cont. (valores correntes)

em R$1,00

Estados	Número do Convênio	Cidade	Mês de Assinatura	Valor	Última Liberação	Objeto do Convênio
Roraima				**2.496.879,00**		
	463932	Boa Vista	setembro	390.600,00	out/02	Aquisição de equipamentos diversos e material permamente
	463933	Boa Vista	setembro	509.400,00	out/02	Reformas nos Institutos Médico-Legal, de Criminalística e de Identificação
	465854	Boa Vista	outubro	463.266,00	nov/02	Treinamento e capacitação de policiais civis
	465859	Boa Vista	outubro	364.500,00	nov/02	Aquisição de veículos, equipamentos diversos, material permamente e de consumo visando à implantação de uma unidade de Policiamento Comunitário em Boa Vista
	466122	Boa Vista	outubro	599.643,00	nov/02	Aquisição de veículos, equipamentos diversos e material permamente
	466263	Boa Vista	outubro	169.470,00	nov/02	Aquisição de armamento, equipamentos diversos, material permamente e de consumo
Santa Catarina				**20.295.000,00**		
	417620	Florianópolis	junho	2.683.800,00	out/02	Aquisição de veículos, equipamentos diversos e material de consumo
	417621	Florianópolis	junho	4.569.600,00	out/02	Aquisição de veículos, equipamentos diversos para a Polícia Civil do Estado
	417622	Florianópolis	junho	490.000,00	out/02	Treinamento e aperfeiçoamento de instrutores policiais
	417623	Florianópolis	junho	6.256.600,00	out/02	Aquisição de veículos, equipamentos diversos e material de consumo
	463887	Florianópolis	setembro	500.000,00	out/02	Aquisição de veículos, equipamentos diversos, material permamente e de consumo
	463888	Florianópolis	setembro	2.150.000,00	out/02	Aquisição de veículos, embarcações, equipamentos diversos e material permamente
	465629	Florianópolis	setembro	590.000,00	out/02	Aquisição de veículos, equipamentos diversos, material permamente e de consumo
	465630	Florianópolis	setembro	1.155.000,00	out/02	Aquisição de veículos e material de consumo
	468022	Florianópolis	dezembro	1.900.000,00	dez/02	Aquisição de veículos, armamento e material permamente

Tabela 8 - Convênios Firmados pelo Fundo Nacional de Segurança Pública em 2002 – cont. (valores correntes)

em R$1,00

Estados	Número do Convênio	Cidade	Mês de Assinatura	Valor	Última Liberação	Objeto do Convênio
São Paulo				**102.166.294,00**		
	451708	São Paulo	junho	28.400.000,00	set/02	Aquisição de veículos, armamento, equipamentos de proteção individual e material de consumo
	451709	São Paulo	junho	900.000,00	set/02	Aquisição de equipamentos diversos para os Institutos de Criminalística e Médico-Legal
	467968	São Paulo	dezembro	41.994.294,00	dez/02	Aquisição de veículos, equipamentos de proteção individual e equipamentos de informática
	468027	São Paulo	dezembro	12.475.000,00	dez/02	Aquisição de veículos, armamento, equipamentos diversos, material permanente e de consumo
	472953	Santo André	dezembro	240.000,00	dez/02	Aquisição de mobiliário, equipamentos diversos, material permanente e de consumo
	473141	Santa Fé do Sul	dezembro	557.000,00	dez/02	Aquisição de veículos, equipamentos diversos e material permanente
	473151	Campo Limpo Paulista	dezembro	300.000,00	dez/02	Aquisição de equipamentos diversos e material permanente para a Guarda Municipal
	473166	Itatiba	dezembro	300.000,00	abr/03	Aquisição de equipamentos diversos e material permanente para a Guarda Municipal
	473172	São Paulo	dezembro	2.500.000,00	abr/03	Aquisição de veículos, equipamentos diversos e material de consumo
	473228	São Paulo	dezembro	1.500.000,00	abr/03	Aquisição de veículos, armamento, equipamentos diversos, material permamente e de consumo
	473231	São Paulo	dezembro	10.000.000,00	ago/03	Aquisição de equipamentos diversos e material permanente
	473232	São Paulo	dezembro	3.000.000,00	abr/03	Aquisição de veículos, armamento e material de consumo
Sergipe				**2.480.000,00**		
	465018	Aracajú	setembro	500.000,00	out/02	Aquisição de veículos, equipamentos diversos, material permanente e de consumo
	465019	Aracajú	setembro	220.000,00	out/02	Treinamento e capacitação de policiais civis e militares
	465604	Aracajú	setembro	1.000.000,00	out/02	Aquisição de veículos, armamento, equipamentos diversos e material permanente
	465892	Aracajú	outubro	760.000,00	dez/02	Aquisição de veículos, armamento, equipamentos diversos, material permanente e de consumo

Tabela 8 - Convênios Firmados pelo Fundo Nacional de Segurança Pública em 2002 – cont. (valores correntes)

em R$1,00

Estados	Número do Convênio	Cidade	Mês de Assinatura	Valor	Última Liberação	Objeto do Convênio
Tocantins				**10.852.339,00**		
	463931	Palmas	setembro	700.000,00	out/02	Aquisição de veículos, equipamentos diversos e material permanente para as Corregedorias e Instituto de Criminalística
	467979	Palmas	dezembro	1.454.320,00	dez/02	Aquisição de veículos, equipamentos diversos e material permanente
	468425	Palmas	dezembro	2.500.000,00	dez/02	Aquisição de software para implantação do sistema de acompanhamento das policias
	468426	Palmas	dezembro	2.596.000,00	dez/02	Aquisição de veículos e equipamentos de comunicação
	473147	Palmas	dezembro	2.166.179,00	dez/02	Aquisição de veículos, equipamentos diversos e material permanente
	473150	Palmas	dezembro	1.435.840,00	dez/02	Aquisição de veículos, armamento, equipamentos diversos e material permanente
TOTAL GERAL	**125 Convênios**			**323.871.384,00**		

Tabela 9 - Convênios Firmados pelo Fundo Nacional de Segurança Pública em 2003 (valores correntes)

em R$1,00

Estados	Número do Convênio	Cidade	Mês de Assinatura	Valor	Última Liberação	Objeto do Convênio
Acre				**3.955.650,00**		
	486771	Rio Branco	dezembro	500.000,00	dez/03	Aquisição de equipamentos de comunicação, escuta e gravação, materiais de filmagem com vistas à criar e estruturar o Departamento Integrado de Inteligência
	486776*	Rio Branco	dezembro	455.650,00	dez/03	Aquisição de equipamentos diversos para a implantação de sistema de monitoramento eletrônico
	486779*	Rio Branco	dezembro	2.550.000,00	dez/03	Aquisição de veículos, mobiliário, equipamentos diversos e material de consumo
	487016*	Rio Branco	dezembro	450.000,00		Aquisição de material permanente e realização de cursos de capacitação
Alagoas				**3.869.954,00**		
	487603*	Maceió	dezembro	1.314.954,00	dez/03	Aquisição de armamento e munições
	487604*	Maceió	dezembro	2.555.000,00		Aquisição de equipamentos de proteção individual
Amapá				**8.345.477,00**		
	485671*	Macapá	dezembro	310.000,00		Aquisição de embarcações e equipamentos de segurança individual para a Polícia Ambiental
	487010*	Macapá	dezembro	1.380.577,00		Aquisição de veículos, mobiliário, equipamentos de comunicação e de proteção individual e material de consumo
	487011*	Macapá	dezembro	3.583.457,00	dez/03	Construção do prédio da Polícia Técnico-Científica do Estado
	487012*	Macapá	dezembro	348.030,00		Aquisição de equipamentos diversos para a Academia de Formação e Aperfeiçoamento
	487013*	Macapá	dezembro	329.413,00		Implantação do Centro de Atendimento à Mulher e da Família
	487014*	Macapá	dezembro	612.000,00		Implantação do projeto mirirm em 15 localidades
	487017*	Macapá	dezembro	1.080.000,00	dez/03	Implantação da Polícia Comunitária
	487018*	Macapá	dezembro	702.000,00		Aquisição de equipamentos diversos e material permanente
Amazonas				**7.753.988,00**		
	483991*	Manaus	novembro	7.176.000,00	nov/03	Aquisição de munições, equipamentos de informática e de comunicação
	486786	Manaus	dezembro	577.988,00	dez/03	Construção e equipagem de um Centro Integrado de Cidadania em Coari

Tabela 9 - Convênios Firmados pelo Fundo Nacional de Segurança Pública em 2003 – cont.(valores correntes)

em R$1,00

Estados	Número do Convênio	Cidade	Mês de Assinatura	Valor	Última Liberação	Objeto do Convênio
Bahia				**10.523.286,00**		
	486773*	Salvador	dezembro	1.514.095,00		Implantação de sistema e infra-estrutura lógica visando à modernização operacional da Secretaria de Segurança Pública do Estado
	486774*	Salvador	dezembro	683.500,00		Implantação de um sistema de vigilância integrado no centro histórico de Salvador
	486778*	Salvador	dezembro	3.605.317,00		Aquisição de equipamentos de comunicação
	486830	Salvador	dezembro	1.550.000,00	dez/03	Aquisição de equipamentos diversos para a unidade operacional localizada na divisa do estado com Pernambuco
	487605*	Salvador	dezembro	1.322.229,00		Aquisição de equipamentos diversos para as Corregedorias e Ouvidoria
	487606*	Salvador	dezembro	1.848.145,00		Aquisição de equipamentos diversos visando à modernização do Instituto de Identificação Pedro Melo
Ceará				**9.216.682,00**		
	485667*	Fortaleza	dezembro	2.800.000,00		Elaboração de diagnóstico da atuação das polícias em suas operações
	485668*	Fortaleza	dezembro	4.000.000,00		Aquisição de veículos, armamento, munições, equipamentos de proteção individual e implantação do sistema de acompanhamento das ações de inteligência
	486780*	Fortaleza	dezembro	900.000,00	dez/03	Aquisição de equipamentos diversos para as Corregedorias e Ovidorias
	486782*	Fortaleza	dezembro	1.516.682,00	dez/03	Aquisição de equipamentos diversos para os Institutos de Criminalística e de Identificação
Distrito Federal				**5.692.665,00**		
	486798*	Brasília	dezembro	1.674.417,00		Aquisição de equipamentos diversos, material permanente e de consumo
	486800*	Brasília	dezembro	2.000.000,00		Aquisição de veículos
	487390*	Brasília	dezembro	2.018.248,00		Modernização dos Institutos de Criminalística, de DNA Forense e de Identificação
Espírito Santo				**8.000.000,00**		
	484806*	Vitória	novembro	8.000.000,00	nov/03	Realização de operações emergenciais em áreas críticas
Goiás				**8.314.783,00**		
	482596*	Goiânia	setembro	5.340.733,00	nov/03	Realização de operações emergenciais na região do entorno do Distrito Federal
	483990*	Goiânia	novembro	2.974.050,00	nov/03	Aquisição de veículos, equipamentos de comunicação e de proteção individual e material de consumo

Tabela 9 - Convênios Firmados pelo Fundo Nacional de Segurança Pública em 2003 – cont.(valores correntes)

em R$1,00

Estados	Número do Convênio	Cidade	Mês de Assinatura	Valor	Última Liberação	Objeto do Convênio
Maranhão				**5.051.500,00**		
	486801*	São Luis	dezembro	2.981.500,00		Aquisição de equipamentos diversos com vistas à implantar a Polícia Comunitária
	486805	São Luis	dezembro	2.070.000,00	dez/03	Aquisição de equipamentos diversos para a Polícia Civil
Minas Gerais				**30.023.530,00**		
	483318*	Belo Horizonte	outubro	5.728.000,00	nov/03	Aquisição de veículos e equipamentos de proteção individual
	483319*	Belo Horizonte	outubro	3.380.795,00	nov/03	Aquisição de veículos, mobiliário, munições, equipamentos de informática, de comunicação e de proteção individual e material de consumo
	483866*	Belo Horizonte	outubro	1.191.481,00	nov/03	Implantação de sistema de atendimento ao público (Disque-Corrupção)
	485377*	Belo Horizonte	dezembro	1.613.000,00	dez/03	Realização de cursos de capacitação e seminários com vistas à promover a Polícia Comunitária
	485666*	Belo Horizonte	dezembro	4.745.437,00		Implantação de uma nova política de prevenção da violência entre os jovens e adolescentes
	485673*	Belo Horizonte	novembro	225.000,00		Desenvolvimento de metodologia para atendimento psicossocial do policial e sua família
	485674*	Belo Horizonte	dezembro	580.000,00		Desenvolvimento de estudos de natureza científica sobre a conjuntura criminal e produção de indicadores
	486755*	Belo Horizonte	dezembro	9.880.000,00		Integração das ações desenvolvidas pelos órgãos de segurança pública
	486825*	Belo Horizonte	dezembro	251.681,00		Modernização do Centro de Treinamento Policial
	486826*	Belo Horizonte	dezembro	262.284,00		Treinamento e capacitação de policiais civis e militares
	486827*	Belo Horizonte	dezembro	319.452,00		Treinamento e capacitação de policiais civis e militares
	486828*	Belo Horizonte	dezembro	360.000,00		Implantação do monitoramento eletrônico no Mineirão e reaparelhamento da sua delegacia
	486829*	Belo Horizonte	dezembro	1.486.400,00		Implantação de um sistema para armazenamento de informações dos sistemas de segurança pública

Tabela 9 - Convênios Firmados pelo Fundo Nacional de Segurança Pública em 2003 – cont.(valores correntes)

em R$1,00

Estados	Número do Convênio	Cidade	Mês de Assinatura	Valor	Última Liberação	Objeto do Convênio
Mato Grosso				**8.338.192,00**		
	485387	Cuiabá	dezembro	480.000,00	mar/04	Aquisição de veículos e equipamentos de informática
	486756	Cuiabá	dezembro	1.292.500,00	dez/03	Aquisição de mobiliário, equipamentos de informática e material de consumo
	487631*	Cuiabá	dezembro	788.192,00		Construção do Centro de Tratamento de usuários de drogas
	487633*	Cuiabá	dezembro	1.800.000,00		Aquisição de veículos e equipamentos diversos para os Institutos de Criminalística e de Identificação
	487634*	Cuiabá	dezembro	2.450.000,00		Construção de Centros Integrados de Segurança e Cidadania
	487636	Cuiabá	dezembro	1.000.000,00	dez/03	Construção de Centros Integrados de Segurança e Cidadania nos Municípios de Cáceres e Ponte Lacerda
	487694*	Cuiabá	dezembro	100.000,00		Implantação e operacionalização da Ouvidoria de Polícia
	487696*	Cuiabá	dezembro	427.500,00		Aquisição de veículos, armamento, mobiliário, equipamentos de informática e de proteção individual
Mato Grosso do Sul				**9.000.000,00**		
	483865*	Campo Grande	outubro	9.000.000,00	nov/03	Aquisição de veículos, armamento, munições, equipamentos de informática, de interceptação telefônica e de proteção individual
Pará				**11.474.200,00**		
	483952*	Belém	outubro	11.474.200,00	nov/03	Aquisição de veículos, armamento, equipamentos de informática, de proteção individual e de comunicação
Paraíba				**5.500.000,00**		
	483989*	João Pessoa	novembro	5.500.000,00	dez/03	Implantação de um Centro de Atendimento Integrado
Pernambuco				**15.114.646,00**		
	483987*	Recife	novembro	103.000,00	nov/03	Treinamento e capacitação de policiais civis e militares
	483988*	Recife	novembro	5.944.734,00	nov/03	Aquisição de mobiliário e equipamentos de informática
	483993*	Recife	novembro	1.484.551,00	nov/03	Aquisição de mobiliário, equipamentos de informática e de comunicação e material de consumo
	486715	Recife	dezembro	4.937.465,00	mar/04	Implantação de projeto integrado de prevenção à violência em 14 municípios
	487391*	Recife	dezembro	510.716,00		Aquisição de sistema de interceptação de informações
	487393	Recife	dezembro	1.342.100,00	dez/03	Aquisição de mobiliário, equipamentos de informática e de áudio e vídeo
	487395*	Recife	dezembro	792.080,00		Aquisição de veículos, mobiliário, equipamentos de informática e de comunicação

Tabela 9 - Convênios Firmados pelo Fundo Nacional de Segurança Pública em 2003 – cont.(valores correntes)

em R$1,00

Estados	Número do Convênio	Cidade	Mês de Assinatura	Valor	Última Liberação	Objeto do Convênio
Paraná				**6.844.686,00**		
	487668*	Curitiba	dezembro	6.844.686,00		Aquisição de veículos
Piauí				**5.726.586,00**		
	483938*	Teresina	novembro	5.279.856,00	nov/03	Aquisição de veículos, armamento, munições, uniformes e equipamentos de proteção individual
	486787	Teresina	dezembro	167.400,00	dez/03	Aquisição de veículos, mobiliário e equipamento de informática
	486790	Teresina	dezembro	190.500,00	dez/03	Construção de stand de tiro, alojamento e quadra poliesportiva
	487396	Teresina	dezembro	88.830,00	dez/03	Aquisição de equipamentos diversos e integração dos sistemas de rádio da Polícia Civil
Rio de Janeiro				**38.737.019,00**		
	481976	Resende	setembro	400.000,00	set/03	Aquisição de veículos, mobiliário, equipamentos de informática, de comunicação e de segurança individual
	482595	Paracambi	setembro	384.000,00	set/03	Aquisição de veículos, uniformes, equipamentos de informática e de comunicação
	486769	Rio de Janeiro	dezembro	15.927.600,00	dez/03	Aquisição de veículos e equipamentos diversos para os Institutos de Criminalística, de Identificação e de Perícia Forense
	486770*	Rio de Janeiro	dezembro	3.764.800,00		Aquisição de coletes à prova de balas
	487574*	Rio de Janeiro	dezembro	7.433.376,00		Construção de seis postos de polícia técnica
	487577*	Rio de Janeiro	dezembro	5.507.243,00		Integração das informações utilizadas pelos órgãos que formam a Secretaria de Segurança Pública do Estado
	487579*	Rio de Janeiro	dezembro	5.320.000,00		Aquisição de veículos
Rio Grande do Norte				**8.000.000,00**		
	482649	Natal	setembro	2.000.000,00	set/03	Aquisição de veículos
	483980*	Natal	novembro	6.000.000,00	nov/03	Aquisição de veículos e equipamentos de informática
Rio Grande do Sul				**19.980.875,00**		
	483830*	Porto Alegre	outubro	4.523.478,00	nov/03	Reaparelhamento das estruturas periciais
	483863*	Porto Alegre	outubro	14.793.122,00	nov/03	Intensificação do policiamento em áreas críticas do Estado
	483864*	Porto Alegre	outubro	664.275,00	nov/03	Treinamento e capacitação de agentes de segurança pública

Tabela 9 - Convênios Firmados pelo Fundo Nacional de Segurança Pública em 2003 – cont.(valores correntes)

em R$1,00

Estados	Número do Convênio	Cidade	Mês de Assinatura	Valor	Última Liberação	Objeto do Convênio
Rondônia				**4.165.738,00**		
	486759*	Porto Velho	dezembro	189.042,00		Reforma da unidade de ensino da Polícia Civil
	486761*	Porto Velho	dezembro	2.698.843,00		Aquisição de veículos, armamentos, munições, equipamentos de comunicação e de segurança individual
	486762	Porto Velho	dezembro	1.004.676,00	dez/03	Implantação de uma unidade integrada das Polícias Civil e Militar
	486763	Porto Velho	dezembro	273.177,00	dez/03	Aquisição de equipamentos diversos, material permanente e de consumo
Roraima				**3.670.500,00**		
	485376*	Boa Vista	dezembro	970.367,00		Aquisição de veículos, equipamentos de comunicação e de segurança individual
	485422*	Boa Vista	dezembro	192.609,00		Aquisição de veículos, mobiliário, material de consumo e equipamentos de informática e de comunicação
	487372	Boa Vista	dezembro	1.301.596,00	dez/03	Treinamento e capacitação de policiais civis
	487373*	Boa Vista	dezembro	1.205.928,00		Aquisição de equipamentos diversos
Santa Catarina				**7.251.672,00**		
	483981	Florianópolis	novembro	97.280,00	mar/04	Aquisição de veículos, mobiliário, equipamentos de comunicação e informática e material de consumo
	483984*	Florianópolis	novembro	763.200,00	nov/03	Aquisição de veículos e equipamentos de informática
	483985*	Florianópolis	novembro	5.065.576,00	nov/03	Aquisição de veículos, equipamentos de informática e audiovisuais
	483986*	Florianópolis	novembro	548.976,00	nov/03	Aquisição de veículos, mobiliário, munições, combustível equipamentos de comunicação e informática e audiovisuais
	487347*	Florianópolis	dezembro	776.640,00		Modernização da Academia de Polícia
São Paulo				**39.348.000,00**		
	481975	Diadema	setembro	1.248.000,00	set/03	Aquisição de veículos, equipamentos de informática, de comunicação, de segurança individual e transmissão de dados
	481977	São Paulo	setembro	7.600.000,00	set/03	Aquisição de veículos, uniformes, equipamentos de informática, de comunicação, de segurança individual, transmissão de dados e material de consumo
	484412*	Piracicaba	novembro	500.000,00		Aquisição de veículos, mobiliário, uniformes, equipamentos de informática, de comunicação, de segurança individual e material de consumo
	484445*	São Paulo	novembro	30.000.000,00		Aquisição de veículos, armamento, motores para aeronaves, equipamentos de segurança individual e material de consumo

Tabela 9 - Convênios Firmados pelo Fundo Nacional de Segurança Pública em 2003 – cont.(valores correntes)

em R$1,00

Estados	Número do Convênio	Cidade	Mês de Assinatura	Valor	Última Liberação	Objeto do Convênio
Sergipe				**3.840.485,00**		
	484559	Aracajú	novembro	153.171,00	mar/04	Aquisição de veículos, mobiliário, equipamentos de comunicação e informática e audiovisuais
	486748	Aracajú	dezembro	163.073,00	dez/03	Implantação de um complexo de unidades policiais especializadas
	486749	Aracajú	dezembro	801.720,00	dez/03	Modernização e aparelhamento do Centro de Formação Policial
	486750*	Aracajú	dezembro	2.076.322,00		Intensificação do policiamento na fronteira do Estado
	487569	Aracajú	dezembro	539.999,00	mar/04	Treinamento e capacitação de agentes de segurança pública
	487570	Aracajú	dezembro	106.200,00	dez/03	Implantação de serviço de atendimento psicossocial aos profissionais de segurança pública
Tocantins				**2.361.609,00**		
	487374	Palmas	dezembro	36.450,00	mar/04	Treinamento e capacitação de policiais civis e militares
	487375*	Palmas	dezembro	571.959,00		Aquisição de veículos, equipamentos de comunicação, de segurança individual e audiovisuais
	487376	Palmas	dezembro	1.753.200,00	dez/03	Implantação de um Centro Integrado de Informações das Polícias
TOTAL GERAL	**108 Convênios**			**290.101.723,00**		

* Convênios que ainda não tiveram sua liberação integral.

Bibliografia

ABRUCIO, Fernando Luiz e COSTA, Valeriano Mendes Ferreira. "*Reforma do Estado e o Contexto Federativo Brasileiro*". São Paulo: Fundação Konrad-Adenauer-Stiftung, 1998.

BRASIL. "*Convênios – Principais Informações para Estados e Municípios*". Brasília: Tribunal de Contas da União, 2000.

_____ "*Legislação e Normas Aplicáveis às Transferências Voluntárias (Convênios)*". Brasília: Tesouro Nacional, 2003.

_____ "*Manual Técnico de Orçamento – Classificações Orçamentárias – MTO 03*". Brasília: Ministério do Planejamento e Orçamento, 1995.

_____ "*Manual Técnico de Orçamento – MTO 02*". Brasília: Ministério do Planejamento, Orçamento e Gestão, 2004.

BURKHEAD, Jesse. "*Orçamento Público*". Rio de Janeiro: Fundação Getúlio Vargas, 1971.

COSTA, Arthur Trindade Maranhão. "*Estado, Polícia e Democracia*". Brasília: Universidade de Brasília, 2003.

FERNANDES, Heloisa Rodrigues. "*Política e Segurança*". São Paulo: Editora Alfa-Omega, 1973.

GARCIA, Ronaldo Coutinho. "*Reorganização do Processo de Planejamento do Governo Federal: O PPA 2000-2003*". Brasília: Instituto de Pesquisa Econômica e Aplicada, Texto para Discussão nº 726, 2000.

GIACOMONI, James. "*Orçamento Público*". São Paulo: Editora Atlas, 2002.

GIAMBIAGI, Fabio e ALÉM, Ana Cláudia. "*Finanças Públicas – Teoria e Prática no Brasil*". Rio de Janeiro: Editora Campus, 2000.

KHAIR, Amir Antônio. "*Lei de Responsabilidade Fiscal – Guia de Orientação para as Prefeituras*". Brasília: Ministério do Planejamento, Orçamento e Gestão; BNDES, 2000.

MACHADO JR, J. Teixeira. "*Fundos e Receitas Vinculadas*". Brasília: Revista da Associação Brasileira de Orçamento Público, Volume 5, número 2, 1980.

MACHADO JR, J. Teixeira e REIS, Heraldo da Costa. "*A Lei 4.320 Comentada*". Rio de Janeiro: Instituto Brasileiro de Administração Municipal, 1998.

MEIRELES, Hely Lopes. "*Direito Administrativo Brasileiro*". São Paulo: Editora Atual, 1994.

Sites Pesquisados na Internet

1. www.abop.org.br
2. www.camara.gov.br
3. www.cgu.gov.br/sfc/convenio/
4. www.fazenda.gov.br
5. www.mj.gov.br
6. www.mj.gov.br/Depen
7. www.mj.gov.br/senasp/
8. www.planalto.gov.br
9. www.planejamento.gov.br
10. www.planobrasil.gov.br
11. www.senado.gov.br
12. www.sigplan.gov.br
13. www.stn.fazenda.gov.br